



**ESCUDO SEGUROS**  
SOCIEDAD ANONIMA

# Manual de Usuario EQUIS - Versión 1.0: Emisión

*Redactado por: Alejandra Omaña*

*Revisado por:*

# Índice

<b>Introducción .....</b>	<b>4</b>
<b>1. Emisión de Pólizas .....</b>	<b>5</b>
1.1 Alta de Pólizas .....	10
1.1.1 Datos Generales.....	11
1.1.1.1 Fechas .....	13
1.1.1.2 Datos del Tomador .....	15
1.1.1.3 Productor, Indicar el Plan Comercial del Productor, Organizador y Forma de Cobro .....	23
1.1.1.4 Ítems .....	26
1.1.1.5 Texto de la Operación y Archivos .....	27
1.1.2 Agregar Ítem .....	30
1.1.2.1 Datos específicos de ítem .....	32
1.1.3 Coberturas .....	35
1.1.4 Tarifar .....	36
<b>2. Búsqueda de Pólizas .....</b>	<b>38</b>
2.1 Buscar Pólizas Actuales .....	38
2.1.1 Filtro por N° de Póliza .....	39
2.1.2 Filtro por Tomador .....	40
2.1.3 Filtro por Productor .....	41
2.1.4 Filtro por Patente.....	42
2.1.5 Filtro por N° de Propuesta .....	43

2.1.6 Filtro por Centro de Costo .....	44
2.1.7 Filtro por Asegurado .....	45
2.1.8 Filtro por Organizador .....	46
2.1.9 Filtro por N° de Motor .....	47
2.1.10 Filtro por Tarifa .....	48
<b>3. Endosos.....</b>	<b>49</b>
3.1 Buscar Póliza con endosos .....	49
3.2 Endosar Una Póliza .....	53
3.2.1 Datos de Endoso .....	58
<b>4. Refacturación .....</b>	<b>63</b>
<b>5. Anulación de Pólizas .....</b>	<b>76</b>
5.1 Anulación Individual de Pólizas .....	76
5.2 Anulación Automática de Pólizas – A Prorrata .....	81
<b>6. Rehabilitación de una Póliza .....</b>	<b>88</b>

## Introducción

EQUIS es el sistema nuevo que implementará Escudo Seguros S.A para gestionar, controlar y ejecutar todas aquellas actividades inmersas en el negocio de una forma óptima. Es una herramienta con un gran potencial, que, gracias a la simplificación y automatización de procesos, permitirá a los operadores y productores de la empresa realizar sus actividades de una manera ágil y eficiente.

La implementación de este sistema en la empresa lleva implícito el concepto de: *innovación*.

Para muchas personas, la palabra innovar, desde luego, genera ruido, causa inquietudes y crea ciertas interrogantes, como:

- ¿Para qué cambiar la manera de hacer las cosas?
- ¿Por qué modificar el método de trabajo que se ha utilizado en los últimos 10 años y no ha resultado mal?

Para otras personas, la respuesta automática al hablar de un cambio es el rechazo al mismo: *No quiero, no puedo, no lo entiendo, era mejor lo anterior*.

Me gustó y quiero citar una frase de Steve Jobs en esta pequeña introducción: ***“la innovación es la que distingue al líder de los seguidores”***. Y si, es esta precisamente la ideología que se quiere transmitir en esta prestigiosa y distinguida compañía, Escudo Seguros S.A quiere convertirse en el líder del sector, y para ello se necesita transformar, cambiar e innovar la forma de llevar a cabo las actividades actualmente.

Nadie dijo que el cambio sería fácil y mucho menos que sería tan rápido, será un proceso que requerirá tiempo, pero es tiempo que valdrá la pena invertir. Escudo Seguros logrará mejorar su imagen y posicionarse como uno de los principales líderes del sector; esto contando con el apoyo, esfuerzo y dedicación de todos y cada uno de los integrantes que conforman el equipo de trabajo de la compañía.

Este instructivo va dirigido a los operadores del departamento de emisión de pólizas, específicamente al sector de emisión de pólizas de automotor de Escudo Seguros S.A, con la finalidad de orientarles en el uso de EQUIS para llevar a cabo una de las actividades principales de dicho sector como lo es emitir una póliza. Se espera el mayor entendimiento y receptividad del mismo, de igual forma se manifiesta que se encuentra a disposición el equipo de sistemas y la creadora del respectivo manual para las capacitaciones necesarias durante la implementación del sistema.

# Emisión de Pólizas

## 1. Emisión de Pólizas

Al ingresar al sistema EQUIS, te encontrarás con un amplio menú, en la parte superior izquierda, conformado por los siguientes módulos: Configuración, Contabilidad, Tesorería, Siniestros, Emisión, Cobranza, Presupuesto, Pagos, Fondo Fijo, Reaseguro.

Para ingresar al menú de opciones de emisión deberás hacer clic en el módulo Emisión.



**Observaciones:**



Luego de haber hecho clic en el módulo emisión, en la parte inferior de éste se desplegará un submenú constituido por los siguientes submódulos: Gestionar, Emisión, UIF, Propuestas, Reservas.

El submódulo emisión es el que se utilizará para emitir una póliza.



**Observaciones:**



Al colocar el puntero sobre el submenú emisión se desplegará un amplio listado, donde deberás seleccionar la primera opción que aparece denominada: pólizas.



**Observaciones:**



Al seleccionar del listado la opción Pólizas, inmediatamente te vas a encontrar con la interfaz de Administración de Pólizas, en la misma podrás observar un conjunto de filtros que te permitirán buscar una póliza según distintos parámetros como lo son: el número de la póliza, tomador, asegurado, número de propuesta, entre otros que puedes observar en dicha interfaz. La funcionalidad para buscar una póliza será explicada en el apartado 2. *Búsqueda de Pólizas*.

Usuario: RCASCALLAR  
Perfil: Emision Basico  
Alertas Agenda Salir

Configuración | Contabilidad | Tesorería | Sinistros | Emisión | Cobranza | Presupuesto | Pagos | Fondo Fijo | Reaseguro  
Gestionar | Emisión | UIF | Propuestas | Reservas

**Administración de Pólizas**

**Filtros**

Sección: < Todos >  
Por N° Póliza:   
Tomador:   
Productor:   
Ver Propuestas Web: ☐  
Por N° Propuesta:   
Centro de Costo: < Todos >  
Asegurado:   
Organizador:   
Ver Solo Renovaciones: ☐  
Fecha Prop. Desde:   
Fec. Emi. Desde:   
Ver Operac. Propias: ☐  
Grupo: < Todos >  
Estado de Despacho: < Todos >  
Fecha Prop. Hasta:   
Fec. Emi. Hasta:   
Estado: < Todos >  
Moneda: < Todos >  
**Buscar**

**Resultados**

0 Registros Listados Cant. de registros por página: 10 ▼

*Ingresa los filtros deseados para la búsqueda.*

Nueva Póliza Nueva Póliza de Caución

Observaciones:





En la parte inferior izquierda de esta interfaz, te encontrarás con un botón que dice nueva póliza al que deberás hacer clic para comenzar a dar de alta una póliza de cualquier tipo excepto de caución. Para emitir una póliza de caución, deberás hacer clic en el botón que dice nueva póliza de caución.

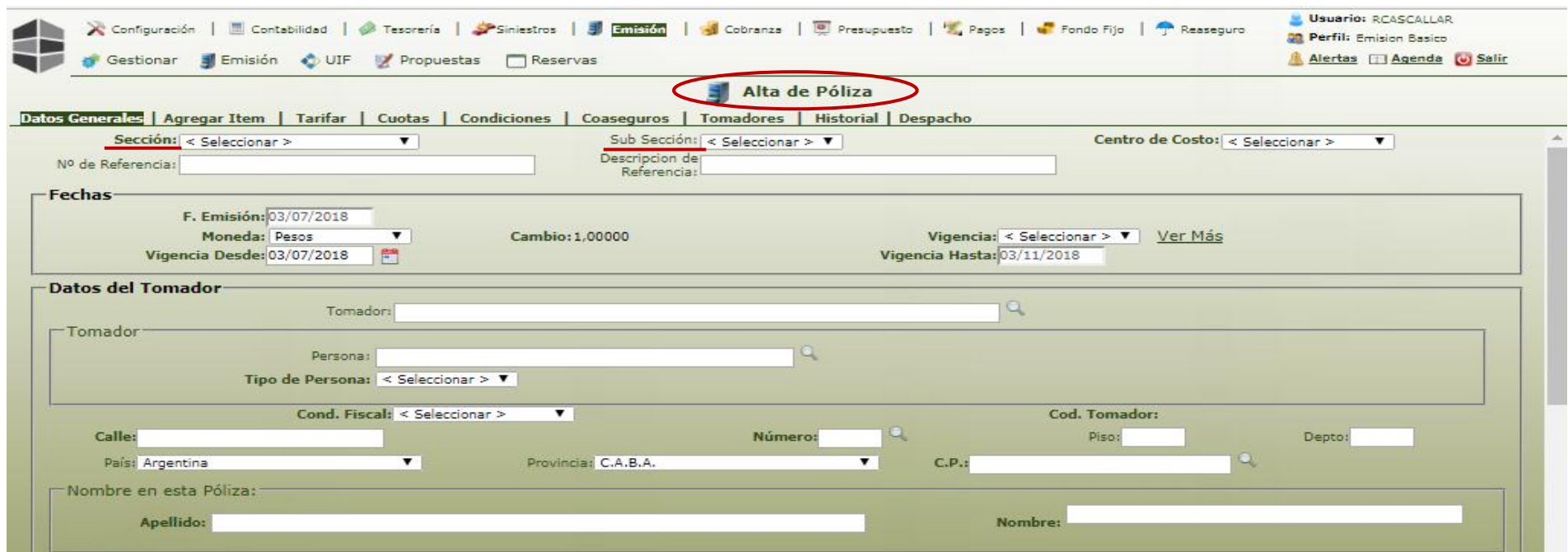
Observaciones:

## 1.1 Alta de Pólizas

Al hacer clic en el botón nueva póliza, te aparecerá la interfaz “Alta de Póliza” a través de la cual se podrán emitir pólizas de cualquier tipo con excepción de las pólizas de caución que se podrán emitir desde otro menú.

Es importante tener en cuenta que, al momento de dar de alta una póliza, el sistema requerirá determinada información (necesaria y no necesaria para la emisión de la póliza), los campos que son indispensables de completar estarán identificados con letras en negrita, si estos campos no son llenados, el sistema no permitirá avanzar en la emisión de la póliza. Ahora bien, aquellos campos cuyas letras no se encuentren en negrita podrán o no completarse, la información suministrada en ellos no es requisito necesario para continuar con la emisión de la póliza.

Ejemplo: El Campo Sección, como se puede observar se encuentra escrito en letras negritas, por tanto, es un campo necesario de completar para continuar con la emisión de la póliza. Por otro lado, tenemos el Campo Sub Sección que, a diferencia del anterior, no está escrito con letras en negrita lo que nos indica que el mismo se puede completar o no, ya que no es un requisito necesario para continuar con la emisión de la póliza.



**Alta de Póliza**

**Datos Generales** | Agregar Item | Tarifar | Cuotas | Condiciones | Coaseguros | Tomadores | Historial | Despacho

**Sección:** < Seleccionar > **Sub Sección:** < Seleccionar > **Centro de Costo:** < Seleccionar >

**Nº de Referencia:**  **Descripción de Referencia:**

**Fechas**

**F. Emisión:** 03/07/2018 **Moneda:** Pesos **Cambio:** 1,00000 **Vigencia:** < Seleccionar > [Ver Más](#)

**Vigencia Desde:** 03/07/2018 **Vigencia Hasta:** 03/11/2018

**Datos del Tomador**

**Tomador:**

**Tomador**

**Persona:**  **Tipo de Persona:** < Seleccionar >

**Cond. Fiscal:** < Seleccionar > **Cod. Tomador:**

**Calle:**  **Número:**  **Piso:**  **Depto:**

**País:** Argentina **Provincia:** C.A.B.A. **C.P.:**

**Nombre en esta Póliza:**

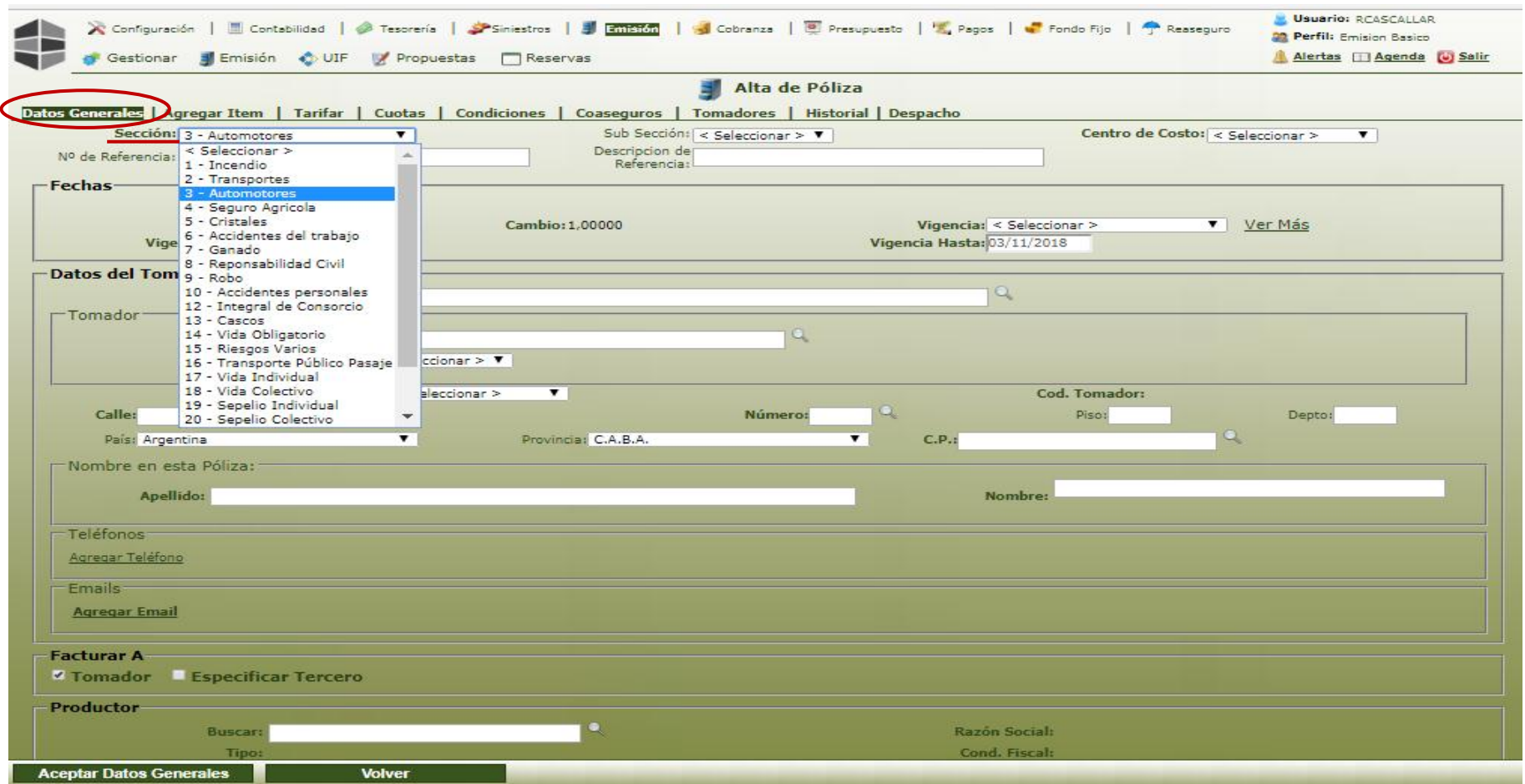
**Apellido:**  **Nombre:**

**Observaciones:**

### 1.1.1 Datos Generales

Al comenzar a emitir una póliza lo primero que deberás completar son los datos generales conformados por los campos siguientes:

- **Sección:** se debe escoger del listado de acuerdo a la póliza que usted va a emitir, puede ser: automotores, transporte público de pasajeros, motovehículos, entre otros. En el ejemplo que a continuación se presenta ha sido seleccionada la sección de automotores.



Observaciones:



- **Centro de Costo:** este se refiere a la sucursal desde donde se está emitiendo la póliza. En el ejemplo se ha seleccionado casa central.

Configuración | Contabilidad | Tesorería | Sinistros | **Emisión** | Cobranza | Presupuesto | Pagos | Fondo Fijo | Reaseguro

Gestionar | Emisión | UIF | Propuestas | Reservas

Usuario: RCASCALLAR  
Perfil: Emision Basico  
Alertas | Agenda | Salir

### Alta de Póliza

Datos Generales | Agregar Item | Tarifar | Cuotas | Condiciones | Coaseguros | Tomadores | Historial | Despacho

Sección: 3 - Automotores Sub Sección: < Seleccionar > Centro de Costo: < Seleccionar >

Nº de Referencia: Descripción de Referencia:

**Fechas**  
F. Emisión: 03/07/2018 Moneda: Pesos Cambio: 1,00000 Vigencia: < Seleccionar >  
Vigencia Desde: 03/07/2018 Vigencia Hasta: 03/11/2018

**Datos del Tomador**  
Tomador: Tomador: Persona: Tipo de Persona: < Seleccionar > Cond. Fiscal: < Seleccionar > Cod. Tomador: Calle: Número: Piso: Departamento: País: Argentina Provincia: C.A.B.A. C.P.: Nombre en esta Póliza: Apellido: Nombre: Teléfonos: Agregar Teléfono Emails: Agregar Email

**Facturar A**  
☒ Tomador ☐ Especificar Tercero

**Productor**  
Buscar: Tipo: Razón Social: Cond. Fiscal:

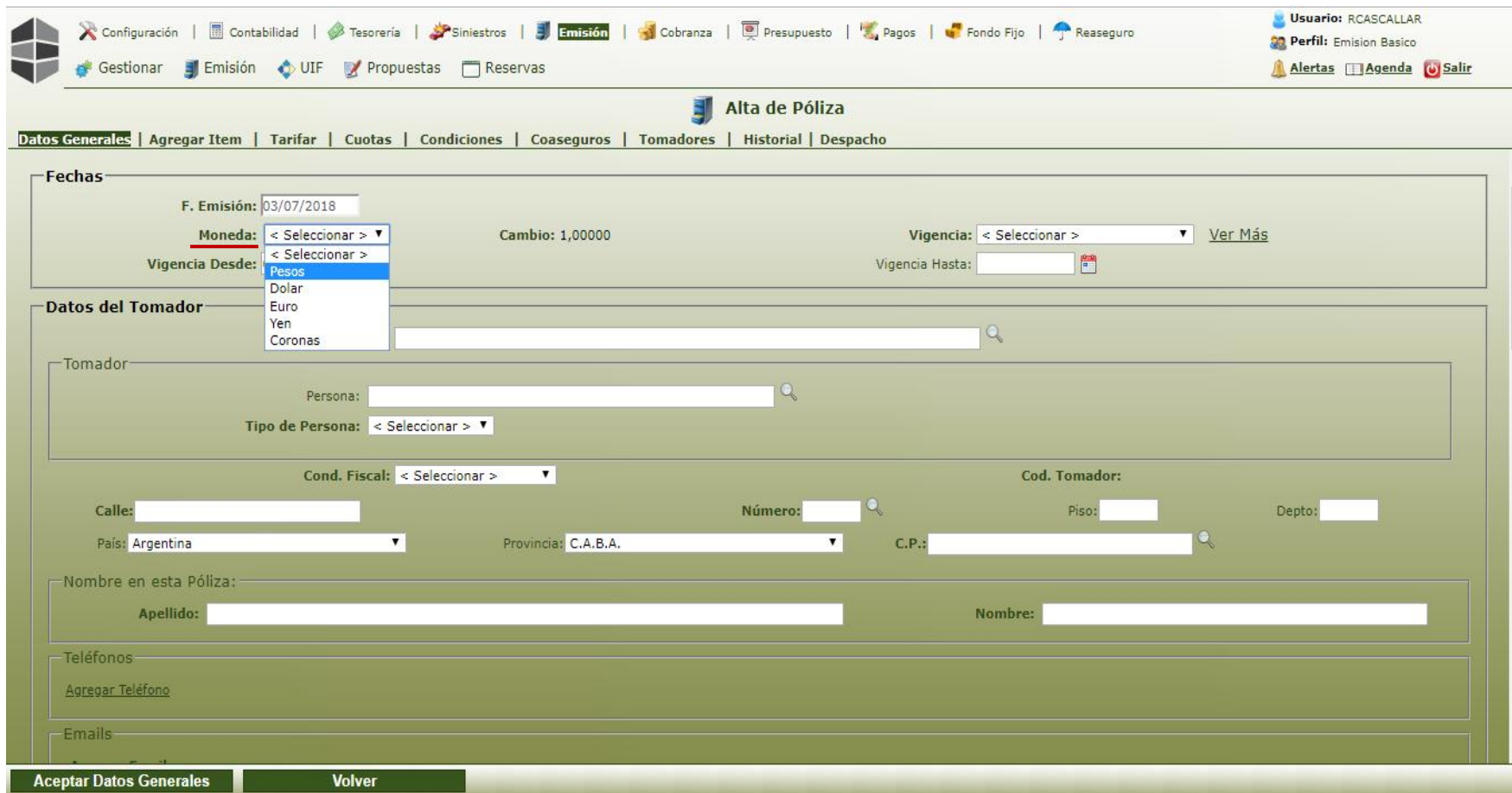
Aceptar Datos Generales Volver

Observaciones:

### 1.1.1.1 Fechas

En la sección fechas encontrarás los siguientes campos:

**Moneda:** debes seleccionar la moneda con la que se va a realizar la cotización de la póliza. En el ejemplo se seleccionó: Pesos.



**Alta de Póliza**

**Datos Generales** | Agregar Item | Tarifar | Cuotas | Condiciones | Coaseguros | Tomadores | Historial | Despacho

**Fechas**

F. Emisión: 03/07/2018

Moneda: < Seleccionar > Cambio: 1,00000 Vigencia: < Seleccionar > Ver Más

Vigencia Desde: < Seleccionar > Vigencia Hasta:

**Datos del Tomador**

Tomador:

Persona:

Tipo de Persona: < Seleccionar >

Cond. Fiscal: < Seleccionar >

Cod. Tomador:

Calle:

Número:

Piso:

Depto:

País: Argentina Provincia: C.A.B.A. C.P.:

Nombre en esta Póliza:

Apellido:

Nombre:

**Teléfonos**

[Agregar Teléfono](#)

**Emails**

[Aceptar Datos Generales](#) [Volver](#)

**Observaciones:**





**Vigencia desde:** debes seleccionar la fecha a partir de la cual la póliza que se está emitiendo tendrá vigencia. En el ejemplo se seleccionó: 23/11/2018.

**Vigencia:** está referido a la cantidad de tiempo de validez de la póliza que se está emitiendo, puede ser mensual, cuatrimestral, semestral o anual. En el ejemplo se seleccionó una vigencia cuatrimestral.

**Vigencia hasta:** es la fecha en la cual la póliza se vence, este campo se autocompleta si vos llenas el campo “Vigencia Desde” y el campo “Vigencia”. En el ejemplo la fecha de “vigencia hasta” es 23/03/2019, ya que se le otorgó una vigencia cuatrimestral a la póliza.

Configuración | Contabilidad | Tesorería | Siniestros | Emisión | Cobranza | Presupuesto | Pagos | Fondo Fijo | Reaseguro

Gestionar | Emisión | UIF | Propuestas | Reservas

Usuario: RCASCALLAR  
Perfil: Emision Basico  
Alertas | Agenda | Salir

### Alta de Póliza

Datos Generales | Agregar Item | Tarifar | Cuotas | Condiciones | Coaseguros | Tomadores | Historial | Despacho

**Fechas**

F. Emisión: 03/07/2018  
Moneda: noviembre, 2018  
Cambio: 1,00000  
Vigencia: Cuatrimestral  
Vigencia Desde: 23/11/2018  
Vigencia Hasta: 23/03/2019

**Datos del Tomador**

Tomador:   
Tiempo: Hoy: noviembre 23, 2018  
Cond. Fiscal: < Seleccionar >  
Cod. Tomador:   
Calle:   
Número:   
Piso:   
Depto:   
País: Argentina  
Provincia: C.A.B.A.  
C.P.:

**Observaciones:**



### 1.1.1.2 Datos del Tomador

Los campos que se deben llenar en esta sección son los siguientes:

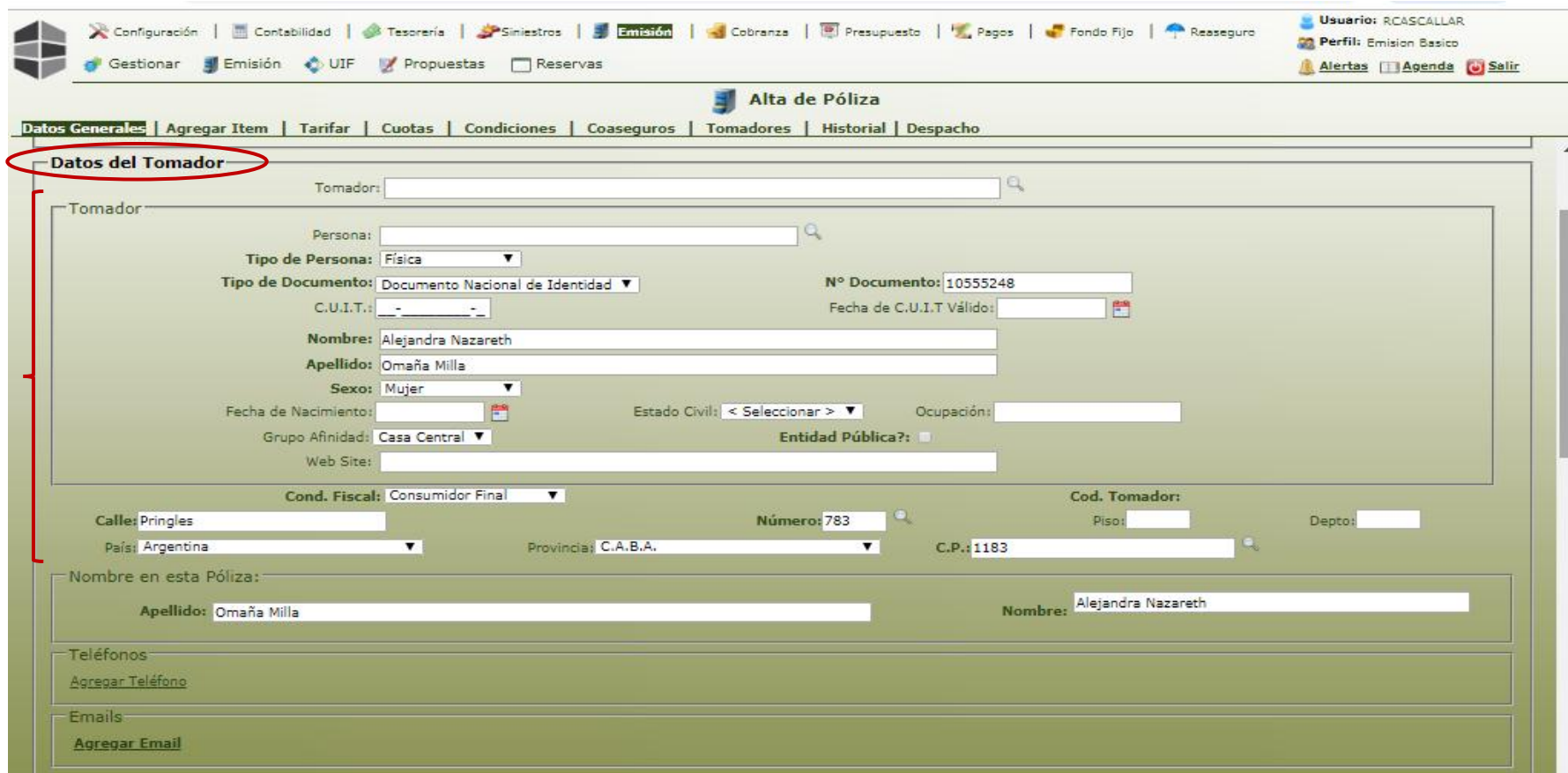
**Tipo de persona:** se deberá seleccionar del listado. Puede ser física o jurídica.

- **Persona física:** si el tomador de la póliza es una persona física, se deberán completar los siguientes campos:
  - **Tipo de documento:** tendrás que seleccionar del listado el tipo de documento del tomador de la póliza. Puede ser: Cedula de identidad, Documento Nacional de Identidad, Pasaporte, entre otros. En el ejemplo se ha seleccionado Documento Nacional de Identidad.
  - **Nº de documento:** se debe ingresar el número de documento del tomador sin puntos ni comas. Ejemplo: 10555248.
  - **CUIT:** se debe ingresar el número de CUIT de la persona física en caso de que la misma tenga condición fiscal de monotributista. Es importante mencionar que este campo debe completarse obligatoriamente si la persona física tiene condición fiscal monotributista.
  - **Fecha de CUIT válido:** esta fecha la podrás obtener en AFIP. Es muy importante verificar que el CUIT de la persona se encuentre vigente al momento de la emisión de la póliza, si el mismo no está vigente **NO emitir la póliza.**
  - **Nombre:** se deben escribir el o los nombres del tomador. Ejemplo: Alejandra Nazareth.
  - **Apellido:** se deben escribir el o los apellidos del tomador. Ejemplo: Omaña Milla.
  - **Sexo:** se debe seleccionar Hombre o Mujer según sea el caso. Ejemplo: Mujer.

**Nota:** Si el sistema posee información previa del tomador, al colocar el Nº de documento, este completará automáticamente los campos nombre, apellido y sexo. Existen otros campos en esta sección como la fecha de nacimiento, el estado civil, ocupación y website que no son obligatorios de completar para continuar con la emisión de la póliza, pero si lo desea pueden completarse.

- **Grupo afinidad:** por defecto viene seleccionado la casa central.
- **Condición fiscal:**
  - Si el sistema posee información previa del tomador, este campo se autocompletará.
  - Si el sistema no posee información previa, se debe seleccionar del listado una de las opciones. Es importante tener en cuenta que una persona física puede tener una de las siguientes condiciones fiscales: responsable inscripto, monotributista, consumidor final o no categorizado. Ejemplo: Consumidor Final
- **Calle:** en este campo debe ingresarse el nombre de la calle del domicilio.
- **Número:** en este campo debe ingresarse el número de la calle del domicilio.
- **Piso y Depto:** corresponden al piso y número del departamento del domicilio.
- **País:** corresponde al país al que pertenece el domicilio ingresado. Vendrá seleccionado por default Argentina.

- **Provincia:** corresponde a la provincia al que pertenece el domicilio indicado. Vendrá seleccionado por default CABA, en caso de no corresponder, se debe seleccionar otra provincia del listado.
- **Ciudad:** cuando se selecciona una provincia distinta a CABA, se habilitará este campo, el cual se debe llenar con la información que corresponda al domicilio que se está ingresando.
- **C.P:** se refiere al código postal del domicilio. Este campo debe ser completado obligatoriamente. Si el sistema maneja información previa al domicilio que usted está agregando, éste autocompletará el campo, de lo contrario deberá ser completado por usted.



**Alta de Póliza**

**Datos del Tomador**

Tomador:

Persona:

Tipo de Persona: **Física**

Tipo de Documento: **Documento Nacional de Identidad** N° Documento: **10555248**

C.U.I.T.:  Fecha de C.U.I.T Válido:

Nombre: **Alejandra Nazareth**

Apellido: **Omaña Milla**

Sexo: **Mujer**

Fecha de Nacimiento:  Estado Civil: **< Seleccionar >** Ocupación:

Grupo Afinidad: **Casa Central** Entidad Pública?: ☐

Web Site:

Cond. Fiscal: **Consumidor Final**

Calle: **Pringles** Número: **783** Cod. Tomador:

País: **Argentina** Provincia: **C.A.B.A.** C.P.: **1183** Piso:  Depto:

Nombre en esta Póliza:

Apellido: **Omaña Milla** Nombre: **Alejandra Nazareth**

Teléfonos

[Agregar Teléfono](#)

Emails

[Agregar Email](#)

**Observaciones:**





- **Persona jurídica:** si el tomador de la póliza es una persona jurídica, se deberán completar los siguientes campos:
  - **CUIT:** se deberá ingresar el número de CUIT de la persona jurídica que será tomador de la póliza.
  - **Fecha de CUIT válido:** esta fecha la podrás obtener en AFIP. Es muy importante verificar que el CUIT se encuentre vigente al momento de la emisión de la póliza, si el mismo no está vigente **NO emitir la póliza.**
  - **Tipo de sociedad:** se debe seleccionar del listado, puede ser: asociación civil, mutuales, sociedad anónima, sociedad colectiva, sociedad cooperativa, entre otras. Ejemplo: Sociedad Anónima.
  - **Razón social:** se deberá ingresar la razón social de la empresa.
  - **Grupo Afinidad:** por default será casa central.
  - **Website:** se debe ingresar un sitio web, si la empresa lo tiene. Este campo no es obligatorio.
  - **Condición fiscal:** se debe seleccionar del listado la condición fiscal que corresponda según el tipo de sociedad seleccionada. Es importante tener en cuenta que una persona jurídica puede tener las siguientes condiciones fiscales: responsable inscripto, exento o no categorizado. Ejemplo: Responsable inscripto.
  - **Calle:** en este campo debe ingresarse el nombre de la calle del domicilio.
  - **Número:** en este campo debe ingresarse el número de la calle del domicilio.
  - **Piso y Depto:** corresponden al piso y número de departamento del domicilio.
  - **País:** corresponde al país al que pertenece el domicilio ingresado. Vendrá seleccionado por default Argentina.
  - **Provincia:** corresponde a la provincia al que pertenece el domicilio indicado. Vendrá seleccionado por default CABA, en caso de no corresponder, se debe seleccionar otra provincia del listado.
  - **Ciudad:** cuando se selecciona una provincia distinta a CABA, se habilitará este campo, el cual se debe llenar con la información que corresponda al domicilio que se está ingresando.
  - **C.P:** se refiere al código postal del domicilio. Este campo de ser completado obligatoriamente. Si el sistema maneja información previa al domicilio que usted está agregando, éste autocompletará el campo, de lo contrario deberá ser completado por usted.

Configuración | Contabilidad | Tesorería | Sinistros | Emisión | Cobranza | Presupuesto | Pagos | Fondo Fijo | Reaseguro  
Gestionar | Emisión | UIF | Propuestas | Reservas

Usuario: RCASCALLAR  
Perfil: Emision Basico  
Alertas | Agenda | Salir

### Alta de Póliza

Datos Generales | Agregar Item | Tarifar | Cuotas | Condiciones | Coaseguros | Tomadores | Historial | Despacho

**Datos del Tomador**

Tomador:

Tomador:

Persona:

Tipo de Persona: **Jurídica**

C.U.I.T.: **30-45678999-3**

Fecha de C.U.I.T Válido: **30/12/2018**

Tipo de Sociedad: **Sociedad Anónima**

Razón Social: **Productores GC**

Grupo Afinidad: **Casa Central**

Entidad Pública?: ☐

Web Site:

Cond. Fiscal: **Responsable Inscripto**

Cod. Tomador: **NUEVO TOMADOR**

Calle: **Corrientes**

Número: **438**

Piso:

Depto:

País: **Argentina**

Provincia: **C.A.B.A.**

C.P.: **1043**

Nombre en esta Póliza:

Razón Social:

Teléfonos

[Agregar Teléfono](#)

Emails

[Agregar Email](#)

**Facturar A**

☒ Tomador ☐ Especificar Tercero

**Productor**

Buscar:

Tipo:

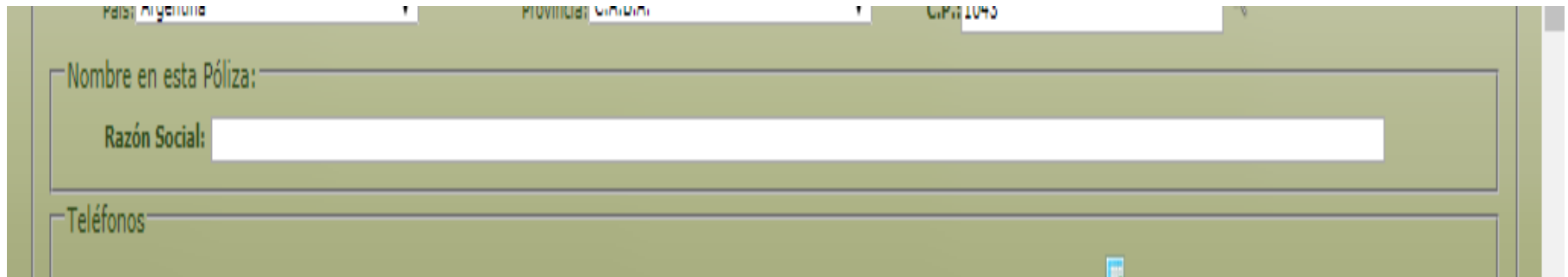
Razón Social:

Cond. Fiscal:

**Aceptar Datos Generales** **Volver**

Observaciones:

**Nombre en esta Póliza:** el sistema tomará los nombres y apellidos ingresados en los campos anteriores del tomador y los colocará en éstos. Pueden ser modificados en caso de ser necesario. Este campo no es obligatorio.



Nombre en esta Póliza:

Razón Social:

Teléfonos

**Teléfono:** se podrán agregar números de teléfono de contacto del tomador. Para agregar un número de teléfono en primera instancia debes hacer clic en “Agregar Teléfono”.



Configuración | Contabilidad | Tesorería | Sinistros | Emisión | Cobranza | Presupuesto | Pagos | Fondo Fijo | Reaseguro

Gestionar | Emisión | UIF | Propuestas | Reservas

Usuario: RCASCALLAR  
Perfil: Emision Basico  
Alertas | Agenda | Salir

Alta de Póliza

Datos Generales | Agregar Item | Tarifar | Cuotas | Condiciones | Coaseguros | Tomadores | Historial | Despacho

Teléfonos

Agregar Teléfono

**Observaciones:**



Te aparecerá un cuadro que deberás llenar con la siguiente información:

- **Tipo Tel:** se deberá seleccionar del listado, puede ser comercial, fiscal, móvil o real. En el ejemplo: Móvil.
- **País:** deberá ingresar en números, sin puntos ni comas, el código del país al que corresponde el teléfono que está ingresando. En el ejemplo: 54.
- **Área:** deberá ingresar en números, sin puntos ni comas, el código de área correspondiente al teléfono que está ingresando. En el ejemplo: 911.
- **Número:** deberá ingresar en números, sin puntos ni comas, el número de teléfono deseado. En el ejemplo: 67362630.
- **Observaciones:** se podrá ingresar alguna observación deseada en el número que se está agregando. Este campo no es obligatorio.

**NOTA:** En caso de necesitar agregar más de un número, debes hacer clic en el icono que se encuentra del lado derecho del recuadro con un símbolo de suma verde y repetir los mismos pasos ya explicados.

En caso de necesitar eliminar un número que ya ha sido agregado deberás hacer clic en el icono que se encuentra en el recuadro con una equis en color roja.

The screenshot shows the 'Alta de Póliza' web application interface. The top navigation bar includes links for Configuración, Contabilidad, Tesorería, Sinistros, Emisión, Cobranza, Presupuesto, Pagos, Fondo Fijo, and Reaseguro. The user is logged in as 'RCASCALLAR' with the profile 'Emision Basico'. The main section is titled 'Alta de Póliza' and contains a tabbed interface with 'Datos Generales' selected. Below the tabs is a table for 'Teléfonos' with columns: Acciones, Tipo Tel., País, Área, Número, and Observaciones. The table contains one row with the following data: '< Seleccionar >', '54', '911', '67362630', and 'texto de prueba'. A dropdown menu is open for the 'Tipo Tel.' column, showing options: '< Seleccionar >', 'Comercial', 'Fiscal', 'Móvil' (highlighted), and 'Real'. A red circle highlights the 'Acciones' column header, and another red circle highlights a green plus icon in the right margin of the table. A third red circle highlights a red 'X' icon in the right margin of the table.

Acciones	Tipo Tel.	País	Área	Número	Observaciones
< Seleccionar >	< Seleccionar >	54	911	67362630	texto de prueba

**Observaciones:**



**Mails:** se podrán agregar mails de contacto del tomador. Para agregar un mail de contacto en primera instancia debes hacer clic en “Agregar Email”.

The screenshot displays the 'Alta de Póliza' (Policy Issuance) form in the ESCUDO SEGUROS system. The interface includes a top navigation bar with various modules like Configuración, Contabilidad, Tesorería, Siniestros, Emisión, Cobranza, Presupuesto, Pagos, Fondo Fijo, and Reaseguro. The user is logged in as 'RCASCALLAR' with the 'Emision Basico' profile. The form itself has several sections: 'Datos Generales' (with sub-tabs like Agregar Item, Tarifar, Cuotas, etc.), 'Emails' (containing a red-circled 'Agregar Email' button), 'Facturar A' (with 'Tomador' selected), and 'Productor' (with a search bar containing 'SEGUROS DIRECTOS' and 101 results). The 'Productor' section also shows 'Razón Social: SEGUROS DIRECTOS' and 'Cond. Fiscal: Responsable Inscripto'.

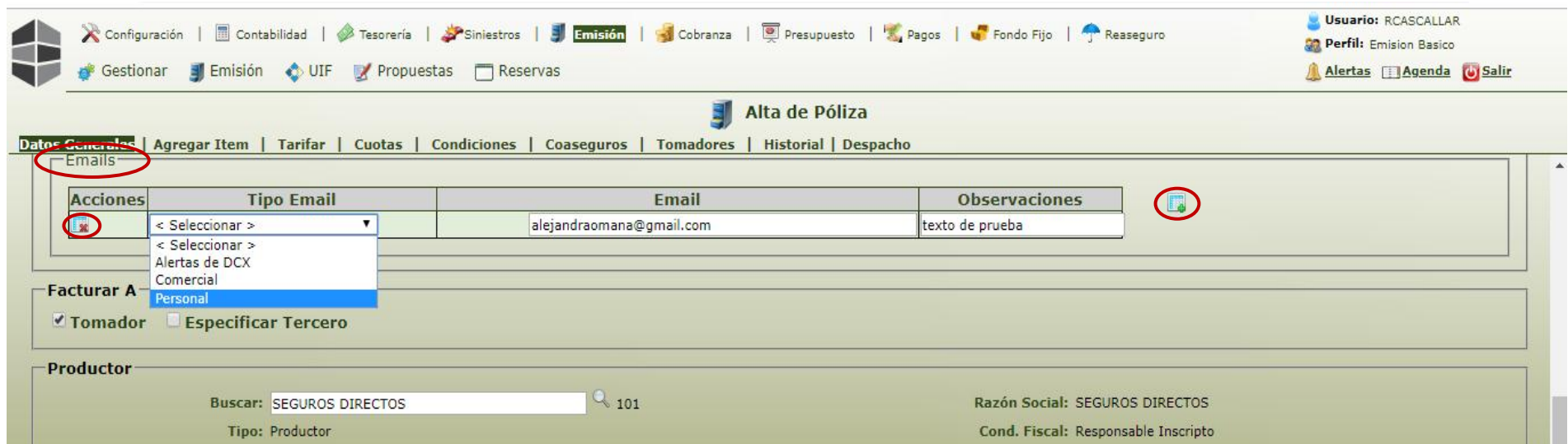
**Observaciones:**

Te aparecerá un cuadro que deberás llenar con la siguiente información:

- **Tipo Email:** se deberá seleccionar del listado, puede ser alertas dcx, comercial o personal. En el ejemplo se seleccionó: personal
- **Email:** se deberá ingresar en formato de correo electrónico el mail deseado. En el ejemplo: alejandraomana@gmail.com
- **Observaciones:** se podrá ingresar alguna observación deseada en el mail que se está agregando. Este campo no es obligatorio.

**NOTA:** En caso de necesitar agregar más de un mail, debes hacer clic en el icono que se encuentra del lado derecho del recuadro con un símbolo de suma verde y repetir los pasos explicados previamente.

En caso de necesitar eliminar un mail que ya ha sido agregado deberás hacer clic en el icono que se encuentra en el recuadro con una equis en color roja.



**Observaciones:**

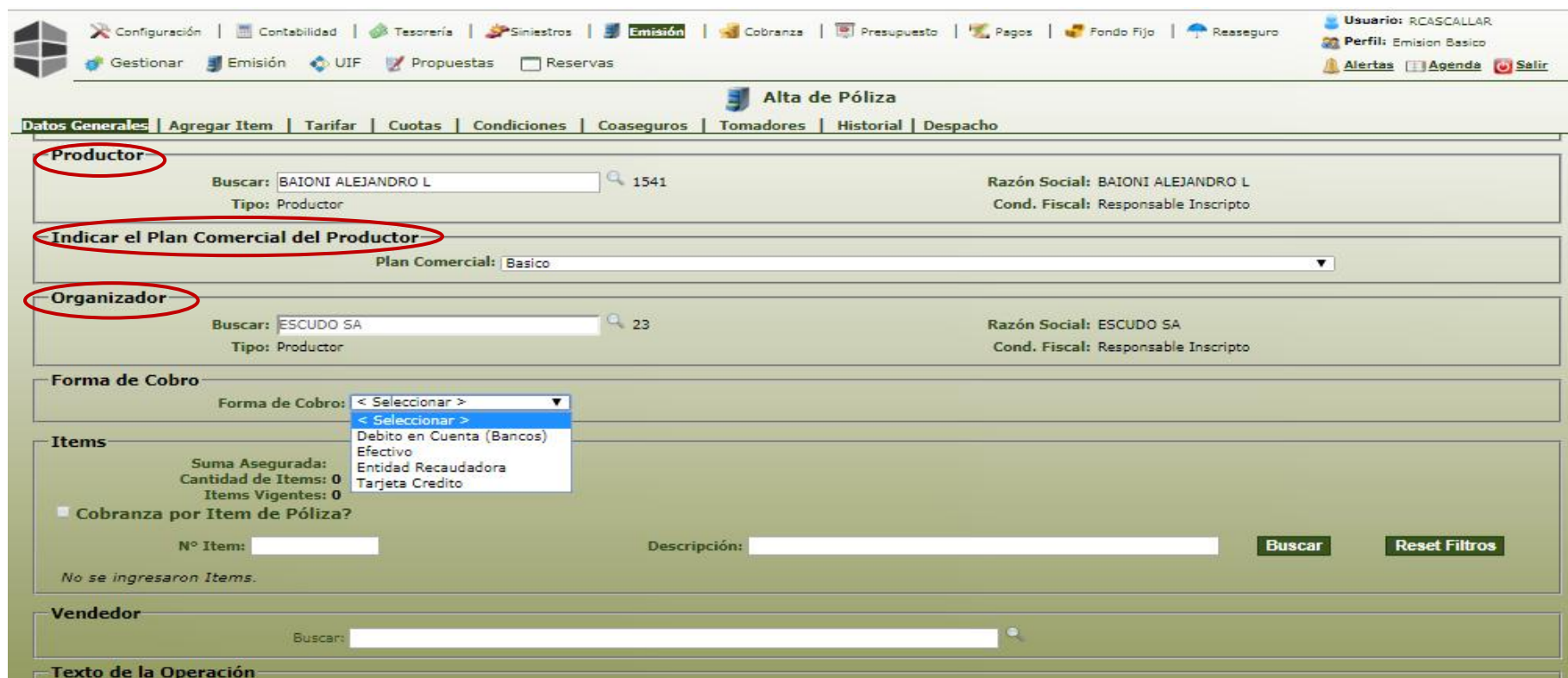
### 1.1.1.3 Productor, Indicar el Plan Comercial del Productor, Organizador y Forma de Cobro

Estas secciones son simples:

**Productor:** buscar en el listado y seleccionar el productor que se hará cargo de la póliza que se está emitiendo.

**Plan Comercial:** automáticamente el sistema cargará el plan comercial que maneja el productor en la póliza que se está emitiendo.

**Organizador:** automáticamente el sistema cargará el organizador.



**Observaciones:**



**Forma de Cobro:** Se debe seleccionar la forma de cobro de la póliza, esta puede ser: debito en cuenta, efectivo o tarjeta de crédito

- **Debito en cuenta:** se deben completar los siguientes campos:
  - **Banco:** se debe escoger del listado el banco con el cual se va a operar. En el ejemplo: BBBVA Banco Francés.
  - **Tipo de Cuenta:** se debe seleccionar del listado, puede ser: caja de ahorro o cuenta corriente. En el ejemplo: Caja de ahorro
  - **CBU:** se debe ingresar el número de CBU compuesto por 22 dígitos, sin puntos ni comas.



Usuario: RCASCALLAR  
Perfil: Emision Basico  
Alertas Agenda Salir

Configuración | Contabilidad | Tesorería | Sinistros | Emisión | Cobranza | Presupuesto | Pagos | Fondo Fijo | Reaseguro  
Gestionar | Emisión | UIF | Propuestas | Reservas

Alta de Póliza

Datos Generales | Agregar Item | Tarifar | Cuotas | Condiciones | Coaseguros | Tomadores | Historial | Despacho

**Forma de Cobro**

Forma de Cobro: Debito en Cuenta (Bancos) ▼  
Banco: 7-BBVA Banco Frances S. A. ▼  
Tipo de Cuenta: Caja de Ahorro ▼  
CBU: 25489636-58462459789622

**Observaciones:**



- **Efectivo:** Cuando se selecciona la forma de pago efectivo no procedemos a llenar otros campos.



Usuario: RCASCALLAR  
Perfil: Emision Basico  
Alertas Agenda Salir

Configuración | Contabilidad | Tesorería | Sinistros | Emisión | Cobranza | Presupuesto | Pagos | Fondo Fijo | Reaseguro  
Gestionar | Emisión | UIF | Propuestas | Reservas

**Alta de Póliza**

Datos Generales | Agregar Item | Tarifar | Cuotas | Condiciones | Coaseguros | Tomadores | Historial | Despacho

**Forma de Cobro**

Forma de Cobro: Efectivo

Items

- **Tarjeta de crédito:** se deben completar los siguientes campos:
  - **Tarjeta:** El tipo de tarjeta con la cual se abonará la póliza que se está emitiendo. Ejemplo: Visa Argentina.
  - **Fecha de Vencimiento:** se debe seleccionar del listado el mes y año respectivamente del vencimiento de la tarjeta que fue seleccionada.
  - **Número:** se debe ingresar el numero la tarjeta que fue seleccionada para abonar la póliza.



Usuario: RCASCALLAR  
Perfil: Emision Basico  
Alertas Agenda Salir

Configuración | Contabilidad | Tesorería | Sinistros | Emisión | Cobranza | Presupuesto | Pagos | Fondo Fijo | Reaseguro  
Gestionar | Emisión | UIF | Propuestas | Reservas

**Alta de Póliza**

Datos Generales | Agregar Item | Tarifar | Cuotas | Condiciones | Coaseguros | Tomadores | Historial | Despacho

**Forma de Cobro**

Forma de Cobro: Tarjeta Credito

Tarjeta: Visa Argentina

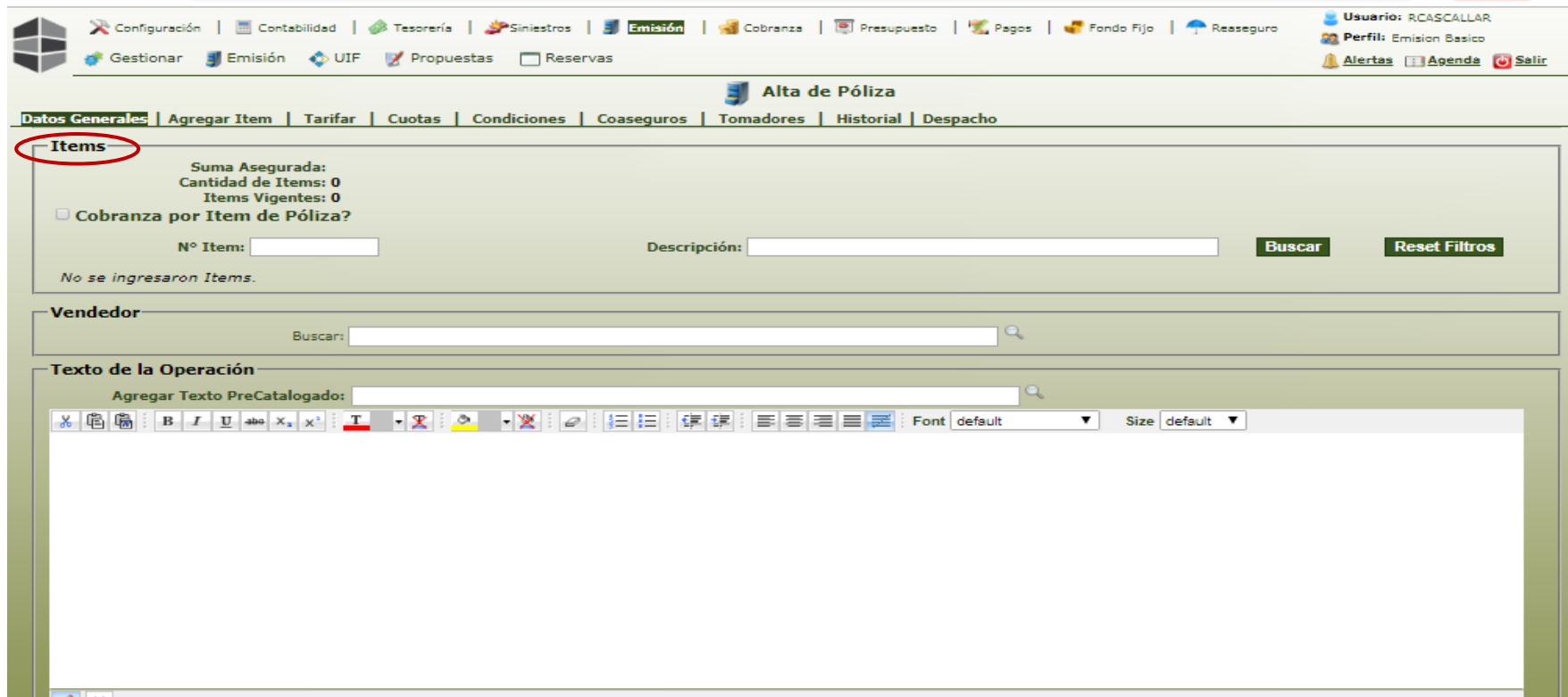
Fecha Vencimiento: enero / 2019

Número: 4785987896547856

**Observaciones:**

#### 1.1.1.4 Ítems

En la sección ítems podrás visualizar los ítems que añadas a la póliza (los autos).



**Alta de Póliza**

**Datos Generales** | Agregar Item | Tarifar | Cuotas | Condiciones | Coaseguros | Tomadores | Historial | Despacho

**Items**

Suma Asegurada:  
Cantidad de Items: 0  
Items Vigentes: 0

☐ Cobranza por Item de Póliza?

Nº Item:  Descripción:  **Buscar** **Reset Filtros**

No se ingresaron Items.

**Vendedor**

Buscar:

**Texto de la Operación**

Agregar Texto PreCatalogado:

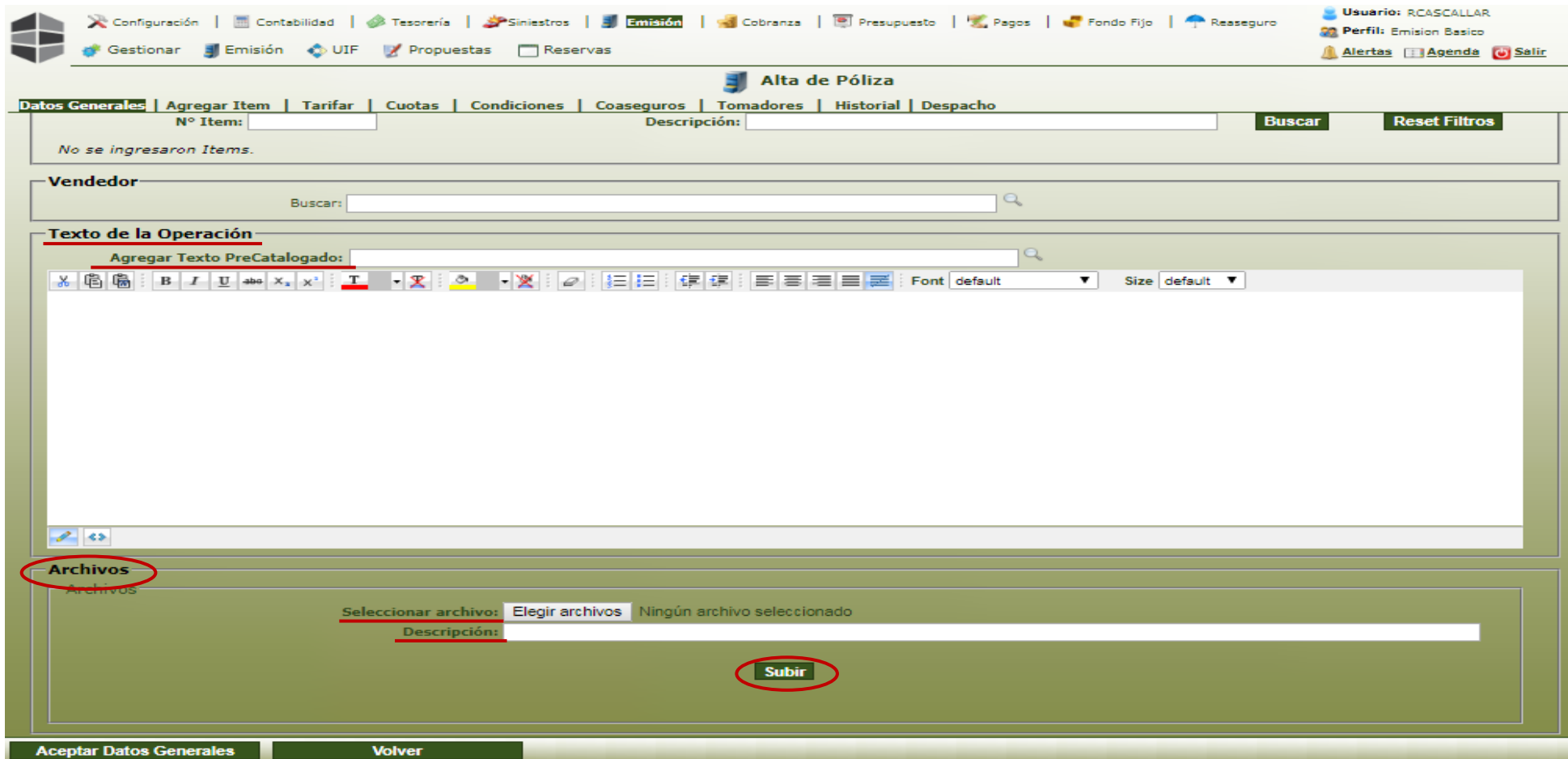
Font: default Size: default

Observaciones:

### 1.1.1.5 Texto de la Operación y Archivos

**Texto de la Operación:** Es la última sección del apartado Datos Generales, permite agregar un texto en el frente de la póliza.

**Archivos:** podrás cargar archivos en formato pdf, excel, word, jpg, que se necesiten tener almacenados para la póliza que está siendo emitida. En primer lugar, se elige el archivo, después se le agrega un nombre en el campo que dice Descripción y finalmente haces clic en el botón subir para cargarlo.



The screenshot shows the 'Alta de Póliza' (Policy Issuance) form. The top navigation bar includes links for Configuración, Contabilidad, Tesorería, Sinistros, Emisión, Cobranza, Presupuesto, Pagos, Fondo Fijo, Reaseguro, Gestionar, Emisión, UIF, Propuestas, and Reservas. The user is logged in as 'RCASCALLAR' with the profile 'Emision Basico'. The form is divided into several sections: 'Datos Generales' (General Data), 'Vendedor' (Seller), 'Texto de la Operación' (Operation Text), and 'Archivos' (Files). The 'Archivos' section is highlighted with a red circle. It contains a 'Seleccionar archivo:' button, a 'Descripción:' field, and a 'Subir' button. The 'Texto de la Operación' section is also highlighted with a red circle and contains a rich text editor with various formatting options.

**Observaciones:**



Una vez suministrados en el sistema todos los datos que hasta el momento se han explicado en el manual es momento de crear la propuesta, esto se realiza pulsando el botón que se encuentra en la parte inferior izquierda “Aceptar Datos Generales”. Al hacer clic en el botón se crea satisfactoriamente la propuesta y se le asigna su respectivo número de propuesta.

The screenshot displays the 'Alta de Póliza' (Policy Issuance) interface. At the top, there is a navigation bar with various menu items like 'Configuración', 'Contabilidad', 'Tesorería', 'Sinistros', 'Emisión', 'Cobranza', 'Presupuesto', 'Pagos', 'Fondo Fijo', and 'Reaseguro'. Below this, a sub-navigation bar includes 'Datos Generales', 'Agregar Item', 'Tarifar', 'Cuotas', 'Condiciones', 'Coaseguros', 'Tomadores', 'Historial', and 'Despacho'. The main form area contains several sections: 'Datos Generales' with input fields for 'Nº Item' and 'Descripción'; 'Vendedor' with a search field; 'Texto de la Operación' with a rich text editor; and 'Archivos' with a file selection area. At the bottom of the form, there are two buttons: 'Aceptar Datos Generales' (highlighted with a red circle) and 'Volver'.

Observaciones:

Cuando una propuesta ha sido creada, podrás entrar en los distintos apartados constituidos por: Agregar Item, Tarifar, Cuotas, Condiciones, Coaseguros, Tomadores, Historial y Despacho para agregar, editar, eliminar o visualizar información de la póliza que será emitida. A continuación, se explicarán los apartados que se necesitan llenar para finalmente emitir la póliza.

**Alta de Item de Propuesta N°124**

**Datos Generales | Agregar Item | Tarifar | Cuotas | Condiciones | Coaseguros | Tomadores | Historial | Despacho**

**Montos de Prima**

Prima de RC: Sin Tarifar  
Extra Prima RC:

Prima de Casco: Sin Tarifar  
Extra Prima Casco:

Prima de Accesorios: Sin Tarifar  
Prima Total: Sin Tarifar

**Datos del Riesgo**

Descripción: -  
Provincia de Riesgo: Tucuman  
Paquete de Coberturas: B-B  
Fecha de Alta del Item: 23/11/2018

**Datos del Asegurado**

Persona

Persona:

Tipo de Persona: Física

Tipo de Documento: Documento Nacional de Identidad  
N° Documento: 10555248  
C.U.I.T.: - - - - -  
Fecha de C.U.I.T. Válido:

Nombre: Gladys Josefina  
Apellido: Milla Bastidas  
Sexo: Mujer  
Fecha de Nacimiento:   
Estado Civil: < Seleccionar >  
Ocupación:

Grupo Afinidad: Casa Central  
Entidad Pública?: ☐  
Web Site:

Cond. Fiscal: Consumidor Final  
Tipo de Asegurado: Unico  
Cod. Asegurado: NUEVO ASEGURADO

Calle: Pringles  
Número: 783  
Piso:   
País: Argentina  
Provincia: C.A.B.A.  
C.P.: 1183  
Depto:

Nombre en esta Póliza

Apellido: Milla Bastidas  
Nombre: Gladys Josefina

**Modificar Item | Volver**

**Observaciones:**



### 1.1.2 Agregar Ítem

En el apartado Agregar Ítem te encontrarás con dos secciones muy importantes:


**Datos del Riesgo:** en ella se deben completar los siguientes campos

- **Provincia de Riesgo:** seleccionamos la provincia a la cual pertenecerá la póliza emitida.
- **Paquete de cobertura que tendrá la póliza:** seleccionamos el tipo de cobertura que tendrá la póliza.
- **Fecha de alta del Ítem:** este campo viene completado por default con la fecha de inicio de vigencia de la póliza cargada previamente en la sección fechas del apartado “Datos Generales”.

**Datos del Asegurado:** por defecto el sistema cargará los datos que ya fueron suministrados en la sección de datos del tomador, en caso de que el asegurado no sea la misma persona que el tomador, se deben modificar los datos. Si tiene alguna duda sobre cómo llenar estos campos *ver apartado 1.1.1.2 Datos Tomador*.

Una vez suministrados los datos que solicita el apartado es momento de guardar y continuar, esto lo puedes hacer pulsando la flecha azul que aparece en la parte superior derecha de los apartados o pulsando el botón que aparece en la parte inferior izquierda de nombre “Modificar ítem”.

En esta interfaz podrás agregar tantos ítems como desees, al terminar de agregar uno presionas el botón que se encuentra en la parte inferior izquierda de la interfaz que dice “modificar ítem” y automáticamente se agregará el ítem al listado de ítems que se tengan cargados. Una vez cargado el ítem al sistema puedes volver a crear uno nuevo desde la misma interfaz.


[Configuración](#) | [Contabilidad](#) | [Tesorería](#) | [Sinistros](#) | **[Emisión](#)** | [Cobranza](#) | [Presupuesto](#) | [Pagos](#) | [Fondo Fijo](#) | [Reaseguro](#)  
[Gestionar](#) | [Emisión](#) | [UIF](#) | [Propuestas](#) | [Reservas](#)

**Usuario:** RCASCALLAR  
**Perfil:** Emision Basico  
**Alertas** | **Agenda** | **Salir**

### Alta de Item de Propuesta N°124

[Datos Generales](#) | **[Agregar Item](#)** | [Tarifar](#) | [Cuotas](#) | [Condiciones](#) | [Coaseguros](#) | [Tomadores](#) | [Historial](#) | [Despacho](#)

#### Montos de Prima

Prima de RC: Sin Tarifar Extra Prima RC:	Prima de Casco: Sin Tarifar Extra Prima Casco:	Prima de Accesorios: Sin Tarifar Prima Total: Sin Tarifar
---	---	--

#### Datos del Riesgo

Descripción: -  
 Provincia de Riesgo: Tucuman  
 Paquete de Coberturas: B-B  
 Fecha de Alta del Item: 23/11/2018

#### Datos del Asegurado

Persona:   
 Tipo de Persona: Fisica  
 Tipo de Documento: Documento Nacional de Identidad  
 N° Documento: 10555248  
 C.U.I.T.: - - - - -  
 Fecha de C.U.I.T. Válido:   
 Nombre: Gladys Josefina  
 Apellido: Milla Bastidas  
 Sexo: Mujer  
 Fecha de Nacimiento:   
 Estado Civil: < Seleccionar >  
 Ocupación:   
 Grupo Afinidad: Casa Central  
 Entidad Pública?: ☐  
 Web Site:

Cond. Fiscal: Consumidor Final  
 Tipo de Asegurado: Unico  
 Cod. Asegurado: NUEVO ASEGURADO

Calle: Pringles  
 País: Argentina  
 Provincia: C.A.B.A.  
 Número: 783  
 C.P.: 1183  
 Piso:   
 Depto:

Nombre en esta Póliza:  
 Apellido: Milla Bastidas  
 Nombre: Gladys Josefina

**Modificar Item** | **Volver**

Observaciones:



#### 1.1.2.1 Datos específicos de ítem

En este apartado podrás definir los datos específicos del o de los ítems que fueron creados en el apartado anterior. Te encontrarás con las siguientes secciones:

**Montos de prima:** se deberá seleccionar la tarifa que será aplicada en la póliza. En el ejemplo la tarifa seleccionada fue Tucumán Metro Anual.

**Datos del Vehículo:** en esta sección hay un conjunto de campos que se deberán llenar

- **Año:** ingresar en números, sin puntos ni comas el año del vehículo. Ejemplo: 2018
- **Marca:** seleccionar del listado la marca del vehículo. Ejemplo: Renault
- **Modelo:** seleccionar del listado el modelo del vehículo. Ejemplo: Logan II 1.6 8V Expression
- **Origen:** seleccionar si el vehículo es nacional o importado. Ejemplo: nacional
- **Uso:** seleccionar del listado el uso que se le dará al vehículo. Ejemplo: particular.
- **Tipo:** seleccionar el tipo de auto al que corresponde el vehículo en cuestión. Ejemplo: Automóvil Nacional.
- **Carrocería:** seleccionar del listado la carrocería del vehículo. Ejemplo: Sedan.
- **Combustible:** seleccionar del listado si el auto es a nafta o posee gnc. Ejemplo: Nafta
- **Motor y Chasis:** Se debe ingresar el número de motor y el número de chasis respectivamente.
- **Color:** ingresar el color del vehículo. Ejemplo: Plateado
- **Patente:** Seleccionar el tipo de patente a ingresar, esta puede ser de 3 letras y 3 números (Ejemplo: ADE100) o vehículos del Mercosur conformada por 2 letras 3 números y 2 letras (Ejemplo: AD100EF).
- **Cláusula de Ajuste:** que por defecto será del 20%, debe seleccionarse.

Al ingresar todos los datos, se podrá observar la suma asegurada del vehículo, en el caso del ejemplo es de 417.000 pesos argentinos.

- En caso de así desearlo podrás colocar la información del chofer del vehículo, seleccionando la casilla Indicar Chofer.
- En caso de así desearlo podrás colocar la información del rastreador satelital, seleccionando la casilla Indicar Rastreador Satelital.
- Si corresponde, agregar extra prima.
- Si así lo desea, agregar accesorios del vehículo.

Una vez completados todos los datos continuamos con el siguiente apartado presionando el botón de la flecha azul.



**Datos Generales** | **Item** | **Datos Específicos Item** | Coberturas | Tarifas | Cuotas | Condiciones | Coaseguros | Tomadores | Historial | Despacho

**Montos de Prima**

Prima de RC: - Vig. Días: 365 Vig. Meses: 12 Coefic. RC: Prima de Casco: - Imp. RC: Prima de Accesorios: - Tasa Casco: Imp. Casco: Tarifa: 1-Tarifa Tucuman Metro Anual

Es Seguro De Registro?: ☐

**Datos del Vehículo**

Año: 2018 Ver modelos de todos los años: ☐ Modelo: LOGAN II 1.6 8V EXPRESSION

Marca: RENAULT Origen: Nacional Tipo: Automovil Nacional Combustible: Nafta Chasis: 1hgcm82633a004352 Color: Plateado

Uso: Particular Carrocería: Sedan Motor: 52wvc10338 Patente: Vehículos Mercosur ad100ef

Línea: < Seleccionar > Clausula de Ajuste: Clausula del 20% Interno: Valor Vehículo: 417,000.00 InfoAuto (10/2018): 417,000.00

O km: ☐ Carta de Daños: ☐

☐ Indicar Chofer ☐ Indicar Rastreador Satelital

**Extra Prima**

Extra Prima RC: Extra Prima Casco: Prima Total: -

**Accesorios**

Observaciones:

Si necesitas completar los datos específicos de más de un ítem agregado en el apartado anterior deberás ir a la opción de datos generales, y en la sección de Ítems seleccionas el icono de la opción “modificar” del ítem al cual no hayas ingresado los datos específicos y se vuelven a repetir los pasos explicados en el apartado 1.1.2.1 *Datos específicos de ítem*.



**Modificación de la Propuesta N°13**

**Datos Generales** | Agregar Item | Tarifar | Cuotas | Condiciones | Coaseguros | Tomadores | Historial | Despacho

Forma de Cobro: **Efectivo**

**Items**

Suma Asegurada: 0,00  
 Cantidad de Items: 4  
 Items Vigentes: 0

☐ Cobranza por Item de Póliza?

N° Item:  Descripción:  **Buscar** **Reset Filtros**

Acciones	Nro Item	Descripción	Riesgo	Prima	Ext.Prima	Premio	Asegurado	Provincia de Riesgo	Alta	Baja
	1	Faltan completar datos	C MAX-C MAX	\$ 0,00	\$ 0,00	\$ 0,00	2 - Alvarez, Luciana Soledad	Tucuman	03/07/2018	
	2	Faltan completar datos	B-B	\$ 0,00	\$ 0,00	\$ 0,00	1 - Cascallar, Ruben	Chubut	03/07/2018	
	3	Faltan completar datos	C MAX-C MAX	\$ 0,00	\$ 0,00	\$ 0,00	19 - ARRUA , OSCAR	Catamarca	03/07/2018	
	4	Faltan completar datos	C MAX-C MAX	\$ 0,00	\$ 0,00	\$ 0,00	1 - Cascallar, Ruben	Chubut	03/07/2018	

**Vendedor**

Buscar:

Texto de la Operación

Observaciones:



### 1.1.3 Coberturas

En este apartado, podrás observar dos secciones:

**Detalle de cobertura:** donde podrás observar el paquete de coberturas de las que dispone la póliza que se va a emitir.

**Detalle de servicios:** donde por default siempre va a estar incluido el servicio de grúa, es de su elección dejarlo o quitarlo en la póliza que se está emitiendo.

Para continuar debes presionar el botón de la flecha azul.

Cobertura	Franquicia	Límite
Respo. Civil Por Lesiones a Beros Transportados		\$ 6.000.000,00
Respo. Civil Por Lesiones a Beros No Transportado		\$ 6.000.000,00
Responsabilidad Civil Por Daños a Cosas		\$ 6.000.000,00
Robo o Hurto Total		
Incendio Total		
Daño Total		

Acciones	Servicio	Límite	Límite Info	Cant. KMs
	Servicio de Grúa			100

Observaciones:

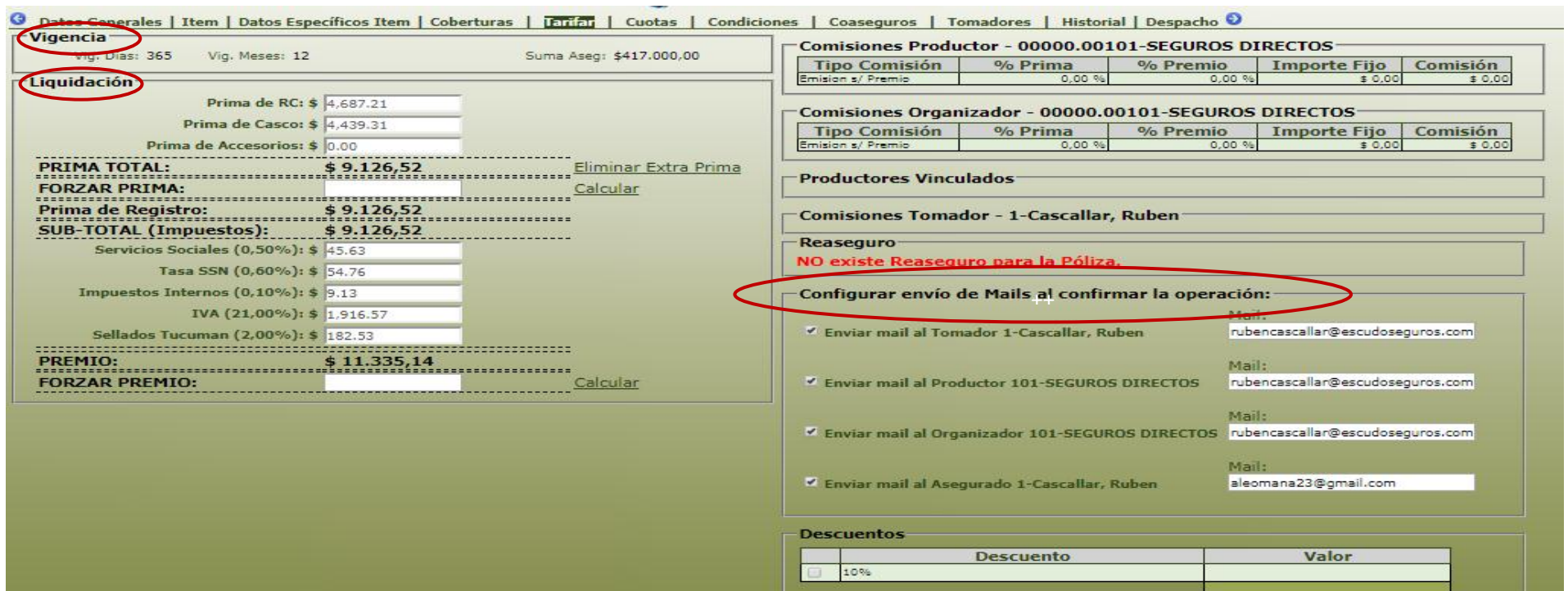
### 1.1.4 Tarifar

En este apartado encontrarás las siguientes secciones importantes:

**Vigencia:** donde se podrá observar la vigencia en días y meses que poseerá la póliza y la suma asegurada del vehículo. En la imagen de ejemplo se puede observar una vigencia de 365 días, 12 meses y una suma asegurada de 417.000 pesos.

**Liquidación:** en esta sección podrás observar el detalle del monto a pagar por la póliza en función a la suma asegurada y el tipo de cobertura de póliza seleccionada. Es importante mencionar que en este detalle se puede forzar la prima y el premio según la necesidad del operador que emite la póliza.

**Configurar envío de mails al confirmar la operación:** desde esta sección tendrás la posibilidad de enviar al mail del tomador, productor, organizador y asegurado la póliza emitida. Para enviarlo solo se debe marcar la casilla de la persona a la que se quiere enviar y luego ingresar el mail al cual se enviará la póliza.



**Vigencia**  
Vig. Días: 365 Vig. Meses: 12 Suma Aseg: \$417.000,00

**Liquidación**

Prima de RC:	\$ 4.687,21
Prima de Casco:	\$ 4.439,31
Prima de Accesorios:	\$ 0,00
<b>PRIMA TOTAL:</b>	<b>\$ 9.126,52</b>
<b>FORZAR PRIMA:</b>	
Prima de Registro:	\$ 9.126,52
<b>SUB-TOTAL (Impuestos):</b>	<b>\$ 9.126,52</b>
Servicios Sociales (0,50%):	\$ 45,63
Tasa SSN (0,60%):	\$ 54,76
Impuestos Internos (0,10%):	\$ 9,13
IVA (21,00%):	\$ 1.916,57
Sellados Tucuman (2,00%):	\$ 182,53
<b>PREMIO:</b>	<b>\$ 11.335,14</b>
<b>FORZAR PREMIO:</b>	

Eliminar Extra Prima  
Calcular

**Comisiones Productor - 00000.00101-SEGUROS DIRECTOS**

Tipo Comisión	% Prima	% Premio	Importe Fijo	Comisión
Emission s/ Premio	0,00 %	0,00 %	\$ 0,00	\$ 0,00

**Comisiones Organizador - 00000.00101-SEGUROS DIRECTOS**

Tipo Comisión	% Prima	% Premio	Importe Fijo	Comisión
Emission s/ Premio	0,00 %	0,00 %	\$ 0,00	\$ 0,00

**Productores Vinculados**

**Comisiones Tomador - 1-Cascallar, Ruben**

**Reaseguro**  
NO existe Reaseguro para la Póliza.

**Configurar envío de Mails al confirmar la operación:**

Enviar mail al Tomador 1-Cascallar, Ruben ☒ Mail: rubencascallar@escudoseguros.com

Enviar mail al Productor 101-SEGUROS DIRECTOS ☒ Mail: rubencascallar@escudoseguros.com

Enviar mail al Organizador 101-SEGUROS DIRECTOS ☒ Mail: rubencascallar@escudoseguros.com

Enviar mail al Asegurado 1-Cascallar, Ruben ☒ Mail: aleomana23@gmail.com

**Descuentos**

Descuento	Valor
<input type="checkbox"/> 10%	

Observaciones:

Una vez verificada la información podrás:

- **Guardar Tarifa:** Se guarda la información de la propuesta para cambios futuros.
- **Retarifar y Confirmar Póliza:** La propuesta finalmente se convierte en póliza y se le asigna respectivo número de póliza.

**Vigencia**  
Vig. Días: 365 Vig. Meses: 12 Suma Aseg: \$0,00

**Liquidación**

Prima de RC:	\$ 3.977,49
Prima de Casco:	\$ 0,00
Prima de Accesorios:	\$ 0,00
<b>PRIMA TOTAL:</b>	<b>\$ 3.977,49</b>
<b>FORZAR PRIMA:</b>	
Prima de Registro:	\$ 3.977,49
<b>SUB-TOTAL (Impuestos):</b>	<b>\$ 3.977,49</b>
Servicios Sociales (0,50%):	\$ 19,89
Tasa SSN (0,60%):	\$ 23,86
Impuestos Internos (0,10%):	\$ 3,98
IVA (21,00%):	\$ 835,27
Sellados Tucuman (2,00%):	\$ 79,55
<b>PREMIO:</b>	<b>\$ 4.940,04</b>
<b>FORZAR PREMIO:</b>	

[Eliminar Extra Prima](#)  
[Calcular](#)

**Comisiones Productor - 00000.00101-SEGUROS DIRECTOS**

Tipo Comisión	% Prima	% Premio	Importe Fijo	Comisión
Emission s/ Premio	0,00 %	0,00 %	\$ 0,00	\$ 0,00

**Comisiones Organizador - 00000.00101-SEGUROS DIRECTOS**

Tipo Comisión	% Prima	% Premio	Importe Fijo	Comisión
Emission s/ Premio	0,00 %	0,00 %	\$ 0,00	\$ 0,00

**Productores Vinculados**

**Comisiones Tomador - 1-Cascallar, Ruben**

**Descuentos**

Descuento	Valor
<input type="checkbox"/> 10%	

**Enviar Mails al confirmar la operación:**

☒ Enviar mail al Productor 101-SEGUROS DIRECTOS Mail: rubencascallar@escudoseguros.com

☐ Enviar mail al Organizador 101-SEGUROS DIRECTOS

☐ Enviar mail al Asegurado 1-Cascallar, Ruben

**La Propuesta ha sido confirmada en la Póliza N° 83**  
**Aceptar**

**Guardar Tarifa** ☒ Imprimir al confirmar **Retarifar y Confirmar a Póliza** **Volver**

Observaciones:

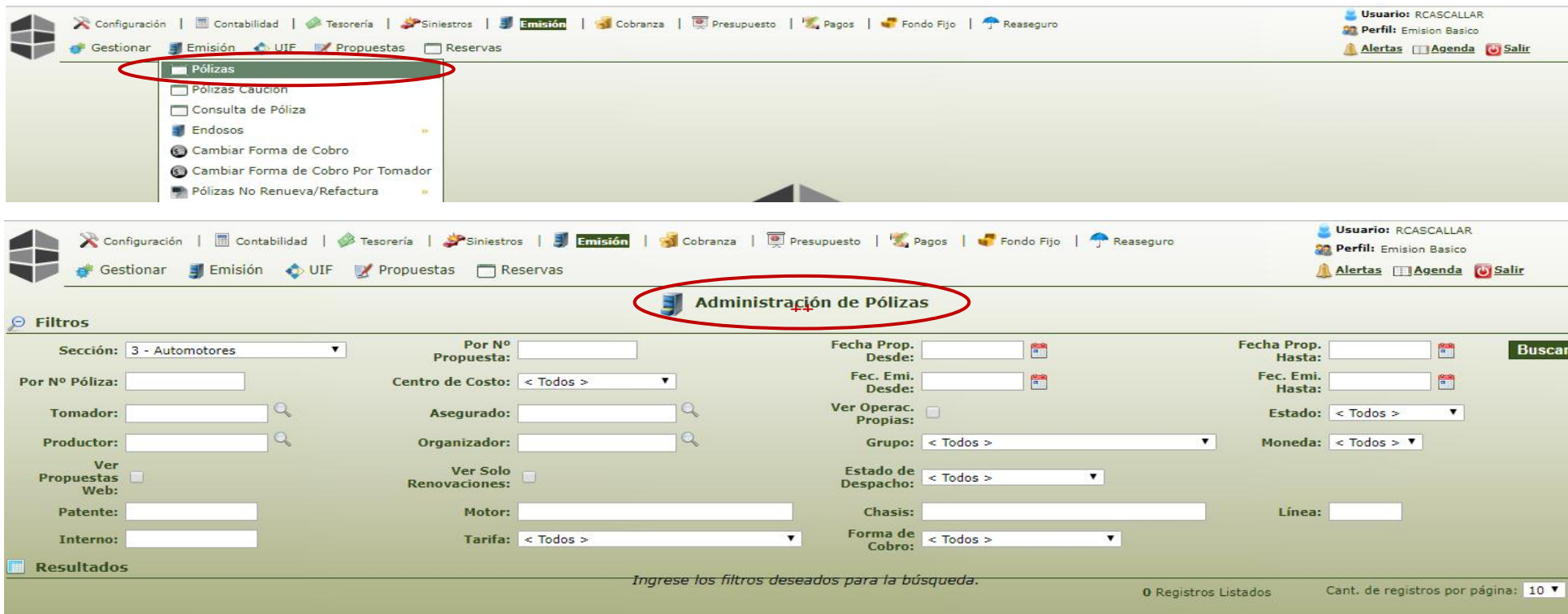


## 2. Búsqueda de Pólizas

### 2.1 Buscar Pólizas Actuales

Al hacer clic en el submenú pólizas, inmediatamente se desplegará la interfaz “administración de pólizas” desde la que podrás buscar pólizas o propuestas aplicando diferentes filtros. En este apartado podrás observar los filtros que puedes utilizar para buscar pólizas y propuestas de la sección de automotores.

Es importante mencionar que para la búsqueda de una determinada póliza puedes hacer uso de uno o de varios filtros simultáneamente, es cuestión de ingresar la información que se tenga disponible en el momento para ubicar la póliza que está siendo requerida.



**Administración de Pólizas**

**Filtros**

Sección: 3 - Automotores

Por N° Póliza:

Tomador:

Productor:

Ver Propuestas Web: ☐

Patente:

Interno:

Por N° Propuesta:

Centro de Costo: < Todos >

Asegurado:

Organizador:

Ver Solo Renovaciones: ☐

Motor:

Tarifa: < Todos >

Fecha Prop. Desde:

Fec. Emi. Desde:

Ver Operac. Propias: ☐

Grupo: < Todos >

Estado de Despacho: < Todos >

Chasis:

Forma de Cobro: < Todos >

Fecha Prop. Hasta:

Fec. Emi. Hasta:

Estado: < Todos >

Moneda: < Todos >

Línea:

**Buscar**

**Resultados**

Ingrese los filtros deseados para la búsqueda.

0 Registros Listados

Cant. de registros por página: 10

**Observaciones:**

### 2.1.1 Filtro por N° de Póliza

Por medio de éste podrás ubicar una determinada póliza ingresando el número de la misma y presionando el botón buscar. Inmediatamente te aparecerá un recuadro en la parte inferior de la interfaz mostrando la póliza que ha sido buscada.



**Filtros**

Sección: 3 - Automotores

Por N° Póliza: 84

Tomador:

Productor:

Ver Propuestas Web: ☐

Patente:

Interno:

Por N° Propuesta:

Centro de Costo: < Todos >

Asegurado:

Organizador:

Ver Solo Renovaciones: ☐

Motor:

Tarifa: < Todos >

Fecha Prop. Desde:

Fec. Emi. Desde:

Ver Operac. Propias: ☐

Grupo: < Todos >

Estado de Despacho: < Todos >

Chasis:

Forma de Cobro: < Todos >

Fecha Prop. Hasta:

Fec. Emi. Hasta:

Estado: < Todos >

Moneda: < Todos >

Línea:

**Buscar**

**Resultados**


1 Registros Listados Cant. de registros por página: 10

Acciones	Sección	N° Prop.	N° Póliza	F. Emisión	Vig. Desde	Vig. Hasta	Tomador	Productor	Denuncias	Saldo	Renovación	Estado
	3 - Automotores	119	84	03/07/2018	03/07/2018	03/07/2019	13 - Esteban, Pablo	2680 - PEREZ DANIEL ALBERTO	0	\$ 34,768,69		Vigente

Observaciones:

### 2.1.2 Filtro por Tomador

Por medio de éste podrás ubicar las pólizas que estén a nombre de un determinado tomador. Para ello debes ingresar en el campo el nombre del tomador, CUIT o DNI y hacer clic en el botón buscar. Inmediatamente te aparecerá un recuadro en la parte inferior de la interfaz mostrando las pólizas que cumplen con el filtro introducido.



[Configuración](#) | [Contabilidad](#) | [Tesorería](#) | [Sinistros](#) | [Emisión](#) | [Cobranza](#) | [Presupuesto](#) | [Pagos](#) | [Fondo Fijo](#) | [Reaseguro](#)

[Gestionar](#) | [Emisión](#) | [UIF](#) | [Propuestas](#) | [Reservas](#)

**Usuario:** RCASCALLAR  
**Perfil:** Emision Basico  
[Alertas](#) | [Agenda](#) | [Salir](#)

### Administración de Pólizas

**Filtros**

Sección: 3 - Automotores

Por N° Póliza:

Tomador: Omaña Milla, Alejandra - 101

Productor:

Ver Propuestas Web:

Patente:

Interno:

Por N° Propuesta:

Centro de Costo: < Todos >

Asegurado:

Organizador:

Ver Solo Renovaciones:

Motor:

Tarifa: < Todos >

Fecha Prop. Desde:

Fec. Emi. Desde:

Ver Operac. Propias:

Grupo: < Todos >

Estado de Despacho: < Todos >

Chasis:

Forma de Cobro: < Todos >

Fecha Prop. Hasta:

Fec. Emi. Hasta:

Estado: < Todos >

Moneda: < Todos >



Línea:

[Buscar](#)

**Resultados**

2 Registros Listados

Cant. de registros por página: 10

Acciones	Sección	N° Prop.	N° Póliza	F. Emisión	Vig. Desde	Vig. Hasta	Tomador	Productor	Denuncias	Saldo	Renovación	Estado
	3 - Automotores	117	0	03/07/2018	03/07/2018	03/07/2019	12 - Omaña Milla, Alejandra Nazareth	1541 - BAIONI ALEJANDRO L	0	\$ 0,00		Autorizado
	3 - Automotores	123	0	03/07/2018	03/07/2018	03/07/2019	12 - Omaña Milla, Alejandra Nazareth	101 - SEGUROS DIRECTOS	0	\$ 0,00		Rechazado

[Nueva Póliza](#) | [Nueva Póliza de Caución](#)

Observaciones:



### 2.1.3 Filtro por Productor

Por medio de éste podrás ubicar las pólizas que sean de un determinado productor. Para ello debes ingresar en el campo el nombre del productor o su código y hacer clic en el botón buscar. Inmediatamente te aparecerá un recuadro en la parte inferior de la interfaz mostrando las pólizas que cumplen con el filtro introducido.



The screenshot shows the 'Administración de Pólizas' interface. The top navigation bar includes links for Configuración, Contabilidad, Tesorería, Sinistros, Emisión, Cobranza, Presupuesto, Pagos, Fondo Fijo, and Reaseguro. The user is logged in as 'RCASCALLAR' with the profile 'Emision Basico'. The main section is titled 'Filtros' and contains various search criteria. The 'Productor' field is highlighted with a red circle and contains the text 'BAIONI ALEJANDRO L' followed by a magnifying glass icon and the code '1541'. The 'Buscar' button is also highlighted with a red circle. Below the filters, the 'Resultados' section shows a table with 23 records. The table has columns for Acciones, Sección, N° Prop., N° Póliza, F. Emisión, Vig. Desde, Vig. Hasta, Tomador, Productor, Denuncias, Saldo, Renovación, and Estado. The first few rows of the table are visible, showing records for 'Automotores' section with various policy numbers and dates.

Acciones	Sección	N° Prop.	N° Póliza	F. Emisión	Vig. Desde	Vig. Hasta	Tomador	Productor	Denuncias	Saldo	Renovación	Estado
	3 - Automotores	116	82	03/07/2018	03/07/2018	03/07/2019	5 - Nardoni, Ariel Enrique	1541 - BAIONI ALEJANDRO L	0	\$ 22.342,88		Vigente
	3 - Automotores	111	80	03/07/2018	03/07/2018	03/07/2019	11 - Lago, Maria Laura	1541 - BAIONI ALEJANDRO L	0	\$ 10.478,22		Vigente
	3 - Automotores	110	79	03/07/2018	03/07/2018	03/07/2019	9 - CASTILLO , CARLOS	1541 - BAIONI ALEJANDRO L	0	\$ 10.077,76		Vigente
	3 - Automotores	109	78	03/07/2018	03/07/2018	03/07/2019	7 - CASTILLO , PAULA	1541 - BAIONI ALEJANDRO L	0	\$ 34.293,15		Vigente
	3 - Automotores	102	73	03/07/2018	03/07/2018	03/07/2019	10 - Herrera Hermosi, Hebe Haydee	1541 - BAIONI ALEJANDRO L	0	\$ 14.951,08		Vigente
	3 - Automotores	100	71	03/07/2018	03/07/2018	03/07/2019	5 - Nardoni, Ariel Enrique	1541 - BAIONI ALEJANDRO L	0	\$ 10.338,44		Vigente
	3 - Automotores	96	68	03/07/2018	03/07/2018	03/07/2019	1 - Cascallar, Ruben	1541 - BAIONI ALEJANDRO L	0	\$ 13.754,78		Vigente

Observaciones:

## 2.1.4 Filtro por Patente

Por medio de éste podrás ubicar la póliza de un auto con una determinada patente. Para ello debes ingresar en el campo el número de patente y hacer clic en el botón buscar. Inmediatamente te aparecerá un recuadro en la parte inferior de la interfaz mostrando la póliza que cumple con el filtro introducido.



The screenshot shows the 'Administración de Pólizas' interface. The top navigation bar includes links for Configuración, Contabilidad, Tesorería, Sinistros, Emisión, Cobranza, Presupuesto, Pagos, Fondo Fijo, and Reaseguro. The user is logged in as 'RCASCALLAR' with the profile 'Emision Basico'. The main section is titled 'Filtros' and contains various search criteria:

- Sección: 3 - Automotores
- Por N° Póliza: (empty)
- Tomador: (empty)
- Productor: (empty)
- Ver Propuestas Web: (checkbox)
- Patente: ad100ef (highlighted with a red circle)
- Interno: (empty)
- Por N° Propuesta: (empty)
- Centro de Costo: < Todos >
- Asegurado: (empty)
- Organizador: (empty)
- Ver Solo Renovaciones: (checkbox)
- Motor: (empty)
- Tarifa: < Todos >
- Fecha Prop. Desde: (empty)
- Fec. Emi. Desde: (empty)
- Ver Operac. Propias: (checkbox)
- Grupo: < Todos >
- Estado de Despacho: < Todos >
- Forma de Cobro: < Todos >
- Fecha Prop. Hasta: (empty)
- Fec. Emi. Hasta: (empty)
- Estado: < Todos >
- Moneda: < Todos >
- Línea: (empty)

A red circle highlights the 'Buscar' button in the top right corner of the filter section.

The 'Resultados' section shows 1 Registro Listados. The table below displays the search results:

Acciones	Sección	N° Prop.	N° Póliza	F. Emisión	Vig. Desde	Vig. Hasta	Tomador	Productor	Denuncias	Saldo	Renovación	Estado
	3 - Automotores	114	83	03/07/2018	03/07/2018	03/07/2019	1 - Cascallar, Ruben	101 - SEGUROS DIRECTOS	0	\$ 4.940,04		Vigente

Observaciones:



### 2.1.5 Filtro por N° de Propuesta

Por medio de éste podrás ubicar una determinada póliza ingresando el número de la propuesta y haciendo clic en el botón buscar. Inmediatamente te aparecerá un recuadro en la parte inferior de la interfaz mostrando la póliza que cumple con el filtro ingresado.

Configuración

Contabilidad

Tesorería

Siniestros

**Emisión**

Cobranza

Presupuesto

Pagos

Fondo Fijo

Reaseguro

Gestionar

Emisión

UIF

Propuestas

Reservas

Usuario: RCASCALLAR

Perfil: Emision Basico

Alertas

Agenda

Salir

Administración de Pólizas

Filtros

Sección: 3 - Automotores

Por N° Póliza:

Tomador:

Productor:

Ver Propuestas Web:

Patente:

Interno:

Por N° Propuesta: 119

Centro de Costo: < Todos >

Asegurado:

Organizador:

Ver Solo Renovaciones:

Motor:

Tarifa: < Todos >

Fecha Prop. Desde:

Fec. Emi. Desde:

Ver Operac. Propias:

Grupo: < Todos >

Estado de Despacho: < Todos >

Chasis:

Forma de Cobro: < Todos >

Fecha Prop. Hasta:

Fec. Emi. Hasta:

Estado: < Todos >

Moneda: < Todos >

Línea:

Buscar

Resultados

1 Registros Listados

Cant. de registros por página: 10

Acciones	Sección	N° Prop.	N° Póliza	F. Emisión	Vig. Desde	Vig. Hasta	Tomador	Productor	Denuncias	Saldo	Renovación	Estado
	3 - Automotores	119	84	03/07/2018	03/07/2018	03/07/2019	13 - Estaban, Pablo	2680 - PEREZ DANIEL ALBERTO	0	\$ 34.768,69		Vigente


Nueva Póliza

Nueva Póliza de Caución

**Observaciones:**

### 2.1.6 Filtro por Centro de Costo

Por medio de éste podrás ubicar las pólizas que sean emitidas en un determinado centro de costo. Para ello debes seleccionar del listado el centro de costo y hacer clic en el botón buscar. Inmediatamente te aparecerá un recuadro en la parte inferior de la interfaz mostrando las pólizas que cumplen con el filtro introducido.


Configuración | Contabilidad | Tesorería | Siniestros | **Emisión** | Cobranza | Presupuesto | Pagos | Fondo Fijo | Reaseguro

Usuario: RCASCALLAR  
Perfil: Emision Basico  
Alertas | Agenda | Salir

Gestionar | Emisión | UIF | Propuestas | Reservas

**Administración de Pólizas**

**Filtros**

Sección: 3 - Automotores

Por N° Póliza:

Tomador:

Productor:

Ver Propuestas Web:

Patente:

Interno:

Por N° Propuesta:

**Centro de Costo: La Plata**

Asegurado:

Organizador:

Ver Solo Renovaciones:

Motor:

Tarifa: < Todos >

Fecha Prop. Desde:

Fec. Emi. Desde:

Ver Operac. Propias:

Grupo: < Todos >

Estado de Despacho: < Todos >

Chasis:

Forma de Cobro: < Todos >

Fecha Prop. Hasta:

Fec. Emi. Hasta:

Estado: < Todos >

Moneda: < Todos >


Línea:

**Buscar**

**Resultados**

1 Registros Listados

Cont. de registros por página: 10


Acciones	Sección	N° Prop.	N° Póliza	F. Emisión	Vig. Desde	Vig. Hasta	Tomador	Productor	Denuncias	Saldo	Renovación	Estado
	3 - Automotores	102	73	03/07/2018	03/07/2018	03/07/2019	10 - Herrera Hermosi, Hebe Haydee	1541 - BAIONI ALEJANDRO L	0	\$ 14.951,08		Vigente

Nueva Póliza | Nueva Póliza de Caución

Observaciones:

### 2.1.7 Filtro por Asegurado

Por medio de éste podrás ubicar las pólizas que tengan a una determinada persona asegurada. Para ello debes ingresar en el campo el nombre, DNI o CUIT del asegurado y hacer clic en el botón buscar. Inmediatamente te aparecerá un recuadro en la parte inferior de la interfaz mostrando las pólizas que cumplen con el filtro introducido.



Configuración | Contabilidad | Tesorería | Sinistros | Emisión | Cobranza | Presupuesto | Pagos | Fondo Fijo | Reaseguro

Gestionar | Emisión | UIF | Propuestas | Reservas

**Usuario:** RCASCALLAR  
**Perfil:** Emision Basico  
**Alertas** | **Agenda** | **Salir**

Filtros

Sección: 3 - Automotores

Por N° Póliza:

Tomador:

Ver Propuestas Web:

Patente:

Interno:

Por N° Propuesta:

Centro de Costo: < Todos >

**Asegurado: Cascallar, Ruben**

Organizador:

Ver Solo Renovaciones:

Motor:

Tarifa: < Todos >

Fecha Prop. Desde:

Fec. Emi. Desde:

Ver Operac. Propias:

Grupo: < Todos >

Estado de Despacho: < Todos >

Chasis:

Forma de Cobro: < Todos >

Fecha Prop. Hasta:

Fec. Emi. Hasta:

Estado: < Todos >

Moneda: < Todos >

Línea:

**Buscar**

Resultados

27 Registros Listados Cant. de registros por página: 10

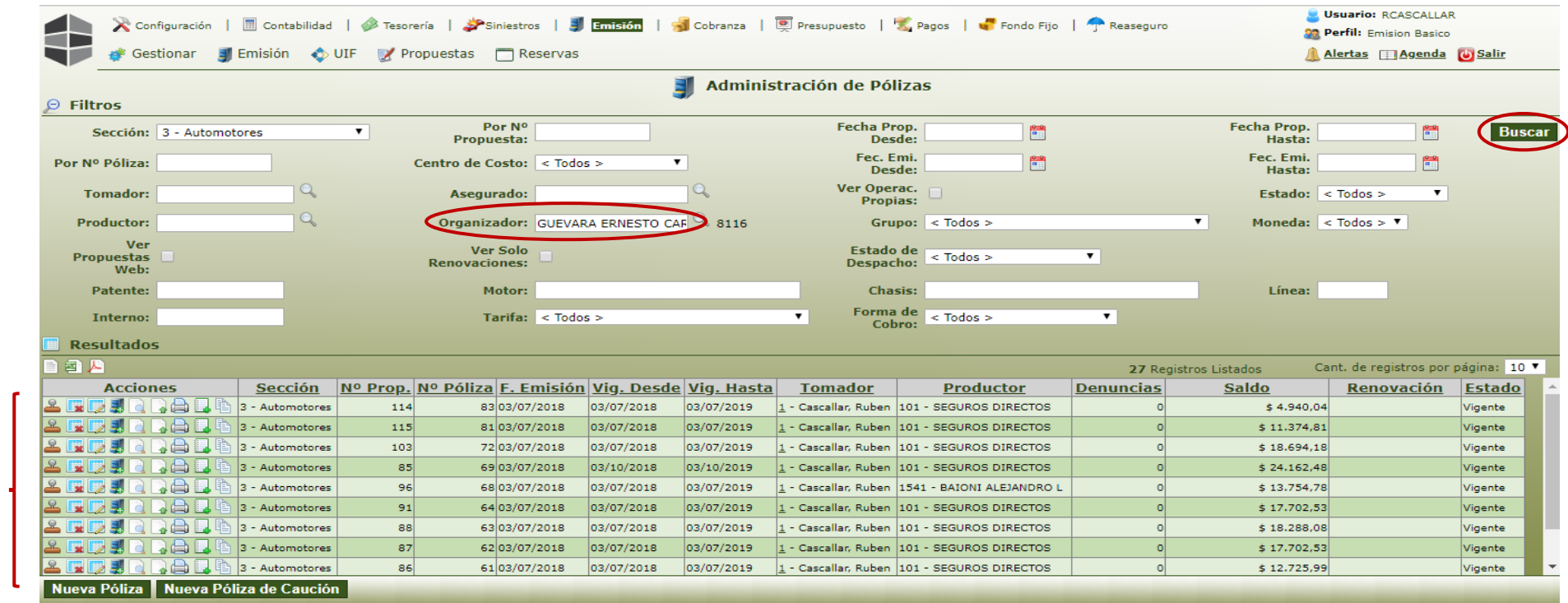
Acciones	Sección	N° Prop.	N° Póliza	F. Emisión	Vig. Desde	Vig. Hasta	Tomador	Productor	Denuncias	Saldo	Renovación	Estado
	3 - Automotores	114	83	03/07/2018	03/07/2018	03/07/2019	1 - Cascallar, Ruben	101 - SEGUROS DIRECTOS	0	\$ 4.940,04		Vigente
	3 - Automotores	115	81	03/07/2018	03/07/2018	03/07/2019	1 - Cascallar, Ruben	101 - SEGUROS DIRECTOS	0	\$ 11.374,81		Vigente
	3 - Automotores	103	72	03/07/2018	03/07/2018	03/07/2019	1 - Cascallar, Ruben	101 - SEGUROS DIRECTOS	0	\$ 18.694,18		Vigente
	3 - Automotores	85	69	03/07/2018	03/10/2018	03/10/2019	1 - Cascallar, Ruben	101 - SEGUROS DIRECTOS	0	\$ 24.162,48		Vigente
	3 - Automotores	96	68	03/07/2018	03/07/2018	03/07/2019	1 - Cascallar, Ruben	1541 - BAIONI ALEJANDRO L	0	\$ 13.754,78		Vigente
	3 - Automotores	91	64	03/07/2018	03/07/2018	03/07/2019	1 - Cascallar, Ruben	101 - SEGUROS DIRECTOS	0	\$ 17.702,53		Vigente
	3 - Automotores	88	63	03/07/2018	03/07/2018	03/07/2019	1 - Cascallar, Ruben	101 - SEGUROS DIRECTOS	0	\$ 18.288,08		Vigente
	3 - Automotores	87	62	03/07/2018	03/07/2018	03/07/2019	1 - Cascallar, Ruben	101 - SEGUROS DIRECTOS	0	\$ 17.702,53		Vigente
	3 - Automotores	86	61	03/07/2018	03/07/2018	03/07/2019	1 - Cascallar, Ruben	101 - SEGUROS DIRECTOS	0	\$ 12.725,99		Vigente

Nueva Póliza Nueva Póliza de Caución

Observaciones:

### 2.1.8 Filtro por Organizador

Por medio de éste podrás ubicar las pólizas que tengan a un determinado organizador. Para ello debes ingresar el código o nombre de organizador y hacer clic en el botón buscar. Inmediatamente te aparecerá un recuadro en la parte inferior de la interfaz mostrando las pólizas que cumplen con el filtro introducido.



**Administración de Pólizas**

**Filtros**

Sección: 3 - Automotores

Por N° Póliza:

Tomador:

Productor:

Ver Propuestas Web: ☐

Patente:

Interno:

Por N° Propuesta:

Centro de Costo: < Todos >

Asegurado:

**Organizador: GUEVARA ERNESTO CAR 8116**

Ver Solo Renovaciones: ☐

Motor:

Tarifa: < Todos >

Fecha Prop. Desde:

Fec. Emi. Desde:

Ver Operac. Propias: ☐

Grupo: < Todos >

Estado de Despacho: < Todos >

Chasis:

Forma de Cobro: < Todos >

Fecha Prop. Hasta:

Fec. Emi. Hasta:

Estado: < Todos >

Moneda: < Todos >

**Buscar**

**Resultados**

27 Registros Listados Cant. de registros por página: 10

Acciones	Sección	N° Prop.	N° Póliza	F. Emisión	Vig. Desde	Vig. Hasta	Tomador	Productor	Denuncias	Saldo	Renovación	Estado
	3 - Automotores	114	83	03/07/2018	03/07/2018	03/07/2019	1 - Cascallar, Ruben	101 - SEGUROS DIRECTOS	0	\$ 4.940,04		Vigente
	3 - Automotores	115	81	03/07/2018	03/07/2018	03/07/2019	1 - Cascallar, Ruben	101 - SEGUROS DIRECTOS	0	\$ 11.374,81		Vigente
	3 - Automotores	103	72	03/07/2018	03/07/2018	03/07/2019	1 - Cascallar, Ruben	101 - SEGUROS DIRECTOS	0	\$ 18.694,18		Vigente
	3 - Automotores	85	69	03/07/2018	03/10/2018	03/10/2019	1 - Cascallar, Ruben	101 - SEGUROS DIRECTOS	0	\$ 24.162,48		Vigente
	3 - Automotores	96	68	03/07/2018	03/07/2018	03/07/2019	1 - Cascallar, Ruben	1541 - BAIONI ALEJANDRO L	0	\$ 13.754,78		Vigente
	3 - Automotores	91	64	03/07/2018	03/07/2018	03/07/2019	1 - Cascallar, Ruben	101 - SEGUROS DIRECTOS	0	\$ 17.702,53		Vigente
	3 - Automotores	88	63	03/07/2018	03/07/2018	03/07/2019	1 - Cascallar, Ruben	101 - SEGUROS DIRECTOS	0	\$ 18.288,08		Vigente
	3 - Automotores	87	62	03/07/2018	03/07/2018	03/07/2019	1 - Cascallar, Ruben	101 - SEGUROS DIRECTOS	0	\$ 17.702,53		Vigente
	3 - Automotores	86	61	03/07/2018	03/07/2018	03/07/2019	1 - Cascallar, Ruben	101 - SEGUROS DIRECTOS	0	\$ 12.725,99		Vigente

**Nueva Póliza Nueva Póliza de Caucción**

Observaciones:



### 2.1.9 Filtro por N° de Motor

Por medio de éste podrás ubicar la póliza de un auto con una determinada n° de motor. Para ello debes ingresar en el campo el número de motor y hacer clic en el botón buscar. Inmediatamente te aparecerá un recuadro en la parte inferior de la interfaz mostrando la póliza que cumple con el filtro introducido.



**Filtros**

Sección: 3 - Automotores

Por N° Póliza:

Tomador:

Productor:

Ver Propuestas Web: ☐

Patente:

Interno:

Por N° Propuesta:

Centro de Costo: < Todos >

Asegurado:

Organizador:

Ver Solo Renovaciones: ☐

**Motor: UVC015815**

Tarifa: < Todos >

Fecha Prop. Desde:

Fec. Emi. Desde:

Ver Operac. Propias: ☐

Grupo: < Todos >

Estado de Despacho: < Todos >

Chasis:

Forma de Cobro: < Todos >

Fecha Prop. Hasta:

Fec. Emi. Hasta:

Estado: < Todos >

Moneda: < Todos >

Línea:

**Buscar**

**Resultados**

1 Registros Listados Cant. de registros por página: 10

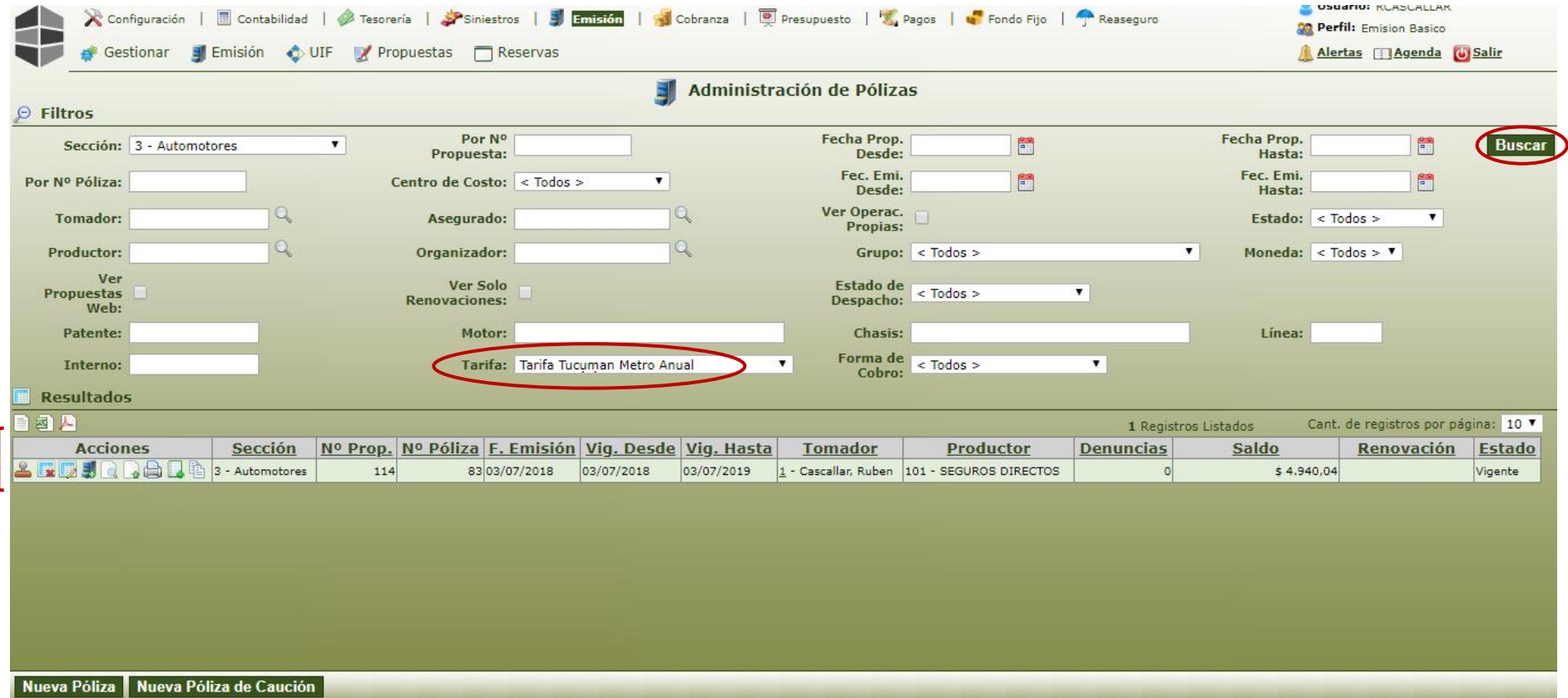
Acciones	Sección	Nº Prop.	Nº Póliza	F. Emisión	Vig. Desde	Vig. Hasta	Tomador	Productor	Denuncias	Saldo	Renovación	Estado
	3 - Automotores	114	83	03/07/2018	03/07/2018	03/07/2019	1 - Cascallar, Ruben	101 - SEGUROS DIRECTOS	0	\$ 4.940,04		Vigente

Observaciones:



## 2.1.10 Filtro por Tarifa

Por medio de éste podrás ubicar las pólizas que sean emitidas con una determinada tarifa. Para ello debes seleccionar del listado la tarifa y hacer clic en el botón buscar. Inmediatamente te aparecerá un recuadro en la parte inferior de la interfaz mostrando las pólizas que cumplen con el filtro introducido.



**Filtros**

Sección: 3 - Automotores

Por N° Póliza:

Tomador:

Productor:

Ver Propuestas Web: ☐

Patente:

Interno:

Por N° Propuesta:

Centro de Costo: < Todos >

Asegurado:

Organizador:

Ver Solo Renovaciones: ☐

Motor:

Tarifa: Tarifa Tucumán Metro Anual

Fecha Prop. Desde:

Fec. Emi. Desde:

Ver Operac. Propias: ☐

Grupo: < Todos >

Estado de Despacho: < Todos >

Chasis:

Forma de Cobro: < Todos >

Fecha Prop. Hasta:

Fec. Emi. Hasta:

Estado: < Todos >

Moneda: < Todos >

Línea:

**Buscar**

**Resultados**

1 Registros Listados Cant. de registros por página: 10

Acciones	Sección	N° Prop.	N° Póliza	F. Emisión	Vig. Desde	Vig. Hasta	Tomador	Productor	Denuncias	Saldo	Renovación	Estado
	3 - Automotores	114	83	03/07/2018	03/07/2018	03/07/2019	1 - Cascallar, Ruben	101 - SEGUROS DIRECTOS	0	\$ 4.940,04		Vigente

**Nueva Póliza Nueva Póliza de Caución**

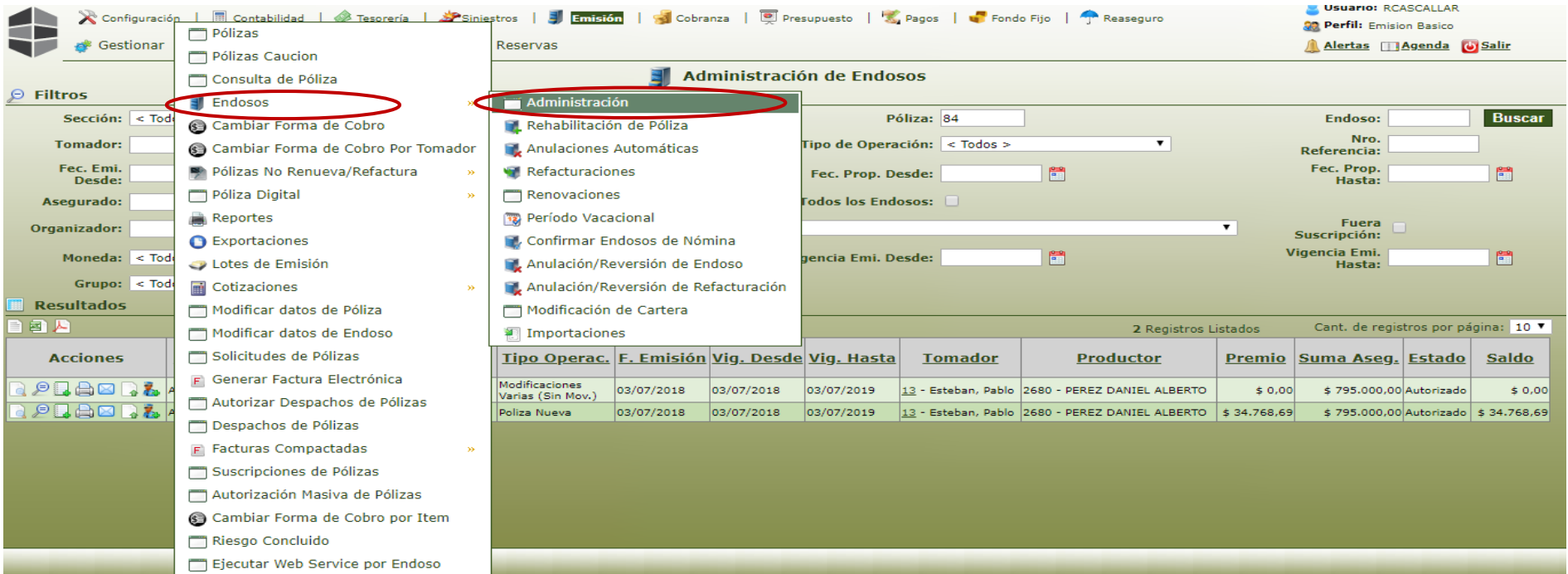
Observaciones:

### 3. Endosos

#### 3.1 Buscar Póliza con endosos

A través de esta funcionalidad podrás ubicar una póliza determinada con sus respectivos endosos. Debes seguir los siguientes pasos:

En primera instancia hacer clic en módulo emisión, después pasar el cursor sobre el submódulo emisión, luego endosos y finalmente hacer clic en administración. Inmediatamente se desplegará la interfaz de “Administración de endosos” donde se observarán distintos filtros a través de los cuales puedes ubicar una póliza y sus endosos, esto quiere decir que hay distintas maneras de ubicar la póliza, a continuación, se explicará cómo ubicar una póliza con sus endosos teniendo como información el número de póliza.



**Administración de Endosos**

Póliza: 84      Endoso:       **Buscar**

Tipo de Operación: < Todos >

Fec. Prop. Desde:       Nro. Referencia:

Fec. Prop. Hasta:

Todos los Endosos: ☐

Fuera Suscripción: ☐

Vigencia Emi. Desde:       Vigencia Emi. Hasta:

2 Registros Listados      Cant. de registros por página: 10

Tipo Operac.	F. Emisión	Vig. Desde	Vig. Hasta	Tomador	Productor	Premio	Suma Aseg.	Estado	Saldo
Modificaciones Varias (Sin Mov.)	03/07/2018	03/07/2018	03/07/2019	13 - Esteban, Pablo	2680 - PEREZ DANIEL ALBERTO	\$ 0,00	\$ 795.000,00	Autorizado	\$ 0,00
Poliza Nueva	03/07/2018	03/07/2018	03/07/2019	13 - Esteban, Pablo	2680 - PEREZ DANIEL ALBERTO	\$ 34.768,69	\$ 795.000,00	Autorizado	\$ 34.768,69

**Observaciones:**



Configuración | Contabilidad | Tesorería | Sinistros | **Emisión** | Cobranza | Presupuesto | Pagos | Fondo Fijo | Reaseguro

Gestionar | Emisión | UIF | Propuestas | Reservas

Usuario: RCASCALLAR  
Perfil: Emision Basico  
Alertas | Agenda | Salir

### Administración de Endosos

**Filtros**

Sección: 3 - Automotores

Tomador:

Fec. Emi. Desde:

Asegurado:

Patente:

Interno:

Organizador:

Moneda: < Todos >

Grupo: < Todos >

Nº Propuesta:

Productor:

Fec. Emi. Hasta:

Vinculante:

Motor:

Paq. Cobertura: < Todos >

Centro de costo Prod.: < Seleccionar >

Estado: < Todos >

Póliza:

Tipo de Operación: < Todos >

Fec. Prop. Desde:

Ver Todos los Endosos: ☐

Chasis:

Endoso:

Nro. Referencia:

Fec. Prop. Hasta:

Línea:

Fuera Suscripción: ☐

Vigencia Emi. Desde:

Vigencia Emi. Hasta:

**Buscar**

**Resultados**

0 Registros Listados Cant. de registros por página: 10

*Ingrese los filtros deseados para la búsqueda.*

Observaciones:



Una vez desplegada la interfaz administración de endosos, debes seleccionar del listado la sección de automotores.

Configuración | Contabilidad | Tesorería | Sinistros | Emisión | Cobranza | Presupuesto | Pagos | Fondo Fijo | Reaseguro

Gestionar | Emisión | UIF | Propuestas | Reservas

Usuario: RCASCALLAR  
Perfil: Emision Basico  
Alertas | Agenda | Salir

### Administración de Endosos

**Filtros**

Sección: **3 - Automotores** (seleccionado)

Tomador:

Fec. Emi. Desde:

Asegurado:

Patente:

Interno:

Organizador:

Moneda: **< Todos >**

Grupo: **< Todos >**

Nº Propuesta:

Productor:

Fec. Emi. Hasta:

Vinculante:

Motor:

Paq. Cobertura: **< Todos >**

Centro de costo Prod.: **< Seleccionar >**

Estado: **< Todos >**

Póliza:

Tipo de Operación: **< Todos >**

Fec. Prop. Desde:

Ver Todos los Endosos: ☐

Chasis:

Endoso:

Nro. Referencia:

Fec. Prop. Hasta:

Línea:

Fuera Suscripción: ☐

Vigencia Emi. Desde:

Vigencia Emi. Hasta:

**Buscar**

**Resultados**

0 Registros Listados Cant. de registros por página: **10**

*Ingrese los filtros deseados para la búsqueda.*

Observaciones:





### 3.2 Endosar Una Póliza


Esta funcionalidad permitirá realizar modificaciones en una póliza que ya ha sido emitida. Para endosar una póliza deberás ingresar en el módulo emisión, después submódulo emisión.



**Observaciones:**



Al pasar el cursor sobre el submódulo emisión, se desplegará un menú de opciones, donde debes ubicar la opción “Pólizas”.



**Observaciones:**





Inmediatamente se desplegará la interfaz administración de pólizas a través de la cual podrás realizar la búsqueda de la póliza que se desea endosar.

← → ↻ 🏠 ⓘ No es seguro | 192.168.1.3:8080/emision/emision/polizas.aspx

Aplicaciones EQUIS WEB Producto EQUIS 🌿 Dónde comer las me W Sound City Studios - El Blog de Batman T! Hechos interesantes @mariobaraje: Disco >> Otros marcadores

Configuración | Contabilidad | Tesorería | Sinistros | **Emisión** | Cobranza | Presupuesto | Pagos | Fondo Fijo | Reaseguro

Gestionar | Productores | Emisión | UIF | Propuestas | Tarifas | Reservas

Usuario: RCASCALLAR  
Perfil: Admin  
Alertas | Agenda | Salir

**Administración de Pólizas**

**Filtros**

Sección: < Todos > Por N° Propuesta: Fecha Prop. Desde: Fecha Prop. Hasta: **Buscar**

Por N° Póliza: Centro de Costo: < Todos > Fec. Emi. Desde: Fec. Emi. Hasta:

Tomador: Asegurado: Ver Operac. Propias: Estado: < Todos >

Productor: Organizador: Grupo: < Todos > Moneda: < Todos >

Ver Propuestas Web: Ver Solo Renovaciones: Estado de Despacho: < Todos >

**Resultados**


0 Registros Listados Cant. de registros por página: 10 ▼

*Ingrese los filtros deseados para la búsqueda.*

**Nueva Póliza Nueva Póliza de Caución**

Observaciones:

Como ejemplo se asumirá que se dispone del N° de póliza que se desea endosar, en primer lugar debes elegir la sección de automotores, luego ingresar el número de póliza en el filtro correspondiente y finalmente presionar el botón buscar.



Configuración | Contabilidad | Tesorería | Sinistros | **Emisión** | Cobranza | Presupuesto | Pagos | Fondo Fijo | Reaseguro

Gestionar | Productores | Emisión | UIF | Propuestas | Tarifas | Reservas

**Usuario:** RCASCALLAR  
**Perfil:** Admin  
Alertas | Agenda | Salir

**Administración de Pólizas**

**Filtros**

Sección: 3 - Automotores

Por N° Póliza: 459

Tomador:

Productor:

Ver Propuestas Web: ☐

Patente:

Interno:

Por N° Propuesta:

Centro de Costo: < Todos >

Asegurado:

Organizador:

Ver Solo Renovaciones: ☐

Motor:

Tarifa: < Todos >

Fecha Prop. Desde:

Fec. Emi. Desde:

Ver Operac. Propias: ☐

Grupo: < Todos >

Estado de Despacho: < Todos >

Chasis:

Forma de Cobro: < Todos >

Fecha Prop. Hasta:

Fec. Emi. Hasta:

Estado: < Todos >


Moneda: < Todos >

Línea:

Buscar

**Resultados**

1 Registros Listados
Cant. de registros por página: 10

Acciones	Sección	N° Prop.	N° Póliza	F. Emisión	Vig. Desde	Vig. Hasta	Tomador	Productor	Denuncias	Saldo	Renovación	Estado
	3 - Automotores	605	459	03/07/2018	12/12/2018	12/04/2019	227 - LORENZO , GABRIEL FERNANDO	2209 - BORZATTA CECILIA FLORENCIA	0	\$ 2.009,12		Vigente


Nueva Póliza | Nueva Póliza de Caución

Observaciones:

Al hacer clic en el botón “Buscar” aparecerá en la parte inferior de la pantalla un recuadro con la póliza buscada, en la parte izquierda del recuadro se pueden observar un conjunto de iconos con determinadas acciones, deberás hacer clic en el tercero de izquierda a derecha, un cuadrado con un lápiz, para iniciar el endoso de la póliza.

← → ↻ 🏠 ⚠ No es seguro | 192.168.1.3:8080/emision/emision/polizas.aspx

Aplicaciones EQUIS WEB Producto EQUIS 🌱 Dónde comer las me 🎵 Sound City Studios - 📺 El Blog de Batman 📺 Hechos interesantes 🎮 @mariobaraje: Disco ⌵ Otros marcadores


 Configuración | Contabilidad | Tesorería | Sinistros | **Emisión** | Cobranza | Presupuesto | Pagos | Fondo Fijo | Reaseguro  
 Gestionar | Productores | Emisión | UIF | Propuestas | Tarifas | Reservas

Usuario: RCASCALLAR  
 Perfil: Admin  
 Alertas | Agenda | Salir

### Administración de Pólizas

**Filtros**

Sección: 3 - Automotores  
 Por N° Póliza: 459  
 Tomador:   
 Productor:   
 Ver Propuestas Web: ☐  
 Patente:   
 Interno:

Por N° Propuesta:   
 Centro de Costo: < Todos >  
 Asegurado:   
 Organizador:   
 Ver Solo Renovaciones: ☐  
 Motor:   
 Tarifa: < Todos >







Fecha Prop. Desde:   
 Fec. Emi. Desde:   
 Ver Operac. Propias: ☐  
 Grupo: < Todos >  
 Estado de Despacho: < Todos >  
 Chasis:   
 Forma de Cobro: < Todos >

Fecha Prop. Hasta:   
 Fec. Emi. Hasta:   
 Estado: < Todos >  
 Moneda: < Todos >  
 Línea:

**Buscar**

**Resultados**

1 Registros Listados    Cant. de registros por página: 10 ▼

Acciones	Sección	N° Prop.	N° Póliza	F. Emisión	Vig. Desde	Vig. Hasta	Tomador	Productor	Denuncias	Saldo	Renovación	Estado
     	3 - Automotores	605	459	03/07/2018	12/12/2018	12/04/2019	227 - LORENZO , GABRIEL FERNANDO	2209 - BORZATTA CECILIA FLORENCIA	0	\$ 2.009,12		Vigente

**Nueva Póliza**    **Nueva Póliza de Caución**

**Observaciones:**



### 3.2.1 Datos de Endoso

En este apartado se inicia el endoso de la póliza, deberás completar los siguientes campos:

- **F. Emisión:** la fecha de emisión vendrá cargada automáticamente en el sistema, ésta se refiere a la fecha del día en que se está realizando el endoso de la póliza. Ejemplo: 13/12/2018
- **F. Certificación:** no es un dato obligatorio en el sistema para realizar el endoso. No completar campo.
- **Tipo de Operación:** se deberá elegir del listado, se tendrán cuatro (4) tipos de operaciones disponibles:
  - Modificaciones varias (débitos): son todas aquellas modificaciones que aumenten la prima de la póliza.
  - Modificaciones varias (créditos): son todas aquellas modificaciones que disminuyan la prima de la póliza.
  - Modificaciones varias (sin mov): son todas aquellas modificaciones que no afecten el monto de la póliza.
  - Refacturación: usualmente se realizarán refacturaciones mensuales, cuando se realiza una refacturación se puede modificar la póliza. A través de esta opción se podrá refacturar una póliza a la vez. También se le denomina refacturación individual y se explicará detalladamente en otro apartado.
- **Vigencia Desde:** será la fecha a partir de la cual el endoso entrará en vigencia, esta fecha debería corresponder con el día en que se está realizando el endoso. En el ejemplo: 13/12/2018
- **Vigencia Hasta:** es la fecha hasta la cual el endoso tendrá vigencia. Los endosos tendrán vigencia hasta la refacturación más cercana que se tenga. En el ejemplo: 12/01/2019
- **Motivo del Endoso:** se debe seleccionar del listado el motivo del endoso.

En esta interfaz se podrán observar los ítems que se seleccionen para el endoso en la sección “Ítems incluidos en el Endoso”. Además se podrán agregar comentarios en el endoso que se está realizando en la sección “Texto del Endoso”. Finalmente podrás adjuntar documentos en el formato deseado al endoso que se está realizando en la sección “Archivo”.

Configuración | Contabilidad | Tesorería | Siniestros | **Emisión** | Cobranza | Presupuesto | Pagos | Fondo Fijo | Reaseguro

Gestionar | Productores | Emisión | UIF | Propuestas | Tarifas | Reservas

Usuario: RCASCALLAR  
Perfil: Admin  
Alertas | Agenda | Salir

### Endoso a la Póliza N°459

Datos Endoso | Datos Generales | Agregar Item | Tarifar | Cuotas | Condiciones | Coaseguros | Tomadores | Historial | Despacho

**Detalle del Endoso**

F. Emisión: 13/12/2018 F. Certificación:

Tipo de Operación: < Seleccionar >

Vigencia Desde: 13/12/2018 Vigencia Hasta: 12/01/2019

Motivo del Endoso: < Seleccionar >

Nº de Referencia:

**Items incluidos en el Endoso**

No hay Items incorporados al Endoso.

**Texto del Endoso**

Agregar Texto PreCatalogado:

Font: default Size: default

Acceptar Datos Endoso Volver

**Archivos**

Seleccionar archivo: Elegir archivos Ningún archivo seleccionado

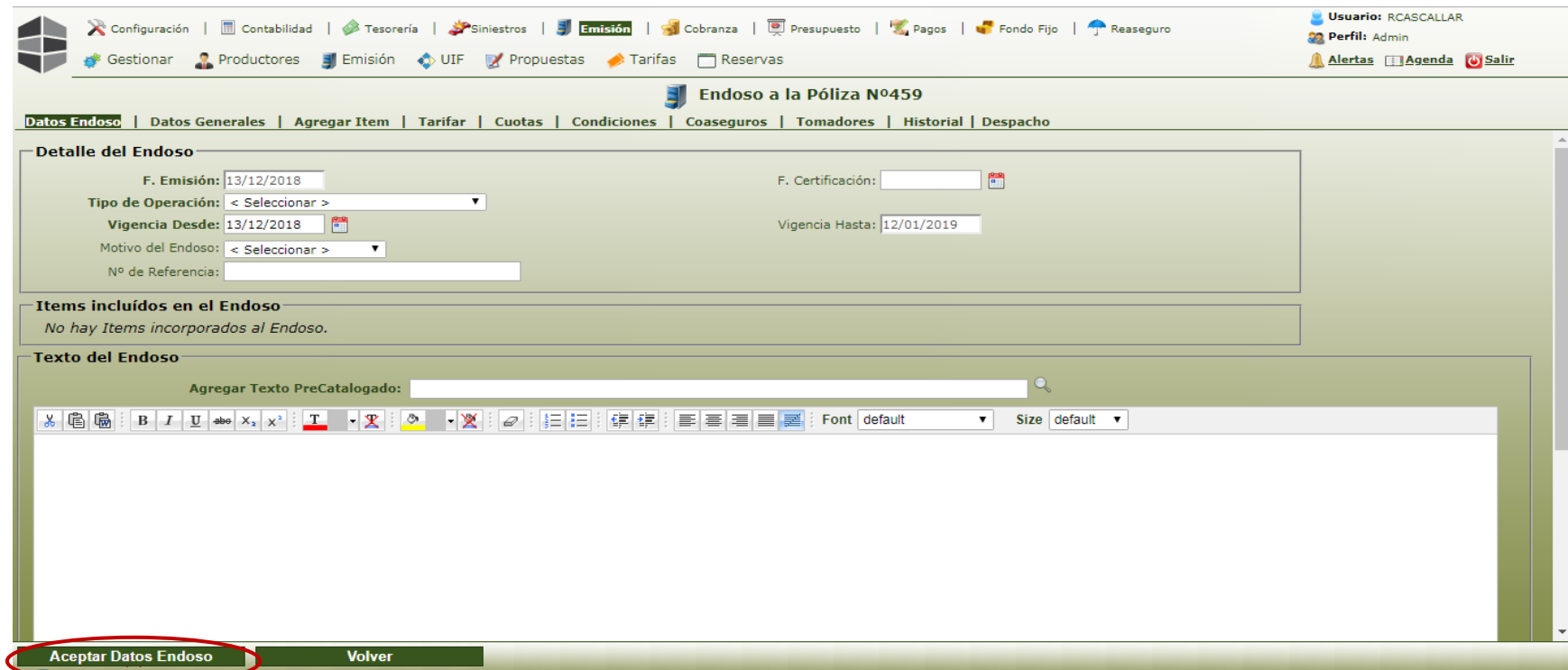
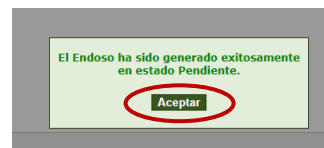
Descripción:

Subir

Acceptar Datos Endoso Volver

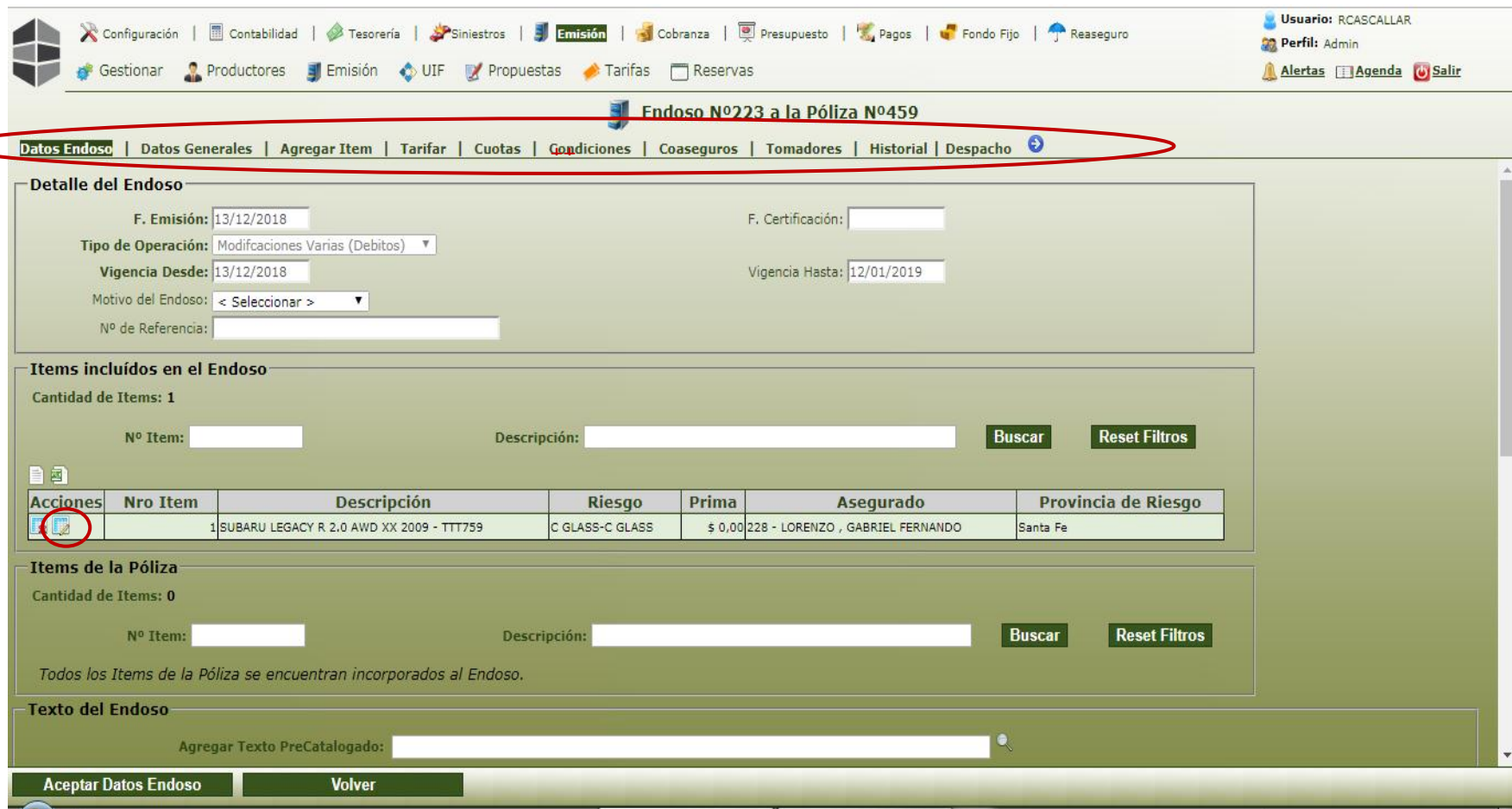
Observaciones:

Una vez completados los datos, deberás hacer clic en el botón “Aceptar Datos Endoso” y aparecerá automáticamente un anuncio que indica que el endoso ha sido generado exitosamente y que se encuentra en estado pendiente al cual debes hacer clic en Aceptar.

Observaciones:

Al hacer clic en aceptar, inmediatamente se desplegará una interfaz con todos los apartados que aparecen cuando se está emitiendo una póliza de la póliza que se va a endosar, deberás ingresar en principio en el ítem que se desea modificar y después en el apartado donde se encuentre el campo que se desee editar, una vez realizadas las modificaciones, aceptar los cambios efectuados. Este proceso es igual al realizado cuando se está emitiendo una póliza con la diferencia de que en este caso solo necesitas ubicar el o los campos que se deseen modificar, editarlos y guardar los cambios.



**Endoso N°223 a la Póliza N°459**

**Datos Endoso** | Datos Generales | Agregar Item | Tarifar | Cuotas | Condiciones | Coaseguros | Tomadores | Historial | Despacho

**Detalle del Endoso**

F. Emisión: 13/12/2018 F. Certificación:

Tipo de Operación: Modificaciones Varias (Debitos)

Vigencia Desde: 13/12/2018 Vigencia Hasta: 12/01/2019


Motivo del Endoso: < Seleccionar >

Nº de Referencia:

**Items incluidos en el Endoso**

Cantidad de Items: 1

Nº Item:  Descripción:  **Buscar** **Reset Filtros**

Acciones	Nro Item	Descripción	Riesgo	Prima	Asegurado	Provincia de Riesgo
	1	SUBARU LEGACY R. 2.0 AWD XX 2009 - TTT759	C GLASS-C GLASS	\$ 0,00	228 - LORENZO , GABRIEL FERNANDO	Santa Fe

**Items de la Póliza**

Cantidad de Items: 0

Nº Item:  Descripción:  **Buscar** **Reset Filtros**

Todos los Items de la Póliza se encuentran incorporados al Endoso.

**Texto del Endoso**

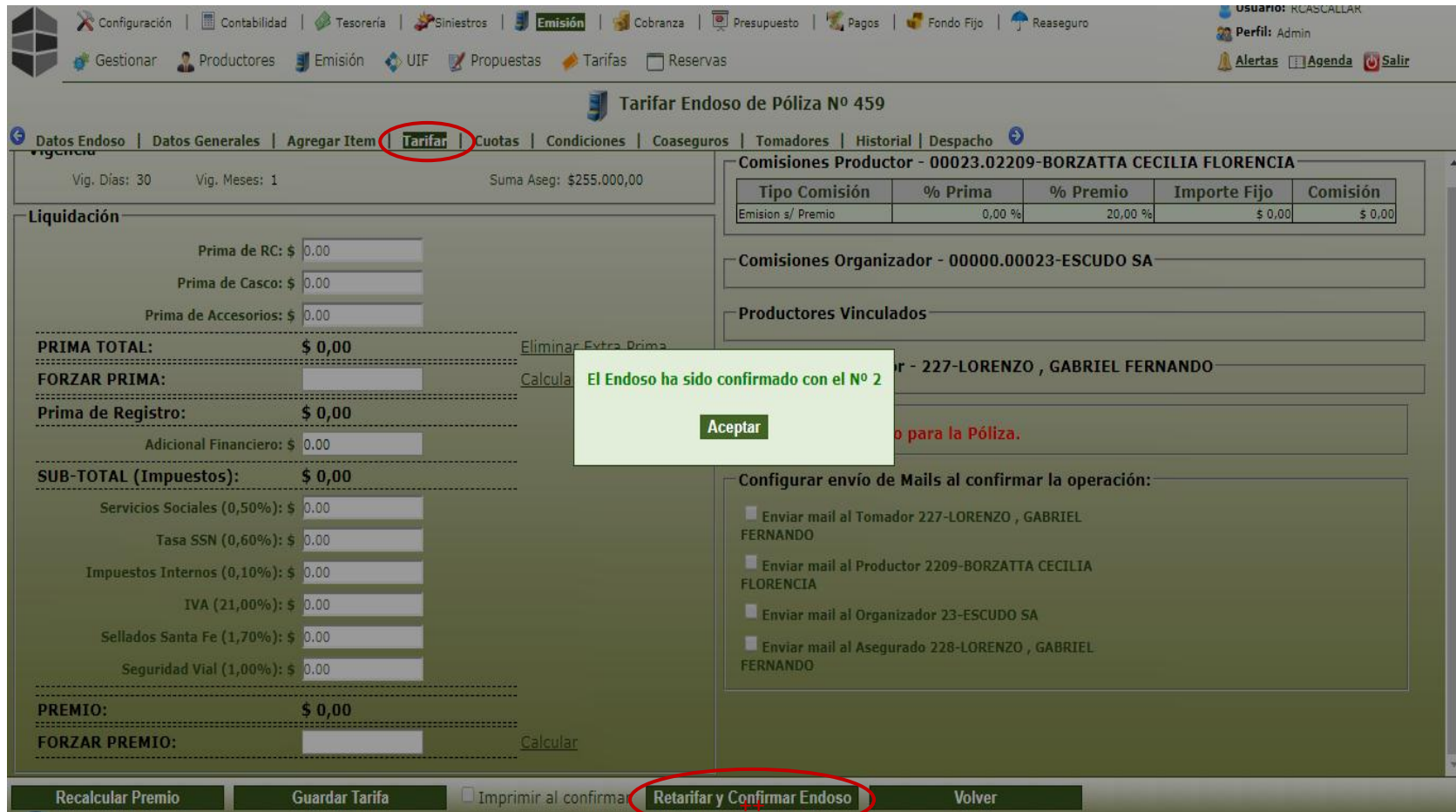
Agregar Texto PreCatalogado:

**Aceptar Datos Endoso** **Volver**

Observaciones:



Una vez modificado el o los campos que se deseen editar, para guardar los cambios deberás ingresar en el apartado tarifar y hacer clic en “Retarifar y Confirmar endoso”, inmediatamente aparecerá un cuadro de texto diciendo que el endoso ha sido confirmado con el N° de endoso que corresponda, en este caso es el endoso N°2.



**Tarifar Endoso de Póliza N° 459**

Vig. Días: 30 Vig. Meses: 1 Suma Aseg: \$255,000,00

**Liquidación**

Prima de RC: \$ 0.00  
Prima de Casco: \$ 0.00  
Prima de Accesorios: \$ 0.00

**PRIMA TOTAL: \$ 0,00**

**FORZAR PRIMA:**

Prima de Registro: \$ 0,00

Adicional Financiero: \$ 0.00

**SUB-TOTAL (Impuestos): \$ 0,00**

Servicios Sociales (0,50%): \$ 0.00  
Tasa SSN (0,60%): \$ 0.00  
Impuestos Internos (0,10%): \$ 0.00  
IVA (21,00%): \$ 0.00  
Sellados Santa Fe (1,70%): \$ 0.00  
Seguridad Vial (1,00%): \$ 0.00

**PREMIO: \$ 0,00**

**FORZAR PREMIO:**

**Comisiones Productor - 00023.02209-BORZATTA CECILIA FLORENCIA**

Tipo Comisión	% Prima	% Premio	Importe Fijo	Comisión
Emission s/ Premio	0,00 %	20,00 %	\$ 0,00	\$ 0,00

**Comisiones Organizador - 00000.00023-ESCUDO SA**

**Productores Vinculados**

**Configurar envío de Mails al confirmar la operación:**

- ☐ Enviar mail al Tomador 227-LORENZO , GABRIEL FERNANDO
- ☐ Enviar mail al Productor 2209-BORZATTA CECILIA FLORENCIA
- ☐ Enviar mail al Organizador 23-ESCUDO SA
- ☐ Enviar mail al Asegurado 228-LORENZO , GABRIEL FERNANDO

**Retarifar y Confirmar Endoso**

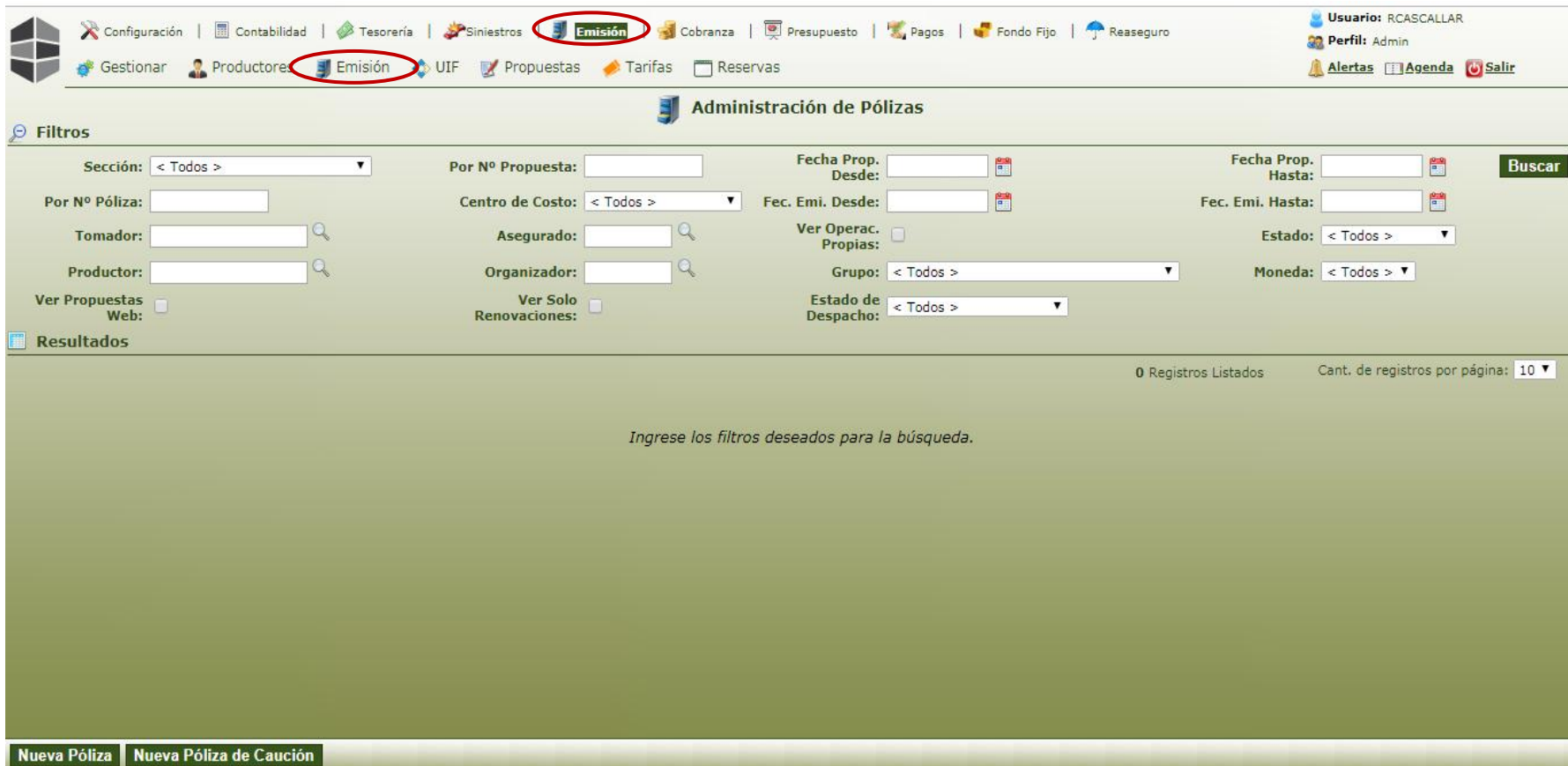
Observaciones:

#### 4. Refacturación

Esta funcionalidad le permitirá refacturar una póliza que ha sido emitida. Tendrás dos formas de realizar refacturaciones:

- **Refacturación Individual:** para lograrlo debe realizar los pasos siguientes:

Ir a módulo *emisión*, submódulo *emisión*, opción *Pólizas*



The screenshot displays the 'Administración de Pólizas' (Policy Administration) module in the ESCUDO SEGUROS system. The top navigation bar includes various modules: Configuración, Contabilidad, Tesorería, Sinistros, **Emisión** (highlighted with a red circle), Cobranza, Presupuesto, Pagos, Fondo Fijo, and Reaseguro. Below this, a secondary bar shows 'Gestionar', 'Productores', 'Emisión' (also highlighted with a red circle), 'UIF', 'Propuestas', 'Tarifas', and 'Reservas'. The user profile 'Usuario: RCASCALLAR' and 'Perfil: Admin' are visible in the top right corner, along with links for 'Alertas', 'Agenda', and 'Salir'.


The main section is titled 'Filtros' (Filters) and contains several search criteria:
 

- Sección:** A dropdown menu set to '< Todos >'.
- Por N° Póliza:** A text input field.
- Tomador:** A text input field with a magnifying glass icon.
- Productor:** A text input field with a magnifying glass icon.
- Ver Propuestas Web:** A checkbox.
- Centro de Costo:** A dropdown menu set to '< Todos >'.
- Asegurado:** A text input field with a magnifying glass icon.
- Organizador:** A text input field with a magnifying glass icon.
- Ver Solo Renovaciones:** A checkbox.
- Fecha Prop. Desde:** A date picker.
- Fec. Emi. Desde:** A date picker.
- Ver Operac. Propias:** A checkbox.
- Grupo:** A dropdown menu set to '< Todos >'.
- Estado de Despacho:** A dropdown menu set to '< Todos >'.
- Fecha Prop. Hasta:** A date picker.
- Fec. Emi. Hasta:** A date picker.
- Estado:** A dropdown menu set to '< Todos >'.
- Moneda:** A dropdown menu set to '< Todos >'.

 A green 'Buscar' (Search) button is located on the right side of the filter section.

Below the filters, the 'Resultados' (Results) section shows '0 Registros Listados' (0 records listed) and 'Cant. de registros por página: 10' (Number of records per page: 10). The main area contains the text: 'Ingrese los filtros deseados para la búsqueda.' (Enter the desired filters for the search.).

At the bottom left, there are two buttons: 'Nueva Póliza' (New Policy) and 'Nueva Póliza de Caución' (New Policy of Caution).


[Configuración](#) | [Contabilidad](#) | [Pólizas](#) | [Cobranza](#) | [Presupuesto](#) | [Pagos](#) | [Fondo Fijo](#) | [Reaseguro](#)

[Gestionar](#) | [Productores](#)

**Filtros**

Sección: < Todos >

Por N° Póliza:

Tomador:

Productor:

Ver Propuestas Web: ☐

**Resultados**

[Nueva Póliza](#) | [Nueva Póliza de Caución](#)

[Pólizas](#) | [Pólizas Caución](#) | [Consulta de Póliza](#) | [Endosos](#) | [Cambiar Forma de Cobro](#) | [Cambiar Forma de Cobro Por Tomador](#) | [Pólizas No Renueva/Refactura](#) | [Operaciones Reservadas](#) | [Impresión Vto de Pólizas](#) | [Póliza Digital](#) | [Reportes](#) | [Exportaciones](#) | [Importación](#) | [Lotes de Emisión](#) | [Cotizaciones](#) | [Modificar datos de Póliza](#) | [Modificar datos de Endoso](#) | [Solicitudes de Pólizas](#) | [Generar Factura Electrónica](#) | [Fronting](#) | [Autorizar Despachos de Pólizas](#) | [Despachos de Pólizas](#) | [Facturas Compactadas](#) | [Suscripciones de Pólizas](#)

**Administración de Pólizas**

Fecha Prop. Desde:  Hasta:  [Buscar](#)  
 Fec. Emi. Desde:  Hasta:   
 Ver Operac. Propias: ☐  
 Grupo: < Todos >  
 Estado de Despacho: < Todos >  
 Estado: < Todos >  
 Moneda: < Todos >

0 Registros Listados    Cant. de registros por página: 10

*Ingrese los filtros deseados para la búsqueda.*

**Observaciones:**



Inmediatamente se desplegará la interfaz administración de pólizas a través de la cual podrás realizar la búsqueda de la póliza que se desea refacturar.

← → ↻ 🏠 ⓘ No es seguro | 192.168.1.3:8080/emision/emision/polizas.aspx

Aplicaciones EQUIS WEB Producto EQUIS 🌱 Dónde comer las me W Sound City Studios - El Blog de Batman T! Hechos interesantes @mariobaraje: Disco Otros marcadores

Configuración | Contabilidad | Tesorería | Sinistros | **Emisión** | Cobranza | Presupuesto | Pagos | Fondo Fijo | Reaseguro

Gestionar 👤 Productores Emisión UIF Propuestas Tarifas Reservas

Usuario: RCASCALLAR  
Perfil: Admin  
Alertas Agenda Salir

**Administración de Pólizas**

**Filtros**

Sección: < Todos > Por N° Propuesta: Fecha Prop. Desde: Fecha Prop. Hasta: **Buscar**

Por N° Póliza: Centro de Costo: < Todos > Fec. Emi. Desde: Fec. Emi. Hasta:

Tomador: Asegurado: Ver Operac. Propias: Estado: < Todos >

Productor: Organizador: Grupo: < Todos > Moneda: < Todos >

Ver Propuestas Web: Ver Solo Renovaciones: Estado de Despacho: < Todos >

**Resultados**

0 Registros Listados Cant. de registros por página: 10 ▼

*Ingrese los filtros deseados para la búsqueda.*

Nueva Póliza Nueva Póliza de Caución

Observaciones:

Como ejemplo se asumirá que se dispone del N° de póliza que se desea refacturar, en primer lugar debes elegir la sección de automotores, luego ingresar el número de póliza en el filtro correspondiente y finalmente presionar el botón buscar.

**Administración de Pólizas**

**Filtros**

Sección: 3 - Automotores

Por N° Póliza: 459

Tomador:

Productor:

Ver Propuestas Web:

Patente:

Interno:

Por N° Propuesta:

Centro de Costo: < Todos >

Asegurado:

Organizador:

Ver Solo Renovaciones:

Motor:

Tarifa: < Todos >

Fecha Prop. Desde:

Fec. Emi. Desde:

Ver Operac. Propias:

Grupo: < Todos >

Estado de Despacho: < Todos >

Chasis:

Forma de Cobro: < Todos >

Fecha Prop. Hasta:

Fec. Emi. Hasta:

Estado: < Todos >


Moneda: < Todos >

Línea:

**Buscar**

**Resultados**

1 Registros Listados Cant. de registros por página: 10

Acciones	Sección	N° Prop.	N° Póliza	F. Emisión	Vig. Desde	Vig. Hasta	Tomador	Productor	Denuncias	Saldo	Renovación	Estado
	3 - Automotores	605	459	03/07/2018	12/12/2018	12/04/2019	227 - LORENZO , GABRIEL FERNANDO	2209 - BORZATTA CECILIA FLORENCIA	0	\$ 2.009,12		Vigente


**Nueva Póliza Nueva Póliza de Caución**

Observaciones:





Aparecerá en la parte inferior de la pantalla un recuadro con la póliza a refacturar, se debe hacer clic en el tercer icono de izquierda a derecha para iniciar la refacturación.



Configuración

Contabilidad

Tesorería

Siniestros

**Emisión**

Cobranza

Presupuesto

Pagos

Fondo Fijo

Reaseguro

Gestionar

Productores

Emisión

UIF

Propuestas

Tarifas

Reservas

Usuario: RCASCALLAR

Perfil: Admin

Alertas

Agenda

Salir

Administración de Pólizas

Filtros

Sección: 3 - Automotores

Por N° Propuesta:

Centro de Costo: < Todos >

Tomador:

Productor:

Ver Propuestas Web:

Patente:

Interno:

Asegurado:

Organizador:

Ver Solo Renovaciones:

Motor:

Tarifa: < Todos >

Fecha Prop. Desde:

Fec. Emi. Desde:

Ver Operac. Propias:

Grupo: < Todos >

Estado de Despacho:

Chasis:

Forma de Cobro:

Fecha Prop. Hasta:

Fec. Emi. Hasta:

Estado: < Todos >

Moneda: < Todos >









Línea:

Buscar

Resultados

1 Registros Listados

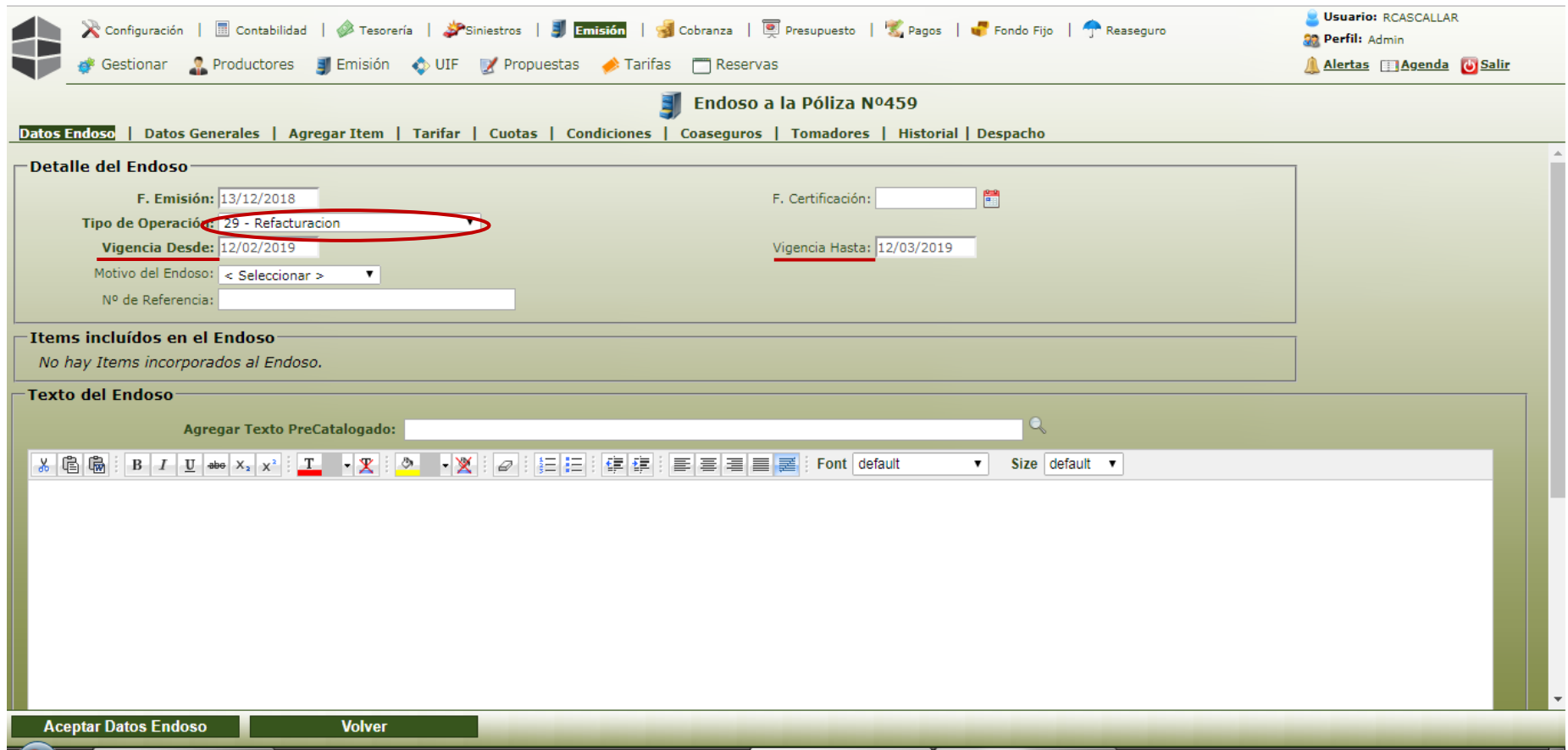
Cant. de registros por página: 10

Acciones	Sección	N° Prop.	N° Póliza	F. Emisión	Vig. Desde	Vig. Hasta	Tomador	Productor	Denuncias	Saldo	Renovación	Estado
       	3 - Automotores	605	459	03/07/2018	12/12/2018	12/04/2019	227 - LORENZO , GABRIEL FERNANDO	2209 - BORZATTA CECILIA FLORENCIA	0	\$ 4.018,24		Vigente

Endosar

**Observaciones:**

Luego aparecerá la misma interfaz que aparece cuando vas a iniciar el endoso de una póliza, en esta deberás seleccionar el tipo de operación “Refacturación”, podrás notar que los campos Vigencia Desde y Vigencia Hasta se autocompletarán con el período que corresponda a la refacturación. Podrás agregar comentarios en la refacturación o archivos en cualquier formato.



**Endoso a la Póliza N°459**

**Datos Endoso** | Datos Generales | Agregar Item | Tarifar | Cuotas | Condiciones | Coaseguros | Tomadores | Historial | Despacho

**Detalle del Endoso**

F. Emisión: 13/12/2018 F. Certificación:

**Tipo de Operación:** 29 - Refacturación

**Vigencia Desde:** 12/02/2019 **Vigencia Hasta:** 12/03/2019

Motivo del Endoso: < Seleccionar >

Nº de Referencia:

**Items incluidos en el Endoso**

No hay Items incorporados al Endoso.

**Texto del Endoso**

Agregar Texto PreCatalogado:

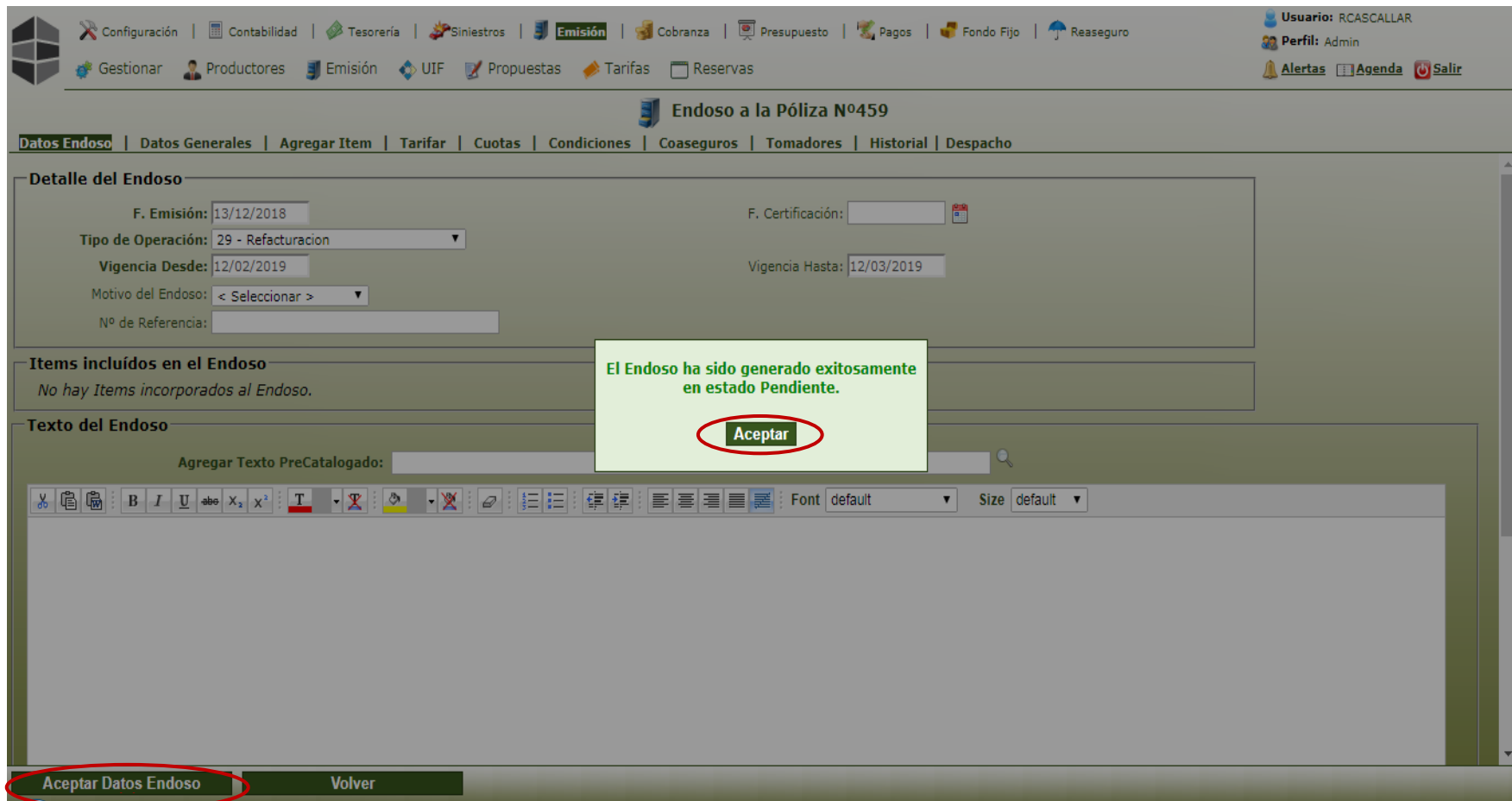
Font: default Size: default

**Aceptar Datos Endoso** **Volver**

Observaciones:



Una vez completados los datos, debes hacer clic en el botón que aparece en la parte inferior izquierda aceptar datos de endoso, inmediatamente aparecerá un cuadro de texto notificando que el endoso ha sido generado exitosamente.



Usuario: RCASCALLAR  
Perfil: Admin  
Alertas Agenda Salir

Configuración | Contabilidad | Tesorería | Sinistros | Emisión | Cobranza | Presupuesto | Pagos | Fondo Fijo | Reaseguro  
Gestionar | Productores | Emisión | UIF | Propuestas | Tarifas | Reservas

Endoso a la Póliza N°459

Datos Endoso | Datos Generales | Agregar Item | Tarifar | Cuotas | Condiciones | Coaseguros | Tomadores | Historial | Despacho

**Detalle del Endoso**

F. Emisión: 13/12/2018 F. Certificación:   
Tipo de Operación: 29 - Refacturación  
Vigencia Desde: 12/02/2019 Vigencia Hasta: 12/03/2019  
Motivo del Endoso: < Seleccionar >  
Nº de Referencia:

**Items incluidos en el Endoso**  
No hay Items incorporados al Endoso.

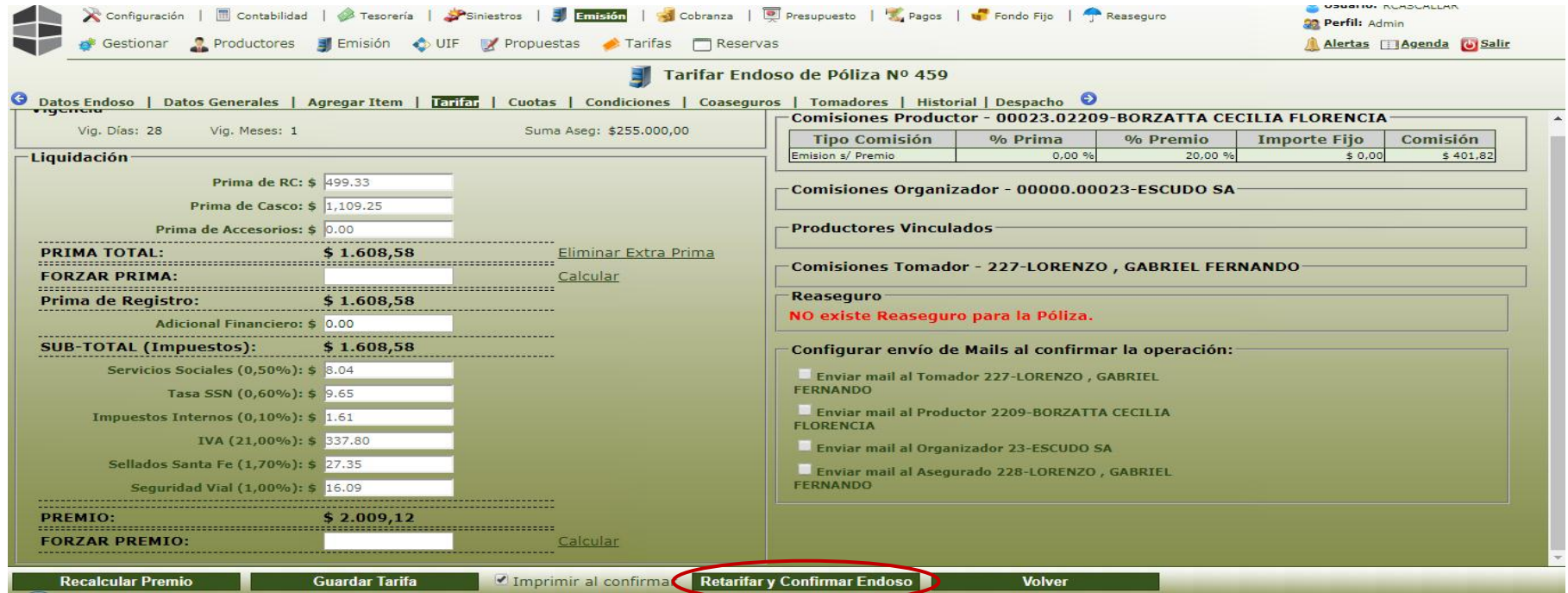
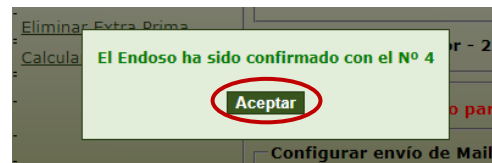
**Texto del Endoso**  
Agregar Texto PreCatalogado:

El Endoso ha sido generado exitosamente en estado Pendiente.  
**Aceptar**

**Aceptar Datos Endoso** Volver

Observaciones:

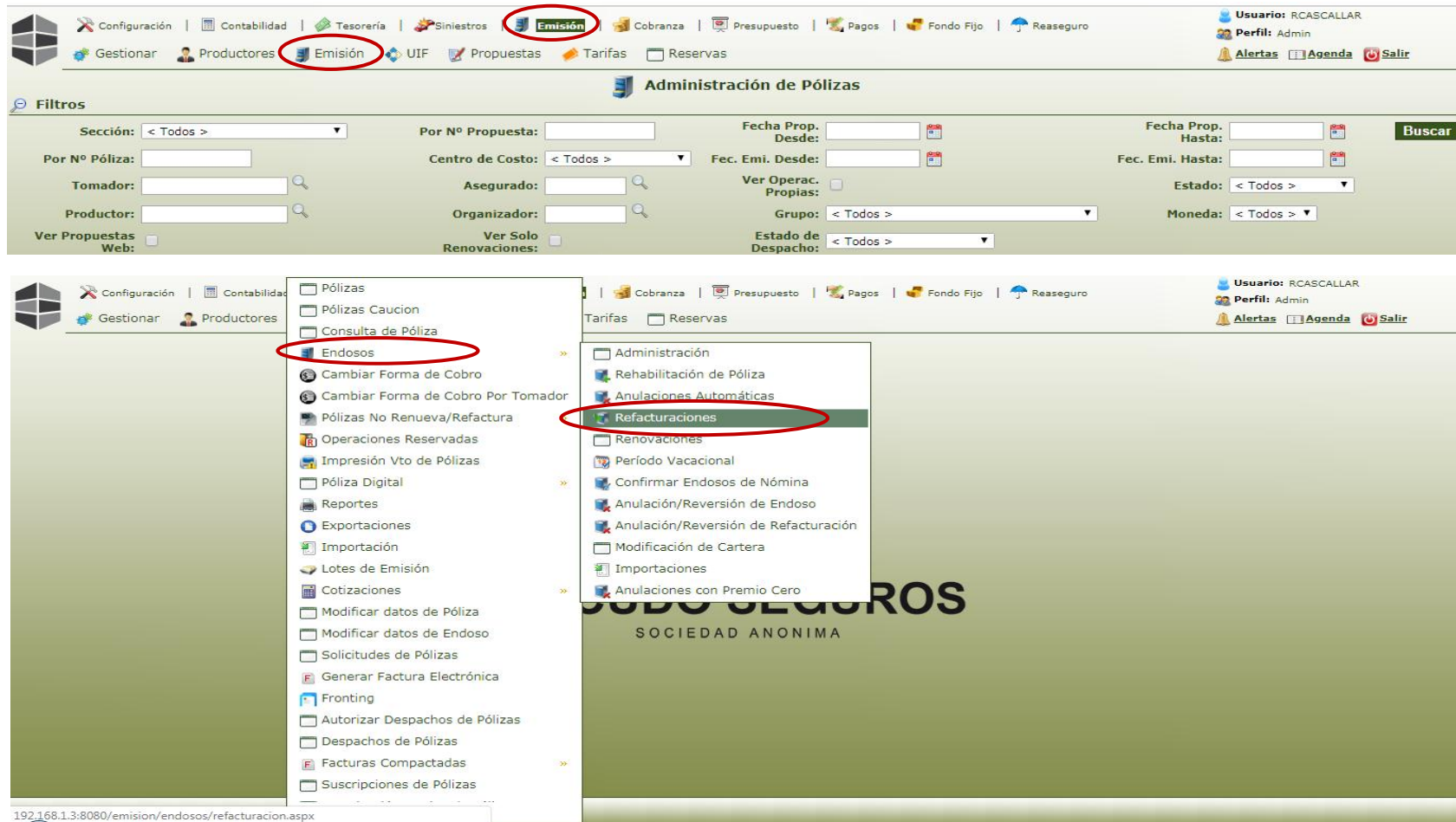
A partir de este momento podrás hacer modificaciones a la póliza en caso de que así se desee, de lo contrario para confirmar el endoso (en este caso la refacturación) se deberá ir hasta el apartado tarifar y hacer clic en “retarifar y Confirmar Endoso”. De esta forma habrás realizado de forma satisfactoria la refacturación de una póliza.

Observaciones:

- **Refacturación Masiva:** esta funcionalidad te permitirá refacturar un conjunto de pólizas simultáneamente, para ello debes seguir los siguientes pasos:

Ingresa en módulo *emisión*, submódulo *emisión*, opción *endosos* y después hacer clic en opción *refacturaciones* e inmediatamente se desplegará la interfaz “Administración de Refacturación” desde ésta deberás presionar el botón de la parte inferior izquierda que dice “Alta”.



The screenshot displays the ESCUDO SEGUROS web application interface. The top navigation bar includes modules such as Configuración, Contabilidad, Tesorería, Siniestros, **Emisión** (highlighted), Cobranza, Presupuesto, Pagos, Fondo Fijo, and Reaseguro. The left sidebar menu shows various options, with **Emisión** (highlighted) expanded to show sub-options like Pólizas, Pólizas Caucion, Consulta de Póliza, **Endosos** (highlighted), and others. The **Endosos** sub-menu is further expanded, showing options like Administración, Rehabilitación de Póliza, Anulaciones Automáticas, **Refacturaciones** (highlighted), and others. The main content area shows the 'Administración de Pólizas' interface with various filters and search options.

**Observaciones:**



Configuración | Contabilidad | Tesorería | Sinistros | Emisión | Cobranza | Presupuesto | Pagos | Fondo Fijo | Reaseguro

Gestionar | Productores | Emisión | UIF | Propuestas | Tarifas | Reservas

Usuario: RCASCALLAR  
Perfil: Admin  
Alertas | Agenda | Salir

**Administración de Refacturación**

**Filtros**

Número:   
Vto. Desde:    
Estado:

Sección:   
Vto. Hasta:

Productor:    
Tomador:

**Buscar**

**Resultados**

0 Registros Listados    Cant. de registros por página: 10 ▼

*Ingrese los filtros deseados para la búsqueda.*

**Alta**

Observaciones:



Al hacer clic en el botón “Alta” se desplegará la interfaz “Alta de Refacturación”, desde la misma podrás crear lotes de pólizas para refacturar. Se deben completar los siguientes datos:

- **Sección:** se debe seleccionar del listado la sección a la cual pertenecen las pólizas que se van a refacturar.
- **Vencimiento Desde:** el sistema tomará las pólizas que tengan fecha de emisión igual o mayor a esta.
- **Vencimiento Hasta:** El sistema tomará las pólizas que tengan fecha de vencimiento igual o menor a esta fecha.
- **Fecha Probable de Emisión:** esta fecha debe ser igual o posterior a la fecha “Vencimiento Desde”.
- **Productor:** campo no obligatorio. Con este campo se puede indicar al sistema que se desean refacturar las pólizas de un productor determinado.
- **Tomador:** campo no obligatorio. Con este campo se puede indicar al sistema que se desean refacturar las pólizas de un tomador determinado.

Una vez completados los campos presionamos el botón aceptar. El sistema generará un lote con un conjunto de pólizas de acuerdo a los datos suministrados en los campos.

Configuración | Contabilidad | Tesorería | Sinistros | Emisión | Cobranza | Presupuesto | Pagos | Fondo Fijo | Reaseguro

Gestionar | Productores | Emisión | UIF | Propuestas | Tarifas | Reservas

Usuario: RCASCALLAR  
Perfil: Admin  
Alertas | Agenda | Salir

### Alta de Refacturación

Datos

Sección: 3 - Automotores

Vencimiento Desde: 01/12/2018


Vencimiento Hasta: 01/04/2019

Fecha Probable de Emisión: 01/01/2019

Productor:

Tomador:

**Aceptar** **Volver**

 Configuración | Contabilidad | Tesorería | Sinistros | **Emisión** | Cobranza | Presupuesto | Pagos | Fondo Fijo | Reaseguro

Gestionar | Productores | Emisión | UIF | Propuestas | Tarifas | Reservas

Usuario: RCASCALLAR  
Perfil: Admin  
Alertas | Agenda | Salir

### Alta de Refacturación

**Datos**

Sección: 3 - Automotores

Vencimiento Desde: 01/12/2018

Vencimiento Hasta: 01/04/2019

Fecha Probable de Emisión: 01/01/2019

Productor:

Tomador:

El Lote de Refacturación N°5 ha sido generado correctamente.

**Aceptar**

Observaciones:



Para ubicar el lote generado debemos ingresar a la interfaz administración de refacturación y presionar el botón buscar, inmediatamente aparecerán todos los lotes que han sido generados. En este caso, el generado es el que se encuentra de primero en la lista, el cual está pendiente por aprobación o rechazo. Para aprobar debes hacer clic en el icono del check verde, para rechazar debes hacer clic en el icono de la cruz roja.

Filtros

Número:

Vto. Desde:

Estado: < Todos >

Sección: < Todos >

Vto. Hasta:

Productor:

Tomador:

Buscar

Resultados

5 Registros Listados Cant. de registros por página: 10

Acciones	Nro	Sección	Vto.Desde	Vto.Hasta	Fch. Emisión	Cod.Prod.	Productor	Estado
	53	Automotores	01/12/2018	01/04/2019	01/01/2019			- Pendiente
	43	Automotores	01/12/2018	01/03/2019	01/01/2019			- Rechazado
	33	Automotores	01/10/2018	28/02/2019	01/12/2018			- Rechazado
	23	Automotores	01/06/2018	01/09/2018	01/09/2018			- Rechazado
	13	Automotores	01/01/2018	11/12/2018	11/12/2018			- Rechazado

Alta

Observaciones:






## 5. Anulación de Pólizas

Con esta opción podrás anular pólizas que ya han sido emitidas, en EQUIS tendrás dos formas de anular pólizas: la anulación individual de una póliza y la anulación masiva de pólizas. Ambas se explicarán a continuación.

### 5.1 Anulación Individual de Pólizas

Para anular una póliza de forma individual deberás seguir los siguientes pasos:

Ingresa al módulo *emisión*, submódulo *emisión*, opción *pólizas*.





Configuración | Contabilidad | **Pólizas** | Cobranza | Presupuesto | Pagos | Fondo Fijo | Reaseguro

Gestionar | Productores

- ☐ Pólizas Caución
- ☐ Consulta de Póliza
- ☐ Endosos
- ☐ Cambiar Forma de Cobro
- ☐ Cambiar Forma de Cobro Por Tomador
- ☐ Pólizas No Renueva/Refactura
- ☐ Operaciones Reservadas
- ☐ Impresión Vto de Pólizas
- ☐ Póliza Digital
- ☐ Reportes
- ☐ Exportaciones
- ☐ Importación
- ☐ Lotes de Emisión
- ☐ Cotizaciones
- ☐ Modificar datos de Póliza
- ☐ Modificar datos de Endoso
- ☐ Solicitudes de Pólizas
- ☐ Generar Factura Electrónica
- ☐ Fronting
- ☐ Autorizar Despachos de Pólizas
- ☐ Despachos de Pólizas
- ☐ Facturas Compactadas
- ☐ Suscripciones de Pólizas

Tarifas | Reservas

Usuario: RCASCALLAR  
Perfil: Admin  
Alertas | Agenda | Salir

ESCUDO SEGUROS SOCIEDAD ANONIMA

192.168.1.3:8080/emision/emision/polizas.aspx

Observaciones:


Al hacer clic en la opción Pólizas se desplegará la interfaz “Administración de Pólizas” desde donde se podrá realizar una búsqueda de las pólizas vigentes, para ello deberás ubicar el filtro “Estado” y seleccionar del listado la opción “Vigente”, posteriormente hacer clic en el botón “Buscar”.



The screenshot shows the 'Administración de Pólizas' interface. At the top, there is a navigation bar with icons for Configuración, Contabilidad, Tesorería, Sinistros, Emisión, Cobranza, Presupuesto, Pagos, Fondo Fijo, and Reaseguro. Below this, there is a secondary bar with icons for Gestionar, Productores, Emisión, UIF, Propuestas, Tarifas, and Reservas. The main header area displays 'Administración de Pólizas'. Below the header, there is a 'Filtros' section with various input fields and dropdown menus. The 'Estado' dropdown menu is highlighted with a red circle and set to 'Vigente'. The 'Buscar' button is also highlighted with a red circle.

**Observaciones:**




Luego de hacer clic en el botón buscar, se desplegará un listado con todas las pólizas que se encuentran vigentes en el sistema, desde allí se podrá ubicar la póliza vigente que se desee anular, una vez ubicada deberás seleccionar el segundo icono de izquierda a derecha que dice al pasar el cursor por encima de él “Anular”.



Configuración
Contabilidad
Tesorería
Siniestros
Emisión
Cobranza
Presupuesto
Pagos
Fondo Fijo
Reaseguro

**Usuario:** RCASCALLAR

**Perfil:** Admin

 **Alertas**
 **Agenda**
 **Salir**

### Administración de Pólizas

**Filtros**

Sección: < Todos >

Por Nº Póliza:

Tomador:

Productor:

Ver Propuestas Web: ☐

Por Nº Propuesta:

Centro de Costo: < Todos >

Asegurado:

Organizador:

Ver Solo Renovaciones: ☐

Fecha Prop. Desde:

Fec. Emi. Desde:

Ver Operac. Propias: ☐

Grupo: < Todos >

Estado de Despacho: < Todos >

Fecha Prop. Hasta:

Fec. Emi. Hasta:









































Estado: Vigente

Moneda: < Todos >

**Buscar**

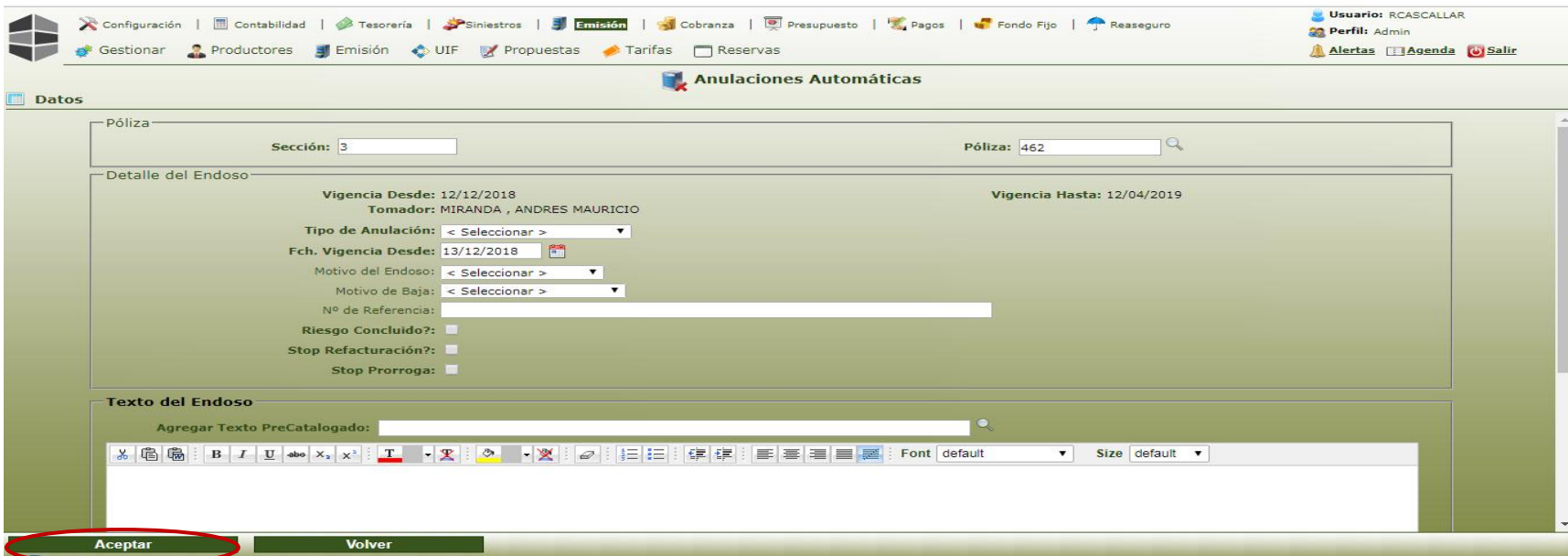
**Resultados**

481 Registros Listados    Cant. de registros por página: 10

Acciones	Sección	Nº Prop.	Nº Póliza	F. Emisión	Vig. Desde	Vig. Hasta	Tomador	Productor	Denuncias	Saldo	Renovación	Estado
   	3 - Automotores	619	469	13/12/2018	18/12/2018	18/04/2019	236 - dsdsad, dd	1541 - BAIONI ALEJANDRO L	0	\$ 1.411,94		Vigente
   	3 - Automotores	617	468	13/12/2018	18/12/2018	18/04/2019	236 - dsdsad, dd	1541 - BAIONI ALEJANDRO L	0	\$ 1.722,61		Vigente
   	3 - Automotores	144	467	13/12/2018	28/11/2018	28/11/2019	24 - gutierrez perez, ale elisa	1541 - BAIONI ALEJANDRO L	0	\$ 13.039,80		Vigente
   	3 - Automotores	615	466	13/12/2018	18/12/2018	18/04/2019	235 - fdf, ff	1541 - BAIONI ALEJANDRO L	0	\$ 477,00		Vigente
   	3 - Automotores	612	465	13/12/2018	13/12/2018	13/04/2019	1 - Cascallar, Ruben	1541 - BAIONI ALEJANDRO L	0	\$ 660,39		Vigente
   	3 - Automotores	610	464	13/12/2018	13/12/2018	13/04/2019	233 - Omaña, Alejandra	101 - SEGUROS DIRECTOS	2	\$ 19.110,26		Vigente
   	3 - Automotores	609	463	03/07/2018	12/12/2018	12/04/2019	232 - SOLIS , FERNANDO NICOLAS	2651 - GOMEZ ALBERTO JULIO	0	\$ 3.915,69		Vigente
   	3 - Automotores	608	462	03/07/2018	12/12/2018	12/04/2019	231 - MIRANDA , ANDRES MAURICIO	3598 - GOMEZ BAIGORRIA LUCAS SEBASTIA	0	\$ 707,26		Vigente
   	3 - Automotores	607	461	03/07/2018	12/12/2018	12/04/2019	230 - GATICA , OSVALDO ADOLFO	3598 - GOMEZ BAIGORRIA LUCAS SEBASTIA	0	\$ 1.969,61		Vigente
   	3 - Automotores	606	460	03/07/2018	12/12/2018	12/04/2019	228 - RODRIGUEZ , JORGE	2209 - BORZATTA CECILIA	0	\$ 2.734,26		Vigente

**Observaciones:**

Al hacer clic en el icono de anular póliza se desplegará la interfaz “Anulaciones Automáticas” con los datos de la póliza que se quiere anular, debes obligatoriamente seleccionar el tipo de anulación que por lo general será “Anulación a Prorrata” y la Fecha de Vigencia que corresponde con la fecha a partir de la cual se desea anular la póliza. Después podrás seleccionar un motivo de endoso, un motivo de baja y agregar comentarios que aparecerán en la anulación de la póliza, si así se desea, estos últimos campos no son obligatorios para continuar con la anulación de la póliza. Finalmente debes hacer clic en el botón de la parte inferior izquierda de la pantalla que dice “Aceptar” y aparecerá una notificación que indicará que la póliza se ha anulado satisfactoriamente.



**Anulaciones Automáticas**

**Datos**

Póliza: Sección: 3 Póliza: 462

**Detalle del Endoso**

Vigencia Desde: 12/12/2018 Tomador: MIRANDA , ANDRES MAURICIO Vigencia Hasta: 12/04/2019

Tipo de Anulación: < Seleccionar >

Fch. Vigencia Desde: 13/12/2018

Motivo del Endoso: < Seleccionar >

Motivo de Baja: < Seleccionar >

Nº de Referencia:

Riesgo Concluido?: ☐

Stop Refacturación?: ☐

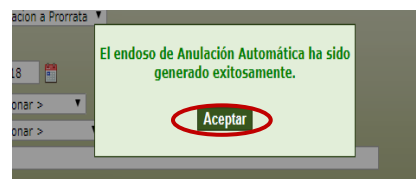
Stop Prorroga: ☐

**Texto del Endoso**

Agregar Texto PreCatalogado:

Font: default Size: default

**Aceptar** **Volver**




**Observaciones:**

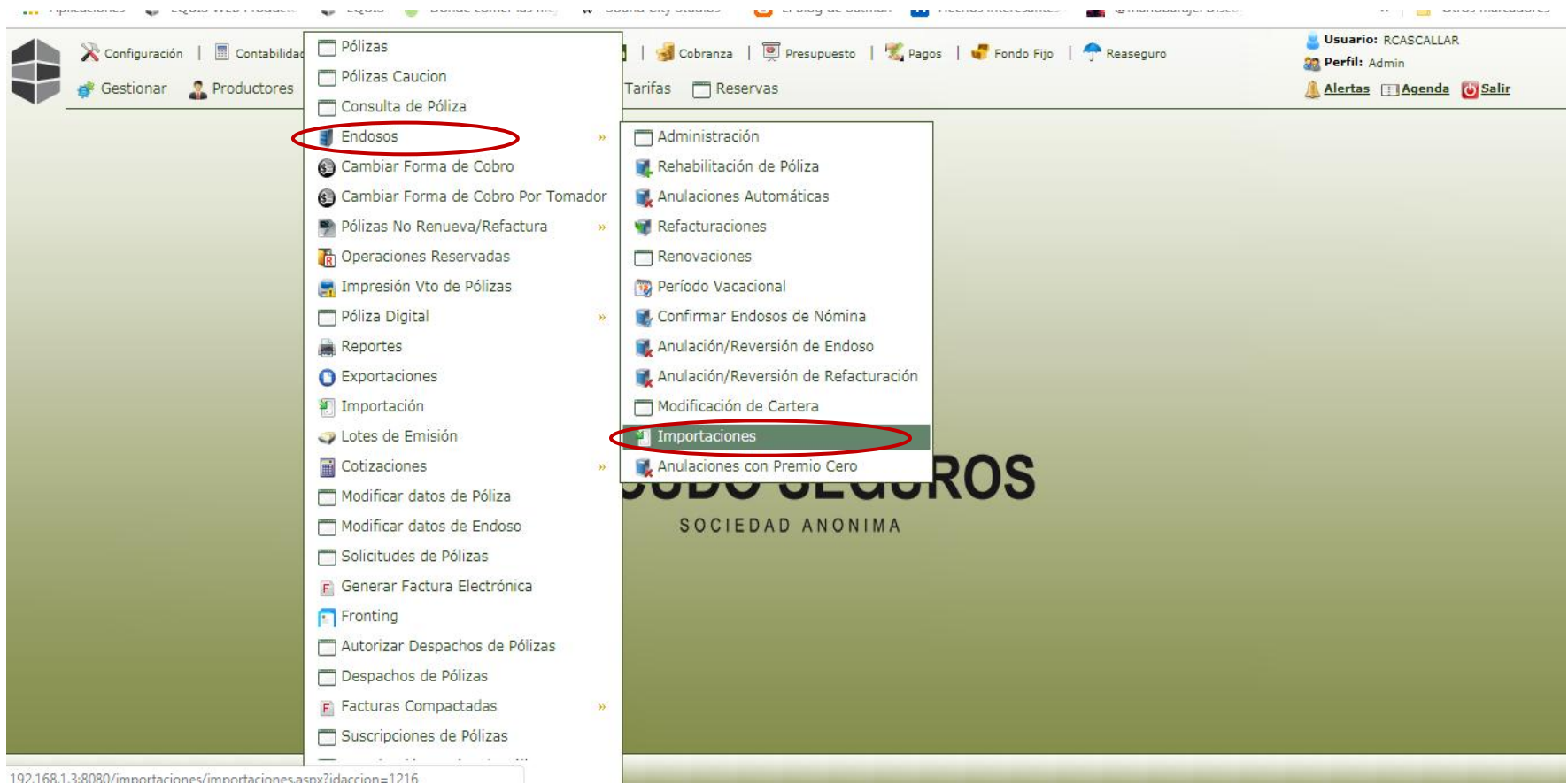


## 5.2 Anulación Automática de Pólizas – A Prorrata

Esta opción permitirá anular una póliza o un conjunto de pólizas simultáneamente, deberás realizar los siguientes pasos:

Hacer clic en el módulo emisión, luego pasar el cursor por submódulo emisión y presionar opción endosos, después opción importaciones.






82





Inmediatamente se desplegará la interfaz Listado de importaciones, en la misma deberás hacer clic en el botón buscar, donde se desplegarán en la pantalla un conjunto de opciones, deberás seleccionar la que dice “Anulación automática de pólizas – A Prorrata”



Configuración | Contabilidad | Tesorería | Sinistros | **Emisión** | Cobranza | Presupuesto | Pagos | Fondo Fijo | Reaseguro

Gestionar | Productores | Emisión | UIF | Propuestas | Tarifas | Reservas

Usuario: RCASCALLAR  
Perfil: Admin  
Alertas | Agenda | Salir

 FiltrosDescripción:  Buscar



**Anulación Automática de Pólizas - Por Saldos**  
Genera Endosos de Anulación por Saldos para el lote de Pólizas ingresado.



**Anulación Automática de Pólizas - De Inicio**  
Genera Endosos de Anulación de Inicio para el lote de Pólizas ingresado.



**Anulación Automática de Pólizas - A Prorrata**  
Genera Endosos de Anulación a Prorrata para el lote de Pólizas ingresado.



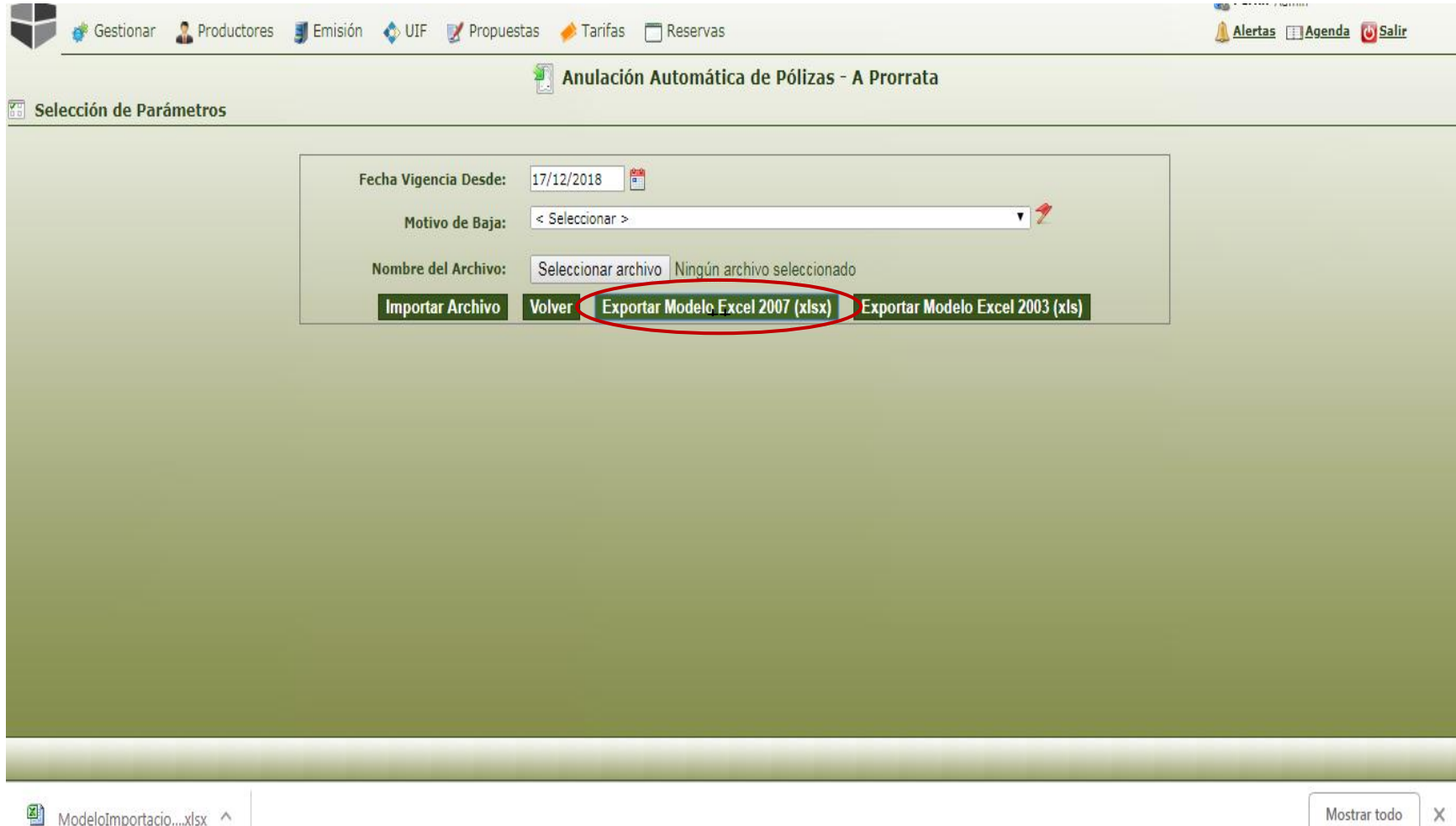
**Rehabilitación automática de endosos**  
Rehabilitación masiva por lotes de Endosos y Polizas



**Anulación Automática de Pólizas - Premio Cero**  
Genera Endosos de Anulación Premio Cero para el lote de Pólizas ingresado.

Observaciones:

Al hacer clic en la opción aparecerá la interfaz “anulación automática de pólizas – a prorrata” en la misma deberás en primera instancia descargar el listado que se necesita completar para llevar a cabo la anulación de las pólizas, para ello deberás hacer clic en el botón “exportar modelo Excel 2007”.

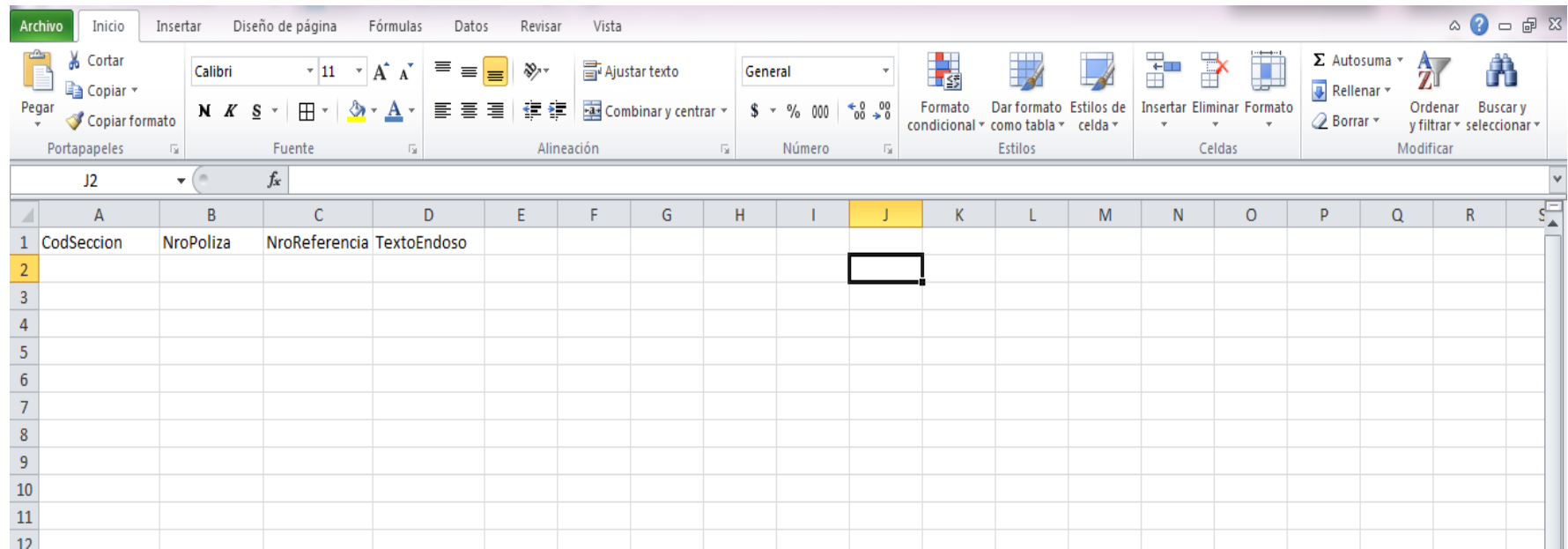


**Observaciones:**



Se descargará en tu ordenador un archivo Excel de nombre “ModeloImportación” el cual deberás abrir y completar con la información solicitada. El archivo está constituido por 4 campos:

- CodSección: campo obligatorio. Como ejemplo: 3 si la póliza es de la sección de automotores.
- NroPóliza: ingresar el número de la póliza que se desea anular.
- NroReferencia: no es obligatorio.
- TextoEndoso: agregar texto que se desea que aparezca en la anulación.
- 



**Observaciones:**



Una vez completado el archivo con la información de las pólizas que se desean anular, deberás guardarlo en formato .zip y proceder a importarlo en el sistema EQUIS. Deberás completar los siguientes campos:

- **Fecha Vigencia Desde:** seleccionar la fecha de vigencia de la anulación de las pólizas.
- **Motivo de baja:** seleccionar del listado el motivo por el cual se están anulando la o las pólizas.
- **Nombre del archivo:** seleccionar del computador el archivo guardado en formato .zip con la información de las pólizas que desean anularse.

Finalmente hacer clic en el botón “Importar Archivo”. De esta forma habrás anulado satisfactoriamente las pólizas solicitadas en el archivo cargado en el sistema.

The screenshot shows a web application interface for 'Anulación Automática de Pólizas - A Prorrata'. The top navigation bar includes links for Configuración, Contabilidad, Tesorería, Sinistros, Emisión, Cobranza, Presupuesto, Pagos, Fondo Fijo, Reaseguro, Gestionar, Productores, Emisión, UIF, Propuestas, Tarifas, and Reservas. The user profile is 'Usuario: RCASCALLAR' with 'Perfil: Admin' and 'Alertas', 'Agenda', and 'Salir' buttons. The main section is titled 'Selección de Parámetros' and contains a form with the following fields: 'Fecha Vigencia Desde' (17/12/2018), 'Motivo de Baja' (Otro), and 'Nombre del Archivo' (Seleccionar archivo, ModelolImportacion (1).zip). At the bottom of the form are four buttons: 'Importar Archivo' (circled in red), 'Volver', 'Exportar Modelo Excel 2007 (xlsx)', and 'Exportar Modelo Excel 2003 (xls)'.

Observaciones:



## 6. Rehabilitación de una Póliza

Esta opción permitirá rehabilitar pólizas que han sido anuladas. Debes seguir los siguientes pasos:

Ingresar al módulo *emisión*, submódulo *emisión*, opción *pólizas*.


The screenshot displays the 'Administración de Pólizas' module in the ESCUDO SEGUROS system. The top navigation bar includes various modules such as Configuración, Contabilidad, Tesorería, Sinistros, Emisión (highlighted with a red circle), Cobranza, Presupuesto, Pagos, Fondo Fijo, and Reaseguro. Below this, a secondary bar shows Gestionar, Productores, Emisión (also highlighted with a red circle), UIF, Propuestas, Tarifas, and Reservas. The right side of the header shows user information: Usuario: RCASCALLAR, Perfil: Admin, and links for Alertas, Agenda, and Salir.

The main section is titled 'Filtros' and contains several search criteria fields:

- Sección: < Todos >
- Por N° Póliza: [input field]
- Tomador: [input field]
- Productor: [input field]
- Ver Propuestas Web: [checkbox]
- Por N° Propuesta: [input field]
- Centro de Costo: < Todos >
- Asegurado: [input field]
- Organizador: [input field]
- Ver Solo Renovaciones: [checkbox]
- Fecha Prop. Desde: [input field]
- Fec. Emi. Desde: [input field]
- Ver Operac. Propias: [checkbox]
- Grupo: < Todos >
- Estado de Despacho: < Todos >
- Fecha Prop. Hasta: [input field]
- Fec. Emi. Hasta: [input field]
- Estado: < Todos >
- Moneda: < Todos >

A 'Buscar' button is located on the right side of the filter section. Below the filters, the 'Resultados' section shows '0 Registros Listados' and 'Cant. de registros por página: 10'. A message states: 'Ingresa los filtros deseados para la búsqueda.'

At the bottom, there are two buttons: 'Nueva Póliza' and 'Nueva Póliza de Caución'.



192.168.1.3:8080/emision/emision/polizas.aspx

**Observaciones:**






Al hacer clic en la opción Pólizas se desplegará la interfaz “Administración de Pólizas” desde donde se podrá realizar una búsqueda de las pólizas anuladas, para ello deberás ubicar el filtro “Estado” y seleccionar del listado la opción “Anulado”, posteriormente hacer clic en el botón “Buscar”.

Observaciones:

Luego de hacer clic en el botón buscar, se desplegará un listado con todas las pólizas que han sido anuladas en el sistema, desde allí se podrá ubicar la póliza anulada que se desee rehabilitar, una vez ubicada deberás seleccionar el segundo icono de izquierda a derecha que dice al pasar el cursor encima de él “Rehabilitar”.



Configuración | Contabilidad | Tesorería | Sinistros | **Emisión** | Cobranza | Presupuesto | Pagos | Fondo Fijo | Reaseguro

Gestionar | Productores | Emisión | UIF | Propuestas | Tarifas | Reservas

**Usuario:** RCASCALLAR  
**Perfil:** Admin  
Alertas | Agenda | Salir

**Administración de Pólizas**

**Filtros**

Sección: < Todos >

Por N° Póliza:

Tomador:

Productor:

Ver Propuestas Web:

Por N° Propuesta:

Centro de Costo: < Todos >

Asegurado:

Organizador:

Ver Solo Renovaciones:

Fecha Prop. Desde:

Fec. Emi. Desde:

Ver Operac. Propias:

Grupo: < Todos >

Estado de Despacho: < Todos >

Fecha Prop. Hasta:

Fec. Emi. Hasta:

Estado: Anulado






Moneda: < Todos >

**Buscar**

**Resultados**

1 Registros Listados

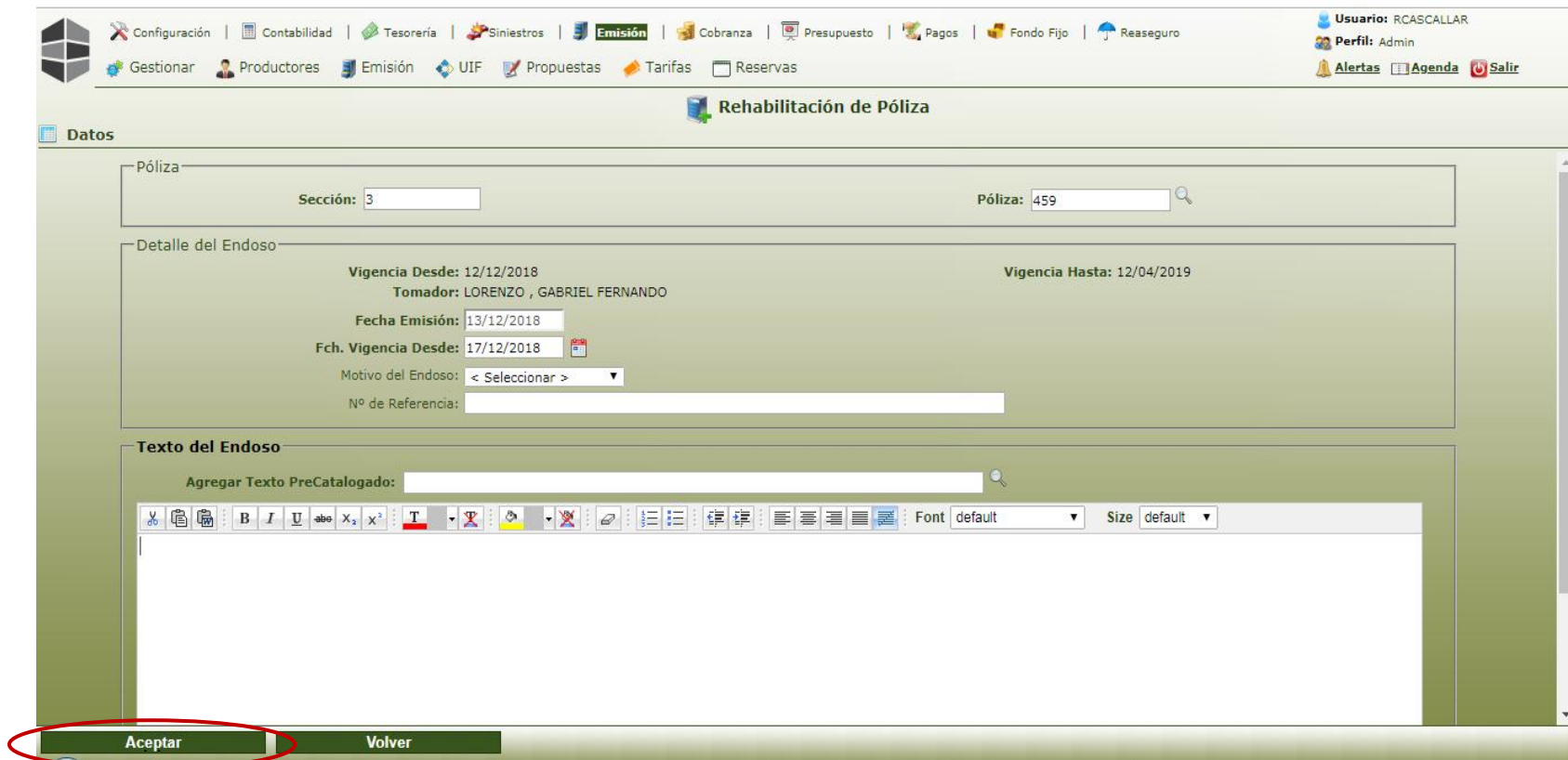
Cant. de registros por página: 10

Acciones	Sección	N° Prop.	N° Póliza	F. Emisión	Vig. Desde	Vig. Hasta	Tomador	Productor	Denuncias	Saldo	Renovación	Estado
    	3 - Automotores	605	459	03/07/2018	12/12/2018	12/04/2019	227 - LORENZO , GABRIEL FERNANDO	2209 - BORZATTA CECILIA FLORENCIA	0	\$ 401,69		Anulado

**Nueva Póliza** | **Nueva Póliza de Caucción**

Observaciones:


Al hacer clic en el icono de rehabilitar póliza se desplegará la interfaz “Rehabilitación de la Póliza” con los datos de la póliza que se quiere rehabilitar, podrás seleccionar un motivo de endoso, y agregar comentarios que aparecerán en la póliza si así lo deseas. Finalmente debes hacer clic en el botón de la parte inferior izquierda de la pantalla que dice “Aceptar” y aparecerá una notificación que indicará que la póliza se ha rehabilitado satisfactoriamente.



The screenshot shows the 'Rehabilitación de Póliza' interface. At the top, there is a navigation bar with icons for Configuración, Contabilidad, Tesorería, Sinistros, Emisión, Cobranza, Presupuesto, Pagos, Fondo Fijo, and Reaseguro. Below this is a sub-navigation bar with Gestionar, Productores, Emisión, UIF, Propuestas, Tarifas, and Reservas. The main header area displays 'Rehabilitación de Póliza' and user information: 'Usuario: RCASCALLAR', 'Perfil: Admin', 'Alertas', 'Agenda', and 'Salir'.

The interface is divided into three main sections:

- Datos:** Contains fields for 'Póliza' (Sección: 3, Póliza: 459) and 'Detalle del Endoso' (Vigencia Desde: 12/12/2018, Tomador: LORENZO, GABRIEL FERNANDO, Vigencia Hasta: 12/04/2019, Fecha Emisión: 13/12/2018, Fch. Vigencia Desde: 17/12/2018, Motivo del Endoso: < Seleccionar >, N° de Referencia).
- Texto del Endoso:** Includes a search bar 'Agregar Texto PreCatalogado:' and a rich text editor with a toolbar (bold, italic, underline, text color, background color, font size, font family, bulleted list, numbered list, link, unlink, indent, outdent, undo, redo) and a text area.
- Buttons:** At the bottom, there are two buttons: 'Aceptar' (highlighted with a red circle) and 'Volver'.

 Configuración | Contabilidad | Tesorería | Sinistros | **Emisión** | Cobranza | Presupuesto | Pagos | Fondo Fijo | Reaseguro

Gestionar | Productores | Emisión | UIF | Propuestas | Tarifas | Reservas

Usuario: RCASCALLAR  
Perfil: Admin  
Alertas | Agenda | Salir

### Rehabilitación de Póliza

**Datos**

Póliza

Sección:  Póliza:

**Detalle del Endoso**

Vigencia Desde: 12/12/2018 Vigencia Hasta: 12/04/2019  
Tomador: LORENZO, GABRIEL FERNANDO


Fecha Emisión:   
Fch. Vigencia Desde:   
Motivo del Endoso: < Seleccionar >  
Nº de Referencia:

**El endoso de Rehabilitación ha sido generado exitosamente.**

**Aceptar**

**Texto del Endoso**

Agregar Texto PreCatalogado:

 Font default Size default

**Aceptar** **Volver**

Observaciones: